




1. Что такое мультимедиа?
2. Что такое интерактивность?
3. Что такое компьютерные презентации?





# Компьютерные презентации

*Основные  
понятия*





- **Компьютерная презентация** представляет собой последовательность слайдов, содержащих мультимедийные объекты. Переход между слайдами осуществляется с помощью управляющих объектов (кнопок) или гиперссылок.



Процесс создания презентации целесообразно начинать с разработки проекта, в котором необходимо определить :

- примерное количество слайдов и содержание каждого слайда.
- дизайн презентации, макеты слайдов, заполнение слайдов, анимацию и звук



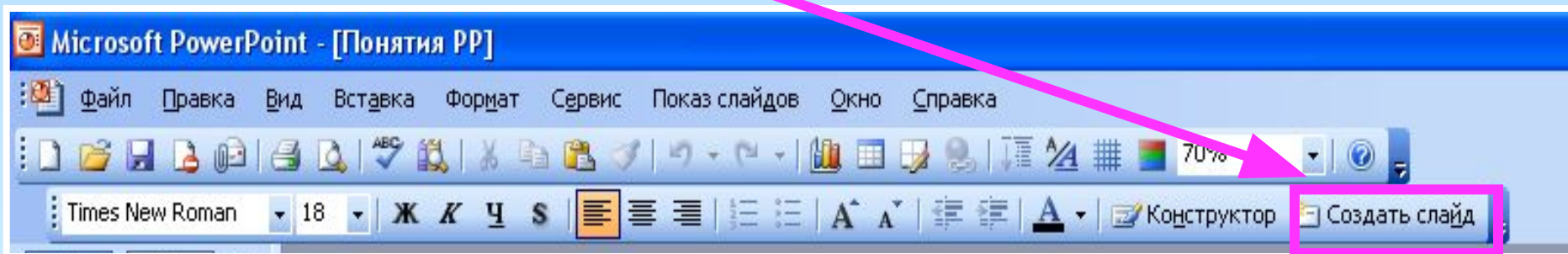
Файлы программы  
PowerPoint называются  
*презентациями* а их  
элементы – *слайдами*.

Слайды могут содержать  
различную информацию.



# Создание слайда

Чтобы создать новый слайд,  
нужно выполнить команду  
**Вставка – Создать слайд**  
или щелкнуть по кнопке  
**Создать слайд**





# Шаблон оформления

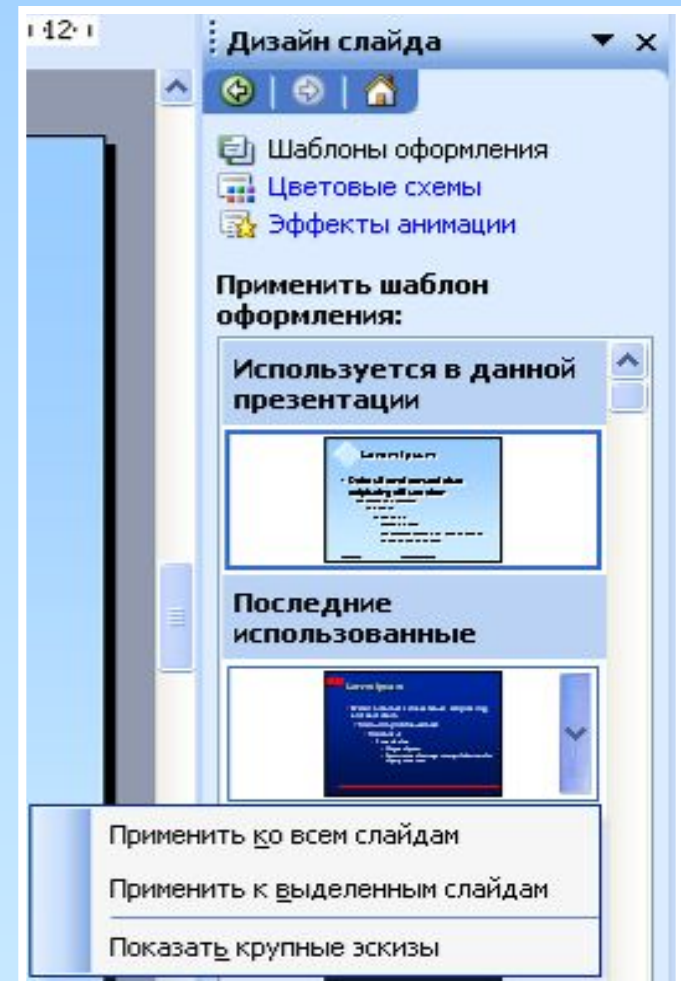
Шаблон оформления – это шаблон, формат которого можно использовать для подготовки других презентаций.






# Шаблон оформления

Шаблон оформления можно применить ко всем слайдам или к выделенным.

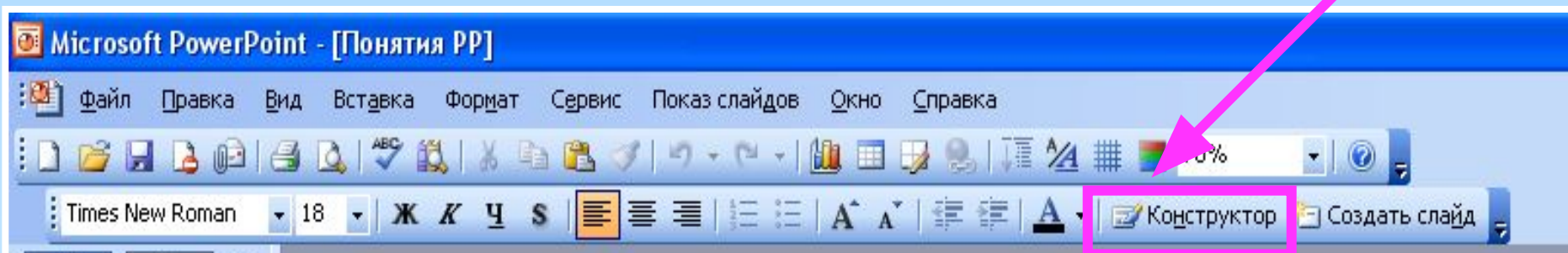






# Шаблон оформления

Выполнить команду **Формат – Оформление слайда** или щелкнуть по кнопке **Конструктор**





# Цветовая схема

Основа из 8 цветов, которую можно применять в слайдах.

Она состоит из:

- Цвета фона,
- Цвета линий,
- Цвета текста заголовка и текста абзацев



## Цветовая схема

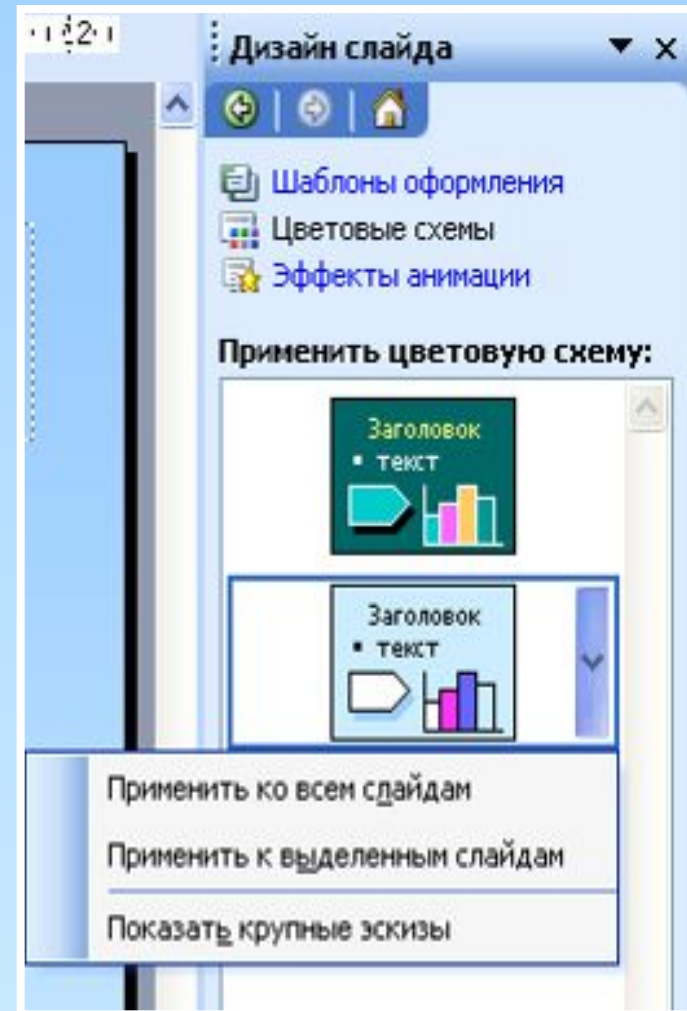
Выполнить команду **Формат – Оформление слайда** или щелкнуть по кнопке **Конструктор**.

В области задач выделить строку **Цветовые схемы**.



# Цветовая схема

Цветовую схему  
можно применить ко  
всем слайдам или к  
выделенным.





## Макет слайда

Выполнить команду **Формат**  
– **Разметка слайда**.

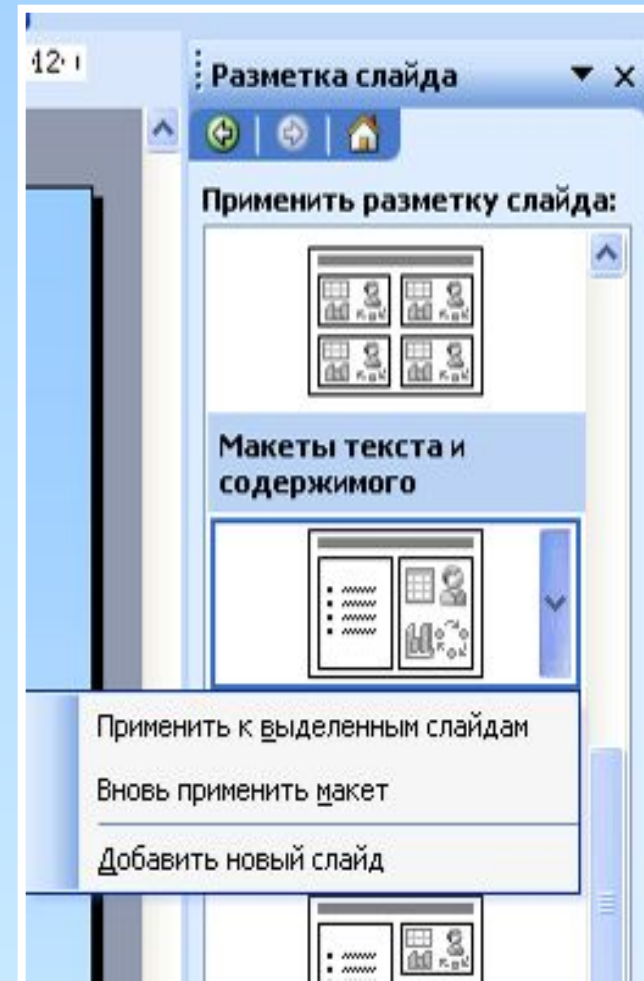
Справа появятся макеты с  
различным содержанием.





# Макеты слайда

Макеты можно применить к выделенным слайдам или вновь применить макет, а также добавить новый слайд.





## Домашнее задание

- Прочитать материал учебника страницы 76-80
- Контрольные вопросы страница 80
- Подобрать мультимедийный материал для создания презентаций



## Примерная тематика компьютерных проектов

- Презентация учебного заведения “Мир в котором я учусь”.
- Мой город.
- Моя семья “Мир в котором я живу”.





## Итоги урока

- Для чего предназначена программа MS Power Point?
- Из каких действий состоит процесс создания презентаций?
- Что такое слайд?
- Как добавить в презентацию новый слайд?
- Что такое шаблон?

