




ТЕМА:

КОПИРОВАНИЕ, ПЕРЕМЕЩЕНИЕ


И УДАЛЕНИЕ ОБЪЕКТОВ.

КОРЗИНА

# Копирование и перемещение папок, файлов и ярлыков



	Действия	Копирование	Перемещение
1.	Задачи для файлов и папок Открыть папку - приёмник	Копировать Вставить	Переместить Вставить
2.	Меню ПРАВКА Открыть папку - приёмник	Копировать Вставить	Вырезать Вставить
3.	Контекстное меню Открыть папку - приёмник	Копировать Вставить	Вырезать Вставить
4.	На панели инструментов Открыть папку - приёмник	Копировать  Вставить 	Вырезать  Вставить 
5.	ПРОВОДНИК	Левой кнопкой переместить в папку -приёмник + Ctrl	Левой кнопкой переместить в папку - приёмник




# Отмена операции

1. Меню ПРАВКА - отменить

2. Панель инструментов -



# Удаление папок, файлов и ярлыков

1. Задачи для файлов и папок - удалить
2. Меню Файл - удалить
3. Контекстное меню - удалить
4. На панели инструментов -  удалить
5. Клавиша DELETE

Объекты, удаляемые с дискеты, флешки в  
КОРЗИНУ не помещаются



# Восстановление папок, файлов и ярлыков



Восстановление объектов в ту же папку, из которой он был удалён:

1. Задачи для файлов и папок - восстановить
2. Меню Файл - восстановить
3. Контекстное меню - восстановить

Восстановление объектов в другую папку:

**Вырезать** любым способом и **вставить** в нужную папку - приёмник



# Как очистить корзину?

УДАЛИТЬ

1. один файл - клавиша DELETE
2. группу файлов, расположенных рядом  
выделить первый файл - Shift -  
выделить последний файл - DELETE
3. группу файлов, расположенных в  
разных местах (не рядом)  
выделить первый файл - Ctrl -  
выделить последний файл - DELETE
4. всё содержимое папки - меню Файл  
(или контекстное меню) - Очистить корзину