




ТЕМА:


КОПИРОВАНИЕ, ПЕРЕМЕЩЕНИЕ


И УДАЛЕНИЕ ОБЪЕКТОВ.

КОРЗИНА

Копирование и перемещение папок, файлов и ярлыков



	Действия	Копирование	Перемещение
1.	Задачи для файлов и папок Открыть папку - приёмник	Копировать Вставить	Переместить Вставить
2.	Меню ПРАВКА Открыть папку - приёмник	Копировать Вставить	Вырезать Вставить
3.	Контекстное меню Открыть папку - приёмник	Копировать Вставить	Вырезать Вставить
4.	На панели инструментов Открыть папку - приёмник	Копировать  Вставить 	Вырезать  Вставить 
5.	ПРОВОДНИК	Левой кнопкой переместить в папку - приёмник + Ctrl	Левой кнопкой переместить в папку - приёмник




Отмена операции

1. Меню ПРАВКА - отменить

2. Панель инструментов -



Удаление папок, файлов и ярлыков

1. Задачи для файлов и папок - удалить
2. Меню Файл - удалить
3. Контекстное меню - удалить
4. На панели инструментов -  удалить
5. Клавиша DELETE

Объекты, удаляемые с дискеты, флешки в
КОРЗИНУ не помещаются

Восстановление папок, файлов и ярлыков

Восстановление объектов в ту же папку, из которой он был удалён:

1. Задачи для файлов и папок - восстановить
2. Меню Файл - восстановить
3. Контекстное меню - восстановить

Восстановление объектов в другую папку:

Вырезать любым способом и **вставить** в нужную папку - приёмник



Как очистить корзину?

1. один файл - клавиша DELETE
2. группу файлов, расположенных рядом
выделить первый файл - Shift -
выделить последний файл - DELETE
3. группу файлов, расположенных в
разных местах (не рядом)
выделить первый файл - Ctrl -
выделить последний файл - DELETE
4. всё содержимое папки - меню Файл
(или контекстное меню) - Очистить корзину

УДАЛИТЬ