

«Проблемы мотивации учебной деятельности на уроках информатики. Уровневая дифференциация»



*Учитель информатики
МОУ «Основная школа с.
Хлебновка»
Сливина И.Н.*

Результатом снижения мотивации к учебной деятельности являются:

- ❖ устойчивая неуспеваемость в обучении;
- ❖ нарушение поведения;
- ❖ конфликты в школе;
- ❖ искажения в личностном развитии.



Мотивация

❖ процессы, определяющие движение по направлению к поставленной цели, а также факторы (внешние и внутренние), которые влияют на активность и пассивность поведения.

Для повышения мотивации учеников необходимо:

1. Обеспечить у учеников ощущение продвижения вперед, переживание успеха в деятельности, для чего необходимо правильно подбирать уровень сложности заданий и заслуженно оценивать результат деятельности;
2. Использовать все возможности учебного материала для того, чтобы заинтересовать учеников, ставить проблемы, активизировать самостоятельное мышление;

Для повышения мотивации учеников необходимо:

3. Организовать сотрудничество учеников на уроке, взаимопомощь, позитивное отношение к предмету в целом;
4. Самому правильно строить отношения с учениками, быть заинтересованным в их успехах;
5. Видеть индивидуальность каждого ученика, мотивировать каждого, опираясь на его личные МОТИВЫ.



Мотив достижения

- ❖ это стремление личности добиваться успехов и избегать неудач с целью повышения и сохранения самоуважения, самооценки в деятельности.

Для формирования положительной мотивации к обучению необходимо наличие:

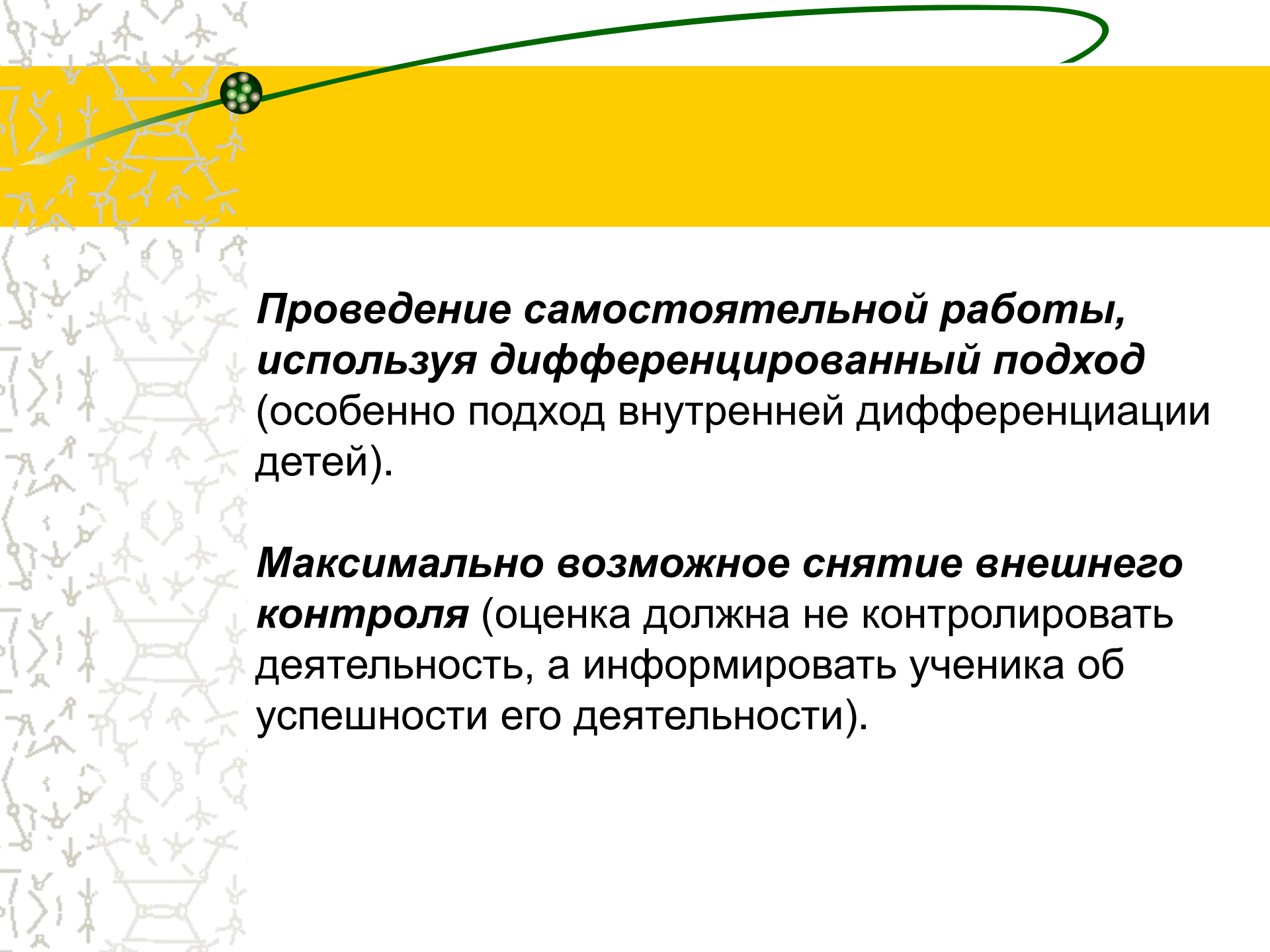
- ❖ условий развития мотива, которые можно создать в процессе обучения;
- ❖ индивидуальной программы обучения с усложняющимся спектром задач на каждом этапе обучения;
- ❖ серии тестов, позволяющих фиксировать результат, достигнутый на каждом этапе;
- ❖ задач, сложность которых соответствует возможностям ученика или чуть превышает эти возможности, поэтому успех достигается с усилием, а иногда возможна и неудача;
- ❖ возможности у ученика самостоятельного выбора заданий.



Программа формирования мотивации

Предоставление свободы выбора (ориентирует учащихся на непосредственное участие в определении ближайших и перспективных учебных задач).

Совместное планирование урока (можно предложить учащимся самим составить план урока, особенно если он не связан с изучением нового материала. Здесь участвует в работе важный критерий – степень освоения учебного материала.).



Проведение самостоятельной работы, используя дифференцированный подход (особенно подход внутренней дифференциации детей).

Максимально возможное снятие внешнего контроля (оценка должна не контролировать деятельность, а информировать ученика об успешности его деятельности).



ПРИМЕНЕНИЕ УРОВНЕВОЙ ДИФФЕРЕНЦИАЦИИ ПРИ ИЗУЧЕНИИ ИНФОРМАТИКИ



*Аристотель когда – то подметил:
“что мышление начинается с
удивления”.*



Исходные научные идеи:

- ❖ Уровневое обучение предоставляет шанс каждому ребёнку организовать своё обучение таким образом, чтобы максимально использовать свои возможности, прежде всего учебные.
- ❖ Позволяет акцентировать внимание учителя на работе с различными категориями детей.



Гипотеза:

- ❖ Эффективность обучения повысится, если будет создана методика дифференциации обучения, посредством уровневой дифференциации ускорится процесс усвоения учебного материала.



Цель:

- ❖ Используя преимущества технологии уровневой дифференциации, обеспечить каждому учащемуся возможность достижения планируемых результатов обучения с учетом его индивидуальных особенностей.



Задачи:

1. Реализовать технологические приемы, которые позволили бы каждому ученику осваивать учебный материал на максимально доступном для него уровне.
2. Разработать систему методических материалов, которые бы учитывала особенности различных групп классов.
3. Предоставить учащимся возможность овладеть продвинутым уровнем обучения на основе консультаций преподавателя и самостоятельной работы.

Принципы построения системы:

- ❖ Право каждого ученика на самостоятельный выбор уровня обучения.
- ❖ Не дотягивать всех учащихся до единого уровня, а создавать условия каждому в меру его потребностей, сил и желания.
- ❖ Наличие постоянной обратной связи в системе "учитель - ученик".
- ❖ Доверие и взаимопомощь между обучаемыми и учителем.
- ❖ Постоянная коррекционная работа по ликвидации (компенсации) отставания в обучении



Факторы риска:

- ❖ В сильной группе может возникнуть иллюзия исключительности, избранности;
- ❖ В слабой группе может снизиться уровень самооценки, может появиться установка на фатальность своей слабости;
- ❖ Может понизиться уровень мотивации обучения в слабых группах.

I этап. Диагностический (начало учебного года)

Условия отбора:

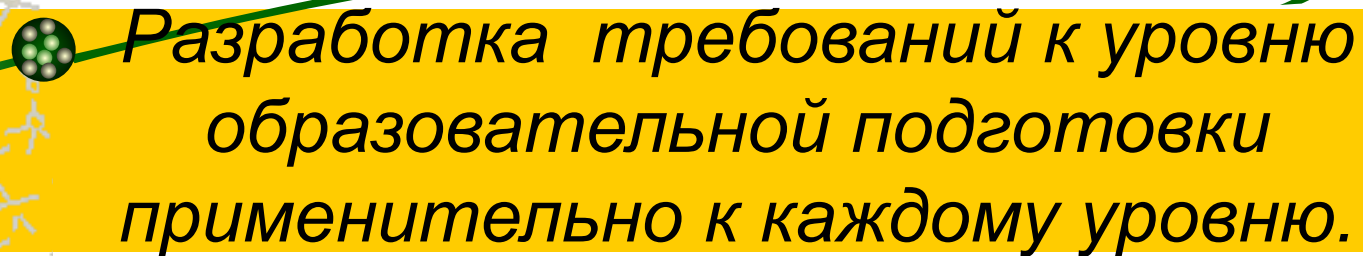
- ❖ Разный уровень начальных знаний по информатике;
- ❖ Разный уровень умений работать на компьютере;
- ❖ Разный уровень учебной мотивации.

III этап. Распределение учащихся по группам

(начало учебного года)

Класс условно поделён на группы:

- ❖ Низкий уровень знаний и мотивации;
- ❖ Средний уровень знаний и мотивации;
- ❖ Высокий уровень знаний и мотивации.

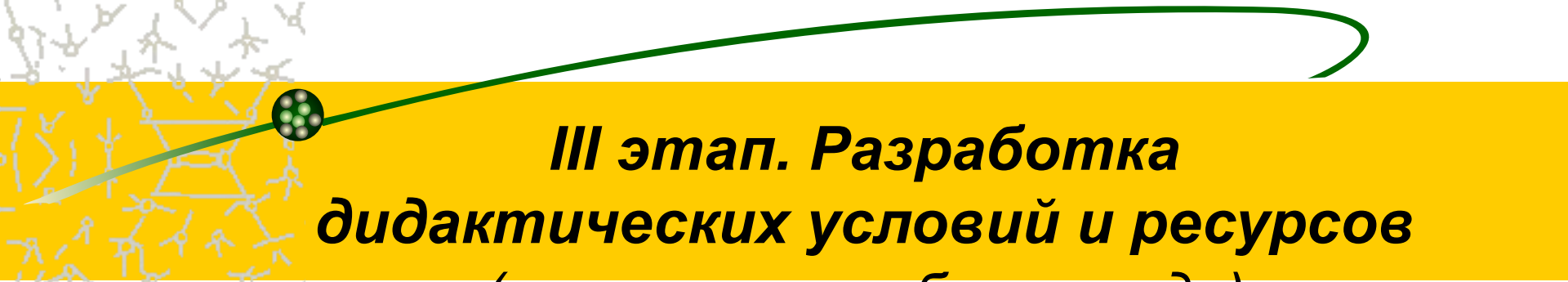


Разработка требований к уровню образовательной подготовки применительно к каждому уровню.

1 группе - пробудить интерес к предмету, ликвидировать пробелы в знаниях и умениях, сформировать умение осуществлять самостоятельную деятельность по образцу;

2 группе – развить устойчивый интерес к предмету, закрепить и повысить знания и умения, сформировать умение работать самостоятельно;

3 группе – развитие устойчивого интереса к предмету и умения работать самостоятельно, сформировать новые способы деятельности и умения при решении нестандартных задач.



III этап. Разработка дидактических условий и ресурсов (в течении учебного года)

Подготовка учебного материала предусматривает выделение в содержании и в планируемых результатах обучения нескольких уровней, выбор которых определяется составом класса и требованиями государственного стандарта.

IV этап. Реализация уровневого обучения. (в течении учебного года)

Учителю предписывается осуществить следующие ведущие действия:

- ❖ Мотивацию и стимулирование познавательной деятельности учащихся;
- ❖ Организация самостоятельной работы на различных уровнях - всё что дети могут усвоить самостоятельно или с дозированной помощью должно быть отдано им;
- ❖ Предпочтительными формами организации учебно-познавательного процесса являются парные, групповые и коллективные.

КЛАССИФИКАЦИЯ РАЗЛИЧНЫХ СПОСОБОВ ОРГАНИЗАЦИИ УЧЕБНОЙ ДЕЯТЕЛЬНОСТИ В УСЛОВИЯХ ДИФФЕРЕНЦИРОВАННОГО ОБУЧЕНИЯ

Способы учебной деятельности в условиях дифференцированного обучения можно разделить на три крупных блока:

- 1) работа
- 2) групповая работа
- 3) индивидуальная работа.

● *Что конкретно понравилось на уроке информатики по опросу детей можно представить в виде круговой диаграммы.*

Что конкретно понравилось на уроке



Последовательность действий при организации дифференцированного обучения

- ❖ Определение содержания учебного материала
- ❖ Технологические карты для обучающихся (вопросы, подлежащие усвоению по теме; разноуровневые задачи)
- ❖ Блочное изучение материала
- ❖ Создание методического инструментария (задания разноуровневого характера) для подготовки к зачету
- ❖ Устный зачет по теме
- ❖ Письменный зачет (контрольная работа)
- ❖ Доработка зачета
- ❖ Анализ результатов

IV этап. Реализация уровневого обучения. (в течении учебного года)

Учителю предписывается осуществить следующие ведущие действия:

- ❖ Мотивацию и стимулирование познавательной деятельности учащихся;
- ❖ Организация самостоятельной работы на различных уровнях - всё что дети могут усвоить самостоятельно или с дозированной помощью должно быть отдано им;
- ❖ Предпочтительными формами организации учебно-познавательного процесса являются парные, групповые и коллективные.

Блок-схема работы по технологии уровневой дифференциации обучения на уроках информатики.



Контроль и учет знаний каждого ученика.

Таблица.

№ п/п	Ф.И. ученика	Вопросы теории	Итоги контроля	Индивидуальные рекомендации



Дифференциация в различных моделях ШКОЛЫ

- ❖ Модель потоков
- ❖ Модель гибкого состава класса
- ❖ Модель разнородных классов
- ❖ Интерактивная модель

Стратегии, используемые в обучении одаренных детей

- ❖ Стратегия ускорения
- ❖ Стратегия обогащения
- ❖ Стратегия группирования



Способы включения дифференцированных заданий в учебный процесс

- ❖ Учитель может дать задание каждому ученику
- ❖ Ученики могут взять (выбрать) задание сами.





Направленность дифференцированных заданий

❖ Задания, устраняющие пробелы в знаниях

❖ Задания, учитывающие имеющиеся знания по теме

Дозирование помощи учителя ученикам – форма внутриклассной дифференциации

*Дозирование помощи учителя ученикам
включает*

- ❖ Временное облегчение заданий
- ❖ Задания с письменной инструкцией
- ❖ Работы с подготовительными упражнениями
- ❖ Работы с наглядным подкреплением

Уровни усвоения знаний	Требования к действиям обучающихся
<p data-bbox="523 272 852 315"><u>Первый уровень</u></p> <p data-bbox="394 332 981 544">Воспроизведение и запоминание. Связано с непосредственным воспроизведением содержания изученного материала различной сложности</p>	<p data-bbox="1070 376 1707 501">Показывать (опознавать), называть, распознавать, узнавать, давать определение, пересказывать</p>
<p data-bbox="529 618 846 661"><u>Второй уровень</u></p> <p data-bbox="384 678 993 889">Применение знаний в знакомой ситуации по образцу. Выполнение действий с четко обозначенными правилами. Применение знаний на основе обобщаемого алгоритма.</p>	<p data-bbox="1070 668 1731 839">Измерять, объяснять, составлять что-то по готовой схеме, соотносить, характеризовать, сравнивать, соблюдать правила и т.д.</p>
<p data-bbox="510 933 865 976"><u>Третий уровень</u></p> <p data-bbox="355 993 1020 1205">Применение знаний в незнакомой ситуации, т.е. Творчески. Предполагает применение в качестве ориентира какой-либо обобщенной идеи, методологических знаний</p>	<p data-bbox="1070 933 1765 1319">Составить устный или письменный ответ на проблемный вопрос, высказать суждение, выделить существенные признаки, анализировать информацию, написать сочинение, дать отзыв или рецензию, приводить и обосновывать собственные примеры и оценки, искать необходимую информацию и т.п.</p>



Как поднять интерес обучающихся к познавательной деятельности и ее результатам?



- **Творческий учитель выбирает такое содержание, методы, формы, средства, создает такие условия обучения и воспитания, при которых каждый ученик реализует свои способности, склонности, интересы и творческий потенциал личности раскроется как можно раньше и будет полноценно развиваться.**

(В. Пинн.)