

урок №6

Создание презентации,
состоящей из нескольких
слайдов.



Задание:


При помощи приложения PowerPoint создайте мультимедийную визитную карточку вашей школы.





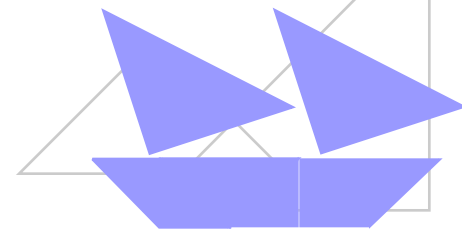
Для каждого из объектов создаётся:

- фон
- Тексты
- Рисунки (изображения)
- Переход слайда



Создание нового слайда

- ◆ На стандартной панели нужно выбрать кнопку **Создать слайд** или указать в главном меню **Вставка/Новый слайд**. Далее указать вид слайда и приступить к его форматированию.



Правила перехода от одного слайда к другому.

- ◆ В главном меню выбрать пункт **Показ слайдов**.
- ◆ Выбрать пункт **Переход слайдов**.
- ◆ В окне **Нет перехода** указать вид перехода.
- ◆ В окне **Продвижение** укажите продвижение слайда: **автоматически** или **по щелчку**.





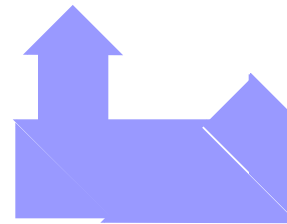
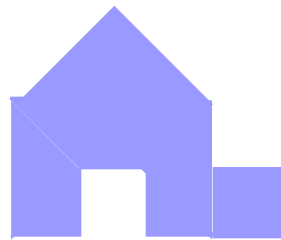

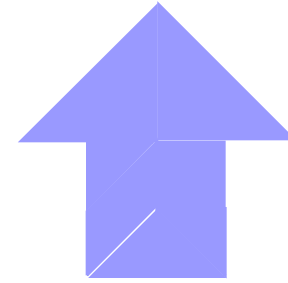


- ◆ В окне **Звук** укажите нужный вам звук.
- ◆ Теперь нажмите кнопку **Применить** или **Применить ко всем**.
- ◆ Теперь можно запустить презентацию на демонстрацию.



Подведение итогов

- ◆ Дайте обзор идей
- ◆ Проголосуйте за лучшие и обобщите их
- ◆ Проверьте выполнение требований и ограничений





08/30/20

23

8