


МЕЖДУНАРОДНЫЕ ЭКОНОМИЧЕСКИЕ ОТНОШЕНИЯ. ЭКСПОРТ И ИМПОРТ

1992-2016г

Автор: Григас Я.А.


Группа: ДОУА 210

Преподаватель: Антонова Е.И.



Цель: рассмотреть поиски выхода из кризиса постсоветской России.

Задачи:

1. Рассмотреть социально-экономические процессы в постсоветской России
 2. Рассмотреть политические изменения в России 90-х годов
 3. Рассмотреть внешнеэкономическую политику России в 90-х годах.
- 

МЭО

Международные экономические отношения (МЭО) — экономические отношения между государствами, региональными группировками, транснациональными корпорациями и другими субъектами мирового хозяйства.



В современном мире особенно актуальным является глобализация и регионализация международных экономических отношений. Доминирующая роль в установлении мирового экономического порядка принадлежит Всемирному Банку и Международному валютному фонду (МВФ).

продолжение

- В целом мировую экономику можно определить как совокупность национальных хозяйств и негосударственных структур, объединенных международными отношениями. Мировая экономика возникла благодаря международному разделению труда, что повлекло за собой как разделение производства так и его объединение.



Субъекты мировых хозяйственных отношений

Субъектами мировых хозяйственных отношений являются:

Международные экономические организации (МВФ и МБРР)

Транснациональные корпорации (ТНК) и их долгосрочные альянсы

Транснациональные банки

Финансово-промышленные группы — объединение ТНК и ТНБ

Биржи (особенно крупные)

Крупные предприниматели

Государства, и приравненные к ним территории, а также административные единицы данных государств и территорий

Мировые финансовые и экономические организации (включая крупных инвесторов и организации-объединения крупных компаний, занимающиеся контролем определенных международных рынков, объединения стран внутри региона — СНГ).

формы МЭО

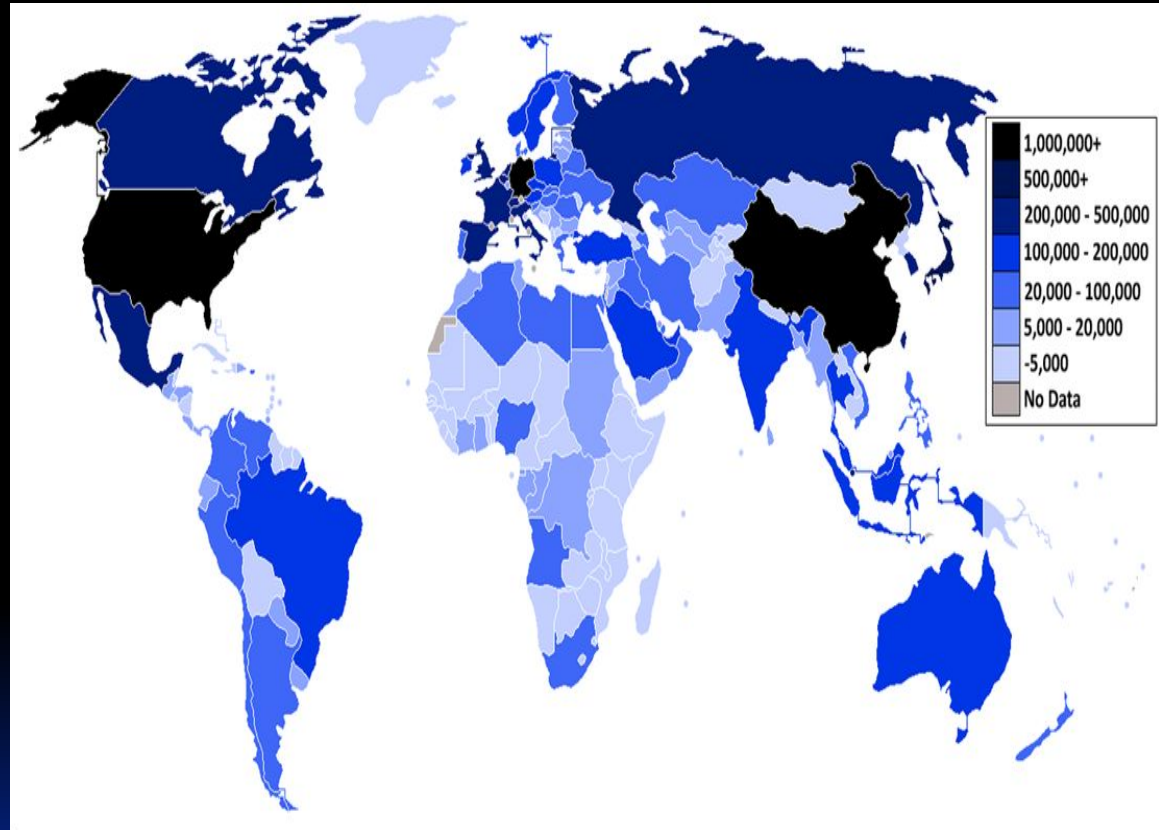
Выделяют следующие формы МЭО:

- международная специализация производства и научно-технических работ
- обмен научно-техническими результатами
- международная кооперация производства
- международная торговля
- информационные, валютно-финансовые и кредитные связи между странами
- движение капитала и рабочей силы
- деятельность международных экономических организаций, хозяйственное сотрудничество в решении глобальных проблем.

Внешняя торговля данной страны с другими странами состоит из экспорта (вывоза) и импорта (ввоза). Соотношение стоимости вывоза и ввоза составляет торговый баланс.

ЭКСПОРТ

Экспорт товаров — вывоз материальных благ определённого свойства. Экспорт услуг — возмещаемое предоставление зарубежным партнёрам услуг производственного или потребительского характера. Экспорт капитала — инвестирование средств в целях организации собственного производства за рубежом.



Список стран по экспорту (2013 года)

№	Страна	Экспорт(млн \$)
—	Мир	17 779 000
1	КНР	2 210 000
—	Европейский союз	2 173 000
2	США	1 575 000
3	Германия	1 493 000
4	Великобритания	813 000
5	Япония	697 000
6	Франция	578 300
7	Республика Корея	557 300
8	Нидерланды	551 000
9	<u>Россия</u>	<u>523 000</u>
10	Италия	474 000



Экспорт России

Россия экспортирует в основном углеводородное сырьё (нефть и нефтепродукты, газ, уголь), металлургическую и химическую продукцию, машины и оборудование, вооружения, продовольствие.

Экспорт России в 2014 году составил \$496,7 млрд и по сравнению с 2013 годом упал на 5,1 %

Крупнейший импортёр товаров из России — Нидерланды (\$36,3 млрд, 2009).

В 2006 году Россия экспортировала через морские порты 84,0 млн тонн нефтепродуктов, из них 26,1 млн тонн через порты соседних стран, в том числе 21,2 млн тонн через эстонские порты. В мае 2007 года министр транспорта России Игорь Левитин заявил, что Россия в перспективе прекратит использование иностранных портов для экспорта энергоносителей.

По итогам 2009 года Россия находилась на втором месте в мире по экспорту нефти и на первом месте в мире по экспорту природного газа.

В 2009 году из России было экспортировано 17,9 млрд кВт*ч электроэнергии на сумму \$789 млн.

Экспорт России

Импорт — ввоз товаров, работ, услуг, результатов интеллектуальной деятельности и т. п. на таможенную территорию страны из-за границы без обязательств на обратный вывоз.

Реимпорт — ввоз товаров, ранее вывезенных, но не переработанных.



Список стран по импорту(2013 года)

№	Страна	Импорт(млн \$)
—	Мир	18 000 000
—	Европейский союз	2 232 000
1	США	2 273 000
2	КНР	1 950 000
3	Германия	1 233 000
4	Великобритания	782 500
5	Япония	766 600
6	Франция	659 800
7	Республика Корея	514 200
8	Нидерланды	477 800
9	Канада	471 000
10	Индия	467 500
15	Россия	341 700

Импорт России

Основными статьями импорта РФ являются:

- Фармакология
- Техника, транспорт
- Пластмасс
- Мясо, фрукты, орехи
- Оптическое и медицинское оборудование.


Главными импортерами являются: Нидерланды, Китай, Италия, Германия, Польша.





выводы

Из вышесказанного становится ясно, что Россия – сырьевая страна. В статьях экспорта отсутствуют элементы услуг (либо финансовых, либо реальных). Также Основная доля принадлежит нефтедобыче, переработке и газу (около 70% от ВВП нашей страны). При этом, доля добытой и отправленной сырой нефти за границу превалирует над долей отправленного переработанного сырья, что сильно снижает ВВП России (втрое).



СПАСИБО ЗА ВНИМАНИЕ!!!

