
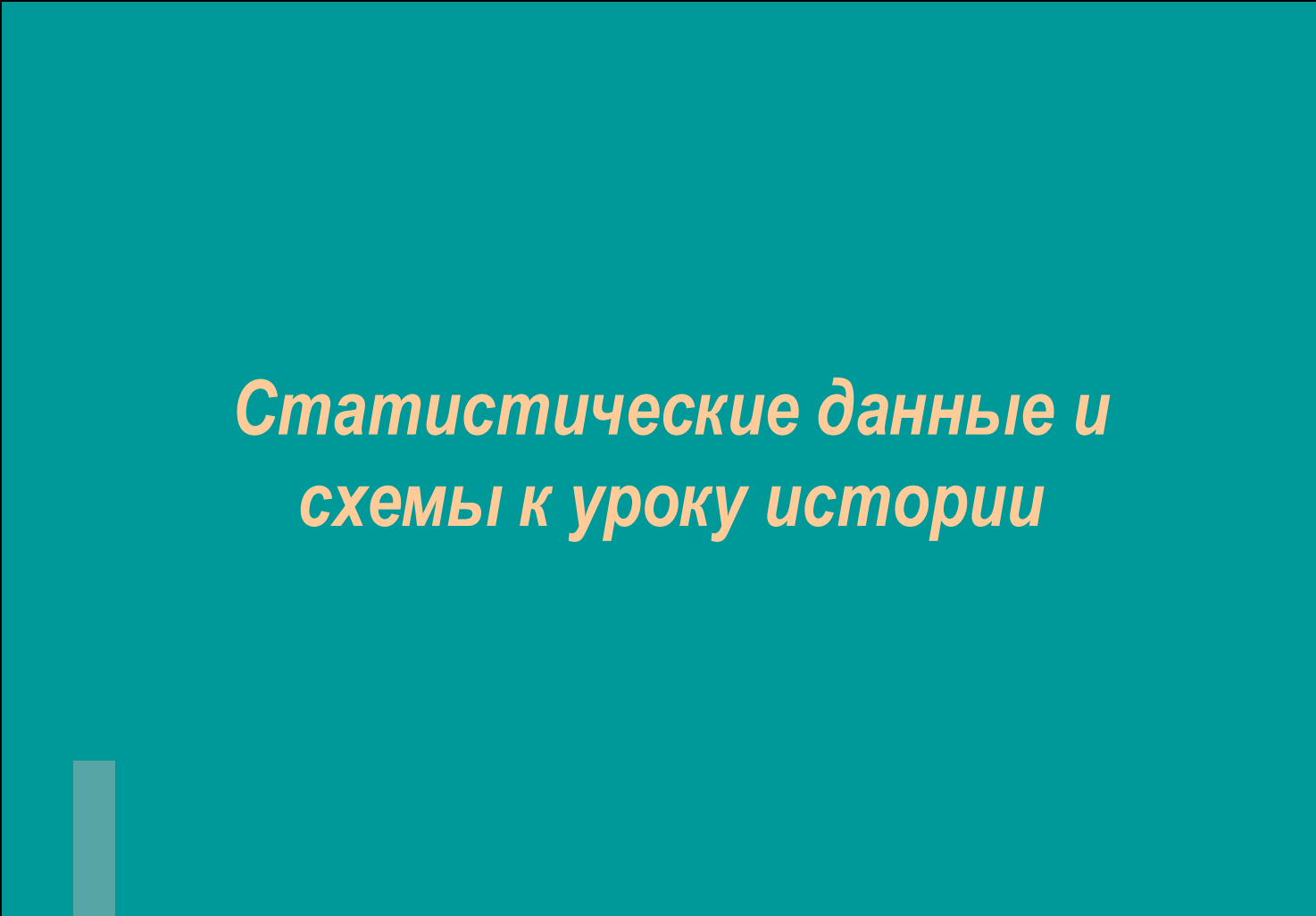




Первая мировая война



*Статистические данные и
схемы к уроку истории*



Первая мировая война

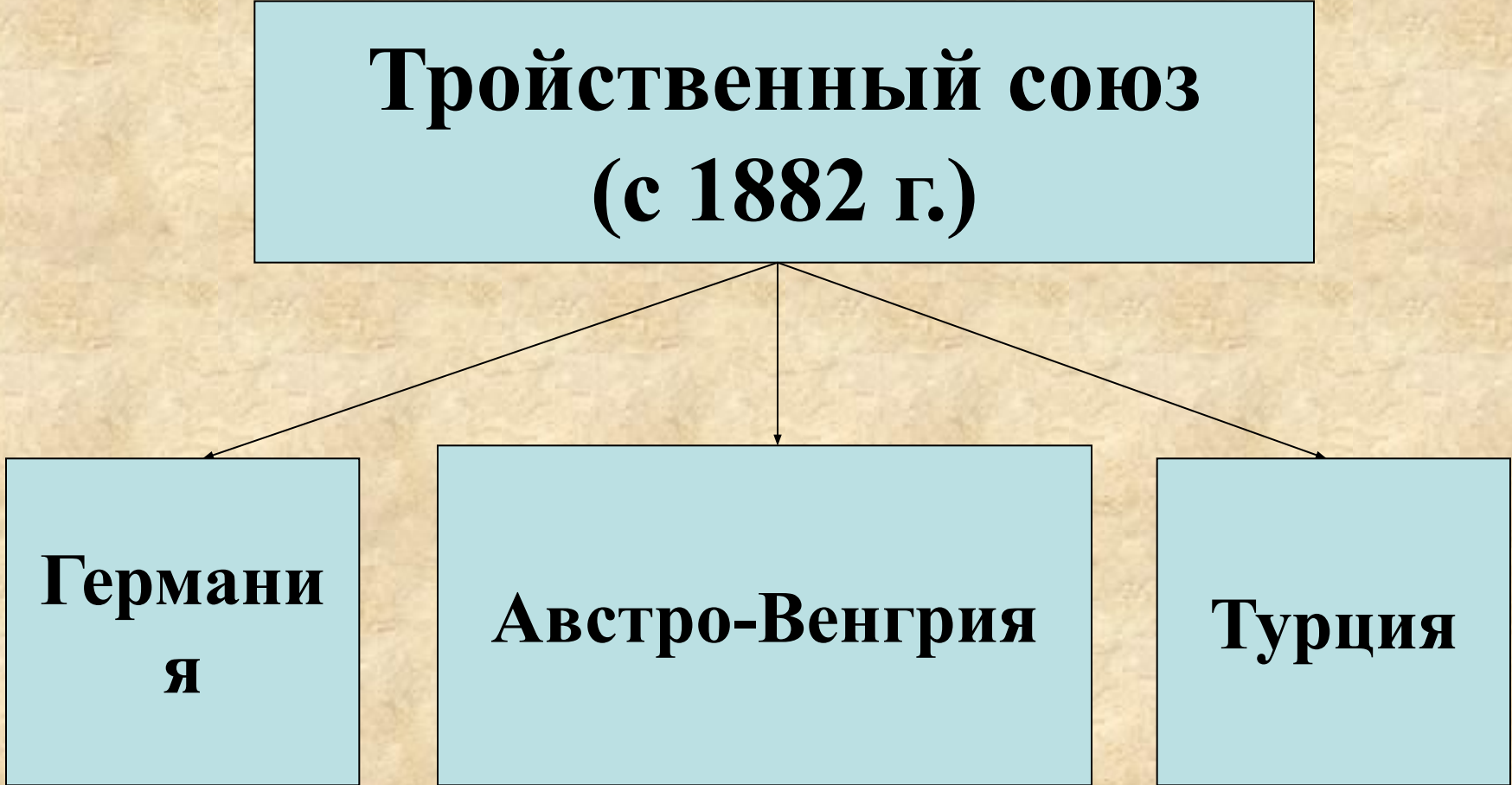
- Продолжительность - 1554 дня
- Число стран участниц – 38
- Число нейтральных государств – 17
- Число государств на территории которых проходили боевые действия -14
- Численность населения стран – участниц войны – 1050 млн человек (62% населения Земли)
- Численность мобилизованных – 74 млн чел.
- Численность погибших – 10 млн человек

Основные причины первой мировой войны

- Стремление развитых стран к экспансии
- Многовековое соперничество:
 - между **Францией** и **Германией**;
 - между **Австро-Венгрией** и **Россией** на Балканах;
 - между **Россией** и **Германией** в польском вопросе;
 - между **Германией** и **Великобританией** за гегемонию на морях и в колониях.

Военно-политические блоки начала XX века

**Тройственный союз
(с 1882 г.)**



```
graph TD; A["Тройственный союз  
(с 1882 г.)"] --> B["Германия"]; A --> C["Австро-Венгрия"]; A --> D["Турция"];
```

**Германи
я**

Австро-Венгрия

Турция

Военно-политические блоки начала XX века

**Антанта
(с 1907 г.)**

```
graph TD; A[Антанта (с 1907 г.)] --> B[Франция]; A --> C[Россия]; A --> D[Англия];
```

Франция

Россия

Англия

Даты вступления стран в первую мировую войну

Антанта и ее союзники	Германия и ее союзники
1914 г. – Сербия, Россия, Франция, Бельгия, Черногория, Япония, Великобритания, Египет	1914 г. – Австро-Венгрия, Германия, Турция
1915 г. – Италия	1915 г. – Болгария
1916 г. – Португалия, Румыния	
1917 г. – США, Куба, Сиам, Греция, Либерия, Китай, Бразилия	
1918 г. – 5 государств Центральной Америки	

Производство вооружения в годы первой мировой войны

Страны	Винтовки	Пулеметы	Артиллер. орудия	Самолеты
Россия	3 300000	28 000	11 700	3500
Англия	3 854000	239 000	26 400	47 8000
США	3 500000	75 000	4000	13 800
Герма- ния	8 547000	280 000	64 000	47 300
Австро- Венгрия	3 500000	40 500	15 900	5400

Военные расходы за годы первой мировой войны

Страна	Военные расходы,\$	Расходы на душу населения	Доля военных расходов в нац. доходе,%
Россия	7 658000000	44	13,1
Англия	24143000000	525	34,5
Франция	11208000000	280	19,4
США	17337000000	293	24,7
Германия	19894000000	293	24,7
Австро-Венгрия	5 438000000	109	18,1

Основные варианты развития стран Запада после первой мировой войны

Революция	Реформы	Диктатура
Австрия, Германия, Венгрия, Финляндия	Великобритания, Франция, США, Скандинавские страны, Голландия, Швейцария	Италия, Германия, Испания, Португалия