


Цель:

- *закрепление потребности ребенка самостоятельно прочитать приглянувшуюся книгу.*



*Основной вид деятельности -
**самостоятельное чтение под
руководством учителя и его
наблюдением.***

Но это не исключает регулярного чтения
учителем вслух.

В связи с тем, что в это время у большинства
детей еще не сформирован навык беглого
чтения, задавать на дом чтение книг
самостоятельно нельзя.


Метод чтения-рассматривания на начальном этапе

Рассматривание предшествует первому чтению. Теперь цепочка строится в обратном порядке:

автор — название — иллюстрации — содержание.

Во втором полугодии I класса на каждом уроке организуется рассматривание «коллективов» под руководством учителя. Помимо этого используются книги для индивидуального рассматривания.

Коллективки – комплекты книг одного названия и издания в количестве экземпляров по числу учащихся класса, т. е. на каждого ребенка по книге.





Отбор книг для чтения на данном этапе должен быть наиболее тщательным, так как предполагается самостоятельное чтение.

На этом этапе можно использовать серии: *«Мои первые книжки»*, *«Читаем сами»*, *«Для маленьких»*.

Тематика и жанры произведений остаются теми, что и на подготовительном этапе.



- Кроме книг с типовым оформлением обложки, вводятся книги с осложненным оформлением, а именно: с графически осложненным начертанием надписей, с несколькими фамилиями авторов или с дополнительными надписями на первой странице обложки, с отсутствием надписей на первой странице обложки (рис. 4) — в этом случае их надо искать на третьей или четвертой странице обложки, с непривычным расположением надписей (рис. 5).



Структура занятия на начальном этапе:


1. Решение задач по ориентировке в книгах (до 5 мин)
2. Чтение учителем художественного произведения вслух (до 7 мин)
3. Рассуждения о прочитанном (до 5 мин)
4. Самостоятельное знакомство учащихся с новой книгой, которую предстоит читать (до 5 мин)
5. Чтение учащимися названного учителем произведения про себя (до 10 — 12 мин)
6. Выявление и оценка качества самостоятельного чтения-рассматривания (до 7 — 10 мин)
7. Рекомендации к внеурочной деятельности с книгой на текущую неделю (1 — 2 мин)

Особенности методики

Чтобы организовать самостоятельное знакомство учащихся с книгами, отобранными к уроку учителем, рекомендуется выставлять эти книги или часть книг (в зависимости от цели обучения) у доски и приучать детей рассматривать книги до урока, в перемену. Чтобы дети у доски не толпились и не мешали друг другу, книги одинакового названия лучше выставлять стопкой по пять-шесть экземпляров. Взяв книгу и рассмотрев ее, индивидуально или с товарищем, ребенок затем сразу же возвращает ее на место и берет другую книгу, если книг несколько.

Особенности методики

- На уроке для индивидуального самостоятельного чтения-рассматривания надо предлагать учащимся (всем и каждому) одну и ту же книгу и одно и то же художественное произведение. Для этого в классе к каждому уроку должны быть приготовлены «коллективки».



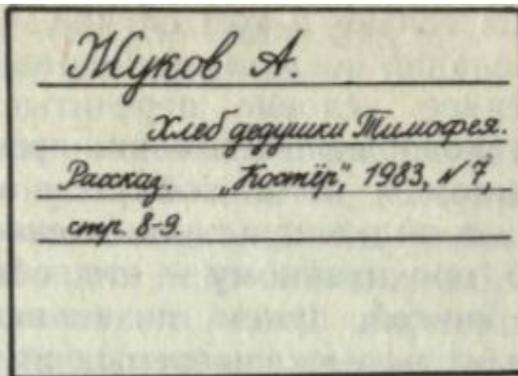
Как только детская книга оказывается перед ребенком на парте, он, не дожидаясь никакой дополнительной команды, может и должен сразу же приступить к работе: рассмотреть, перелистать книгу, предположительно по внешним приметам определить, о чем ему предстоит читать, по оглавлению найти нужное произведение, прочесть заглавие, настроиться на чтение и затем тихо, не мешая соседу по парте, самостоятельно читать произведение, стараясь его понять.

На каждом уроке внеклассного чтения на этом этапе обучения учитель последовательно приучает детей воспринимать и **воспроизводить в записи названия книг**, с которыми класс работает на уроке: фамилию автора на первой строке и заглавие произведения или книги на второй строке, отступая от края, примерно под третьей буквой фамилии автора. Сначала учитель делает такую запись на доске сам, а первоклассники привыкают ее осмысленно прочитывать, обдумывать, «расшифровывать». Затем через четыре-пять недель к такого рода записи привлекаются и учащиеся.

Образец записи:

Кассиль.

Твои защитники.




«Это грустный и героический рассказ о событиях гражданской войны, о помощи двух мальчиков красноармейцам в борьбе с белогвардейцами, о подвиге одного из них».

Жариков Л.М.
Последняя ночь
Рис. В.Шеглова. М., «Дет. лит.»,
1980, 30 стр. с илл.
Серия «Книга за книгой»

- Вся учебная деятельность учащихся по внеклассному чтению на любом этапе обучения обязательно проверяется и оценивается учителем. Систематическому учету подлежат:
 - во-первых, осведомленность учащихся в круге детского чтения,
 - во-вторых, отношение детей к книгам и к самостоятельному чтению,
 - в-третьих, сформированность типа самостоятельной читательской деятельности у учащихся на момент обучения.

Основной принцип проверки и оценки знаний, умений и навыков учащихся по внеклассному чтению — разностороннее изучение учителем каждого ребенка с точки зрения динамики овладения им требованиями школьной программы.



План наблюдений может быть следующим:

- Внимательно ли ребенок рассматривал книгу до чтения?
- Не отвлекается ли во время самостоятельной работы с книгой?
- Справляется ли с объемом общего задания за отведенное время (10—15 мин.) или требует индивидуального подхода — сокращенных заданий?

Система помет:

- (+) — все хорошо;
- (р) — страдает рассматривание;
- (ч) — ребенок отвлекается от работы, когда класс читает;
- (и) — с общим заданием за отведенное время не справляется, хотя работает усердно по индивидуальному заданию.



К концу начального этапа ученики должны уметь


- правильно назвать любимшиеся книги;
- перечислить несколько книг одного автора или одной тематики;
- понять и пересказать небольшое произведение;
- самостоятельно читать предложенную книгу, предваряя чтение ее рассмотриванием

Записи в классном журнале

При проведении занятий внеклассным чтением (первое полугодие) или уроков (второе полугодие) учитель фиксирует дату, отсутствие того или иного ребенка на занятии, а в графе «Что пройдено на уроке» — изученный с детьми учебный материал.

В первом полугодии записывается название детской книги, которая коллективно рассматривалась (ее дети должны знать и уметь узнавать среди других книг), и заглавие художественного произведения, которое из этой книги читалось вслух (его содержание первоклассники должны усвоить, а само произведение уметь найти в книге).

Число и месяц	Краткое содержание материала	
	что пройдено на уроке	домашнее задание
8/IX	Берестов. «Мастер Птица» - «Аист и Соловей»	Домашнее задание по внеклассному чтению на первом году обучения в классном журнале не фиксируется, так как оно является для учащихся желательным, но не обязательным.



Во втором полугодии в графе «Что пройдено на уроке» фиксируются только две основные книги, с которыми учащиеся работали **коллективно и индивидуально** и в знании которых они по первому же требованию должны уметь отчитаться (найти в каждой книге знакомое произведение, правильно назвать книгу и произведение, передать по памяти содержание произведения — «о чем оно»).

Образец записи в журнале:

ЧИСЛО и месяц	краткое содержание материала	
	что пройдено на уроке	домашнее задание
14 / I	Чарушин. «Рассказы»; Осеева. «Три сына»	
21 / I	Барто. «Стихи для детей»; Чуковский. «Федорино горе»	

Книга для индивидуального чтения рассматривания указывается второй.

Следует отметить **основные требования к книгам**, используемым на этом этапе.

- 1. Крупный (4,5 мм) шрифт.
- 2. Текст на странице должен занимать не более 50 % площади (остальное — поля, иллюстрации).
- 3. Книга должна быть доступной для понимания, но относительно новой по тематике.
- 4. Книги для рассматривания должны иметь ярко выраженные элементы.
- 5. Книги должны быть разнообразными по структуре.