


**Приемы мотивации младших
школьников к чтению
художественной литературы**



Задачи исследования:


Определить мотивы, которыми руководствуются младшие школьники при обращении к книге.


Проанализировать существующий практический опыт мотивации младших школьников к чтению.

Обобщить приемы формирования читательского интереса младших школьников.

Опытным путем проверить приемы мотивации младших школьников к чтению художественной литературы.

Приемы мотивации к чтению:

- уроки с игровыми моментами;
 - уроки с преобладанием эмоционального материала;
 - учет личного мнения учеников о прочитанном;
 - интеграция литературы с другими искусствами: музыкой и живописью;
- 

- творческие задания
 - постановка пьес;
 - сочинение сказок, загадок , стихов;
 - создание рекламного видеоролика о книге, изготовление собственных рекламных «постеров».
- 

Библиотечные игры:

- викторины;
- библиографическое лото, домино, кроссворды;
- игры-путешествия;
- ролевые, настольные, групповые игры;
- интервью с писателем;
- клуб семейного чтения;
- конкурсы чтецов;



- выставки поделок, рисунков;
 - семейные уроки, на которых родители и ученики активно участвуют в происходящем;
 - читательские конференции;
 - семейное чтение вслух с обсуждением прочитанного;
 - создание проектов;
 - виртуальные копилки
- ОТЗЫВОВ...

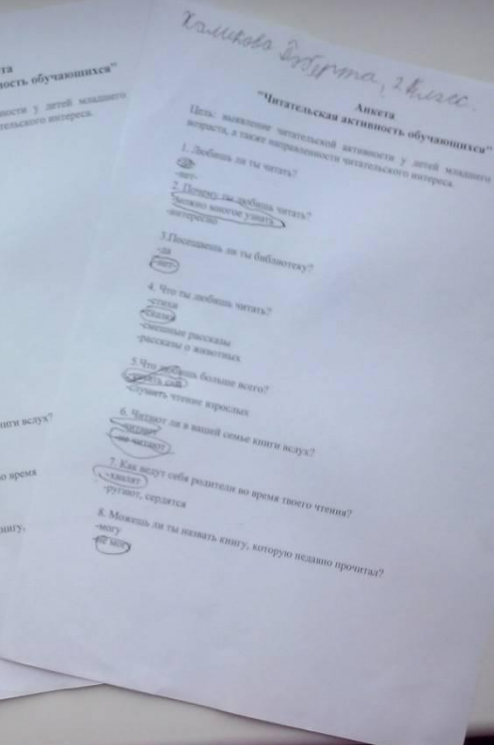
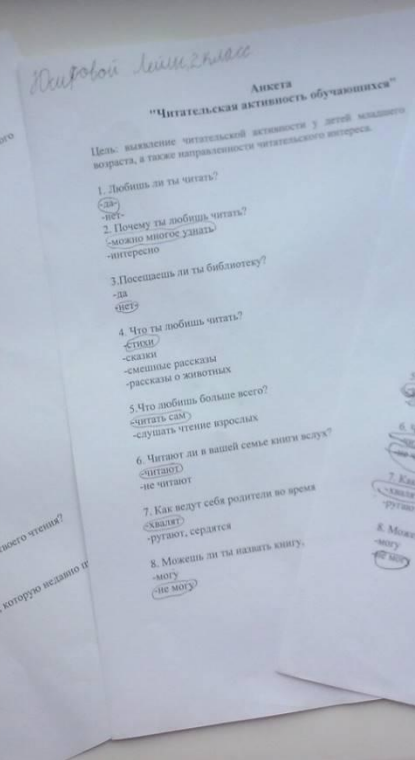
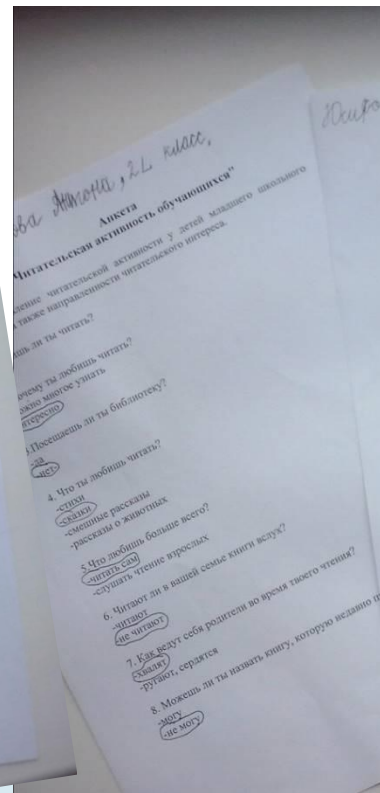
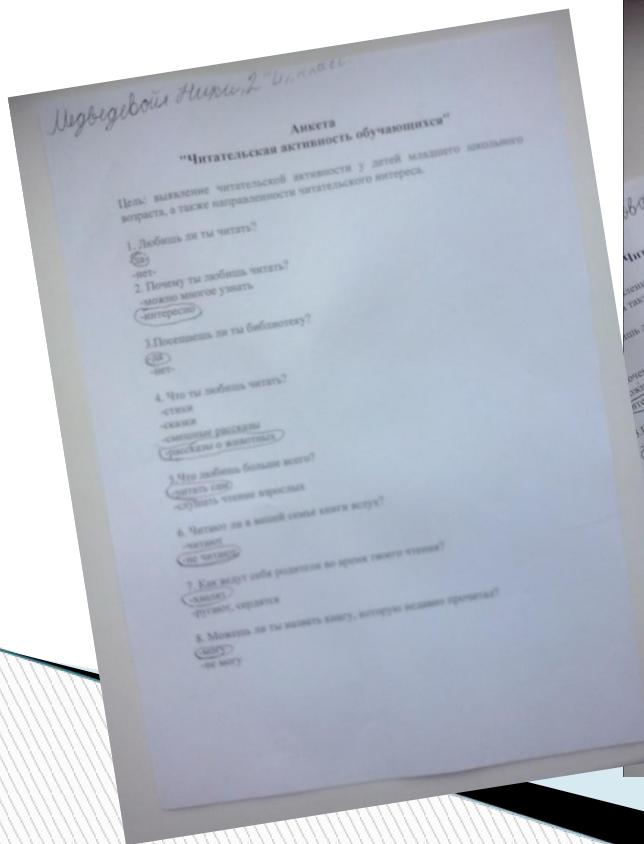


МАОУ «Лицей №121»



1. Анкетирование на тему: «Читательская активность обучающихся».

Цель: выявление читательской активности у детей второго класса.



2. Урок внеклассного чтения

Притча Монаха Варнавы «Незабудки»

Задачи: -познакомить детей с притчами
-развивать творческое мышление
-воспитывать уважение к книгам.



3. Проектная работа на тему: «Почему надо беречь книги».

Из чего
состоит
книга?

Как
рождается
книга?

Для чего
нужна
книга?

Как
происходит
изготовление
книги?

Цель: сформировать у детей систему знаний о значимости книги как произведения эстетической культуры.

4. Книжный уголок



5. Родительское собрание на тему: « Как заинтересовать ребенка чтением»

1. В доме должна быть детская библиотека.
2. Пусть дети видят, как вы сами читаете с удовольствием: цитируйте, смейтесь, заучивайте отрывки, делитесь прочитанным и т.п.
3. Пусть дети сами выбирают себе книги и журналы (в библиотеке, книжном магазине).
4. Во время поездки на машине пусть дети слушают магнитофонные записи литературных произведений.
5. Играйте в настольные игры, которые предполагают чтение.
6. Поощряйте чтение детей вслух, когда это возможно, чтобы развить их навык в чтении и уверенность в себе.
7. Устраивайте вечера, посвященные любимым книгам.
8. Учите ребенка сочинять, сочиняйте с ним истории.
9. Разыгрывайте спектакли по мотивам известных книжных сюжетов.