



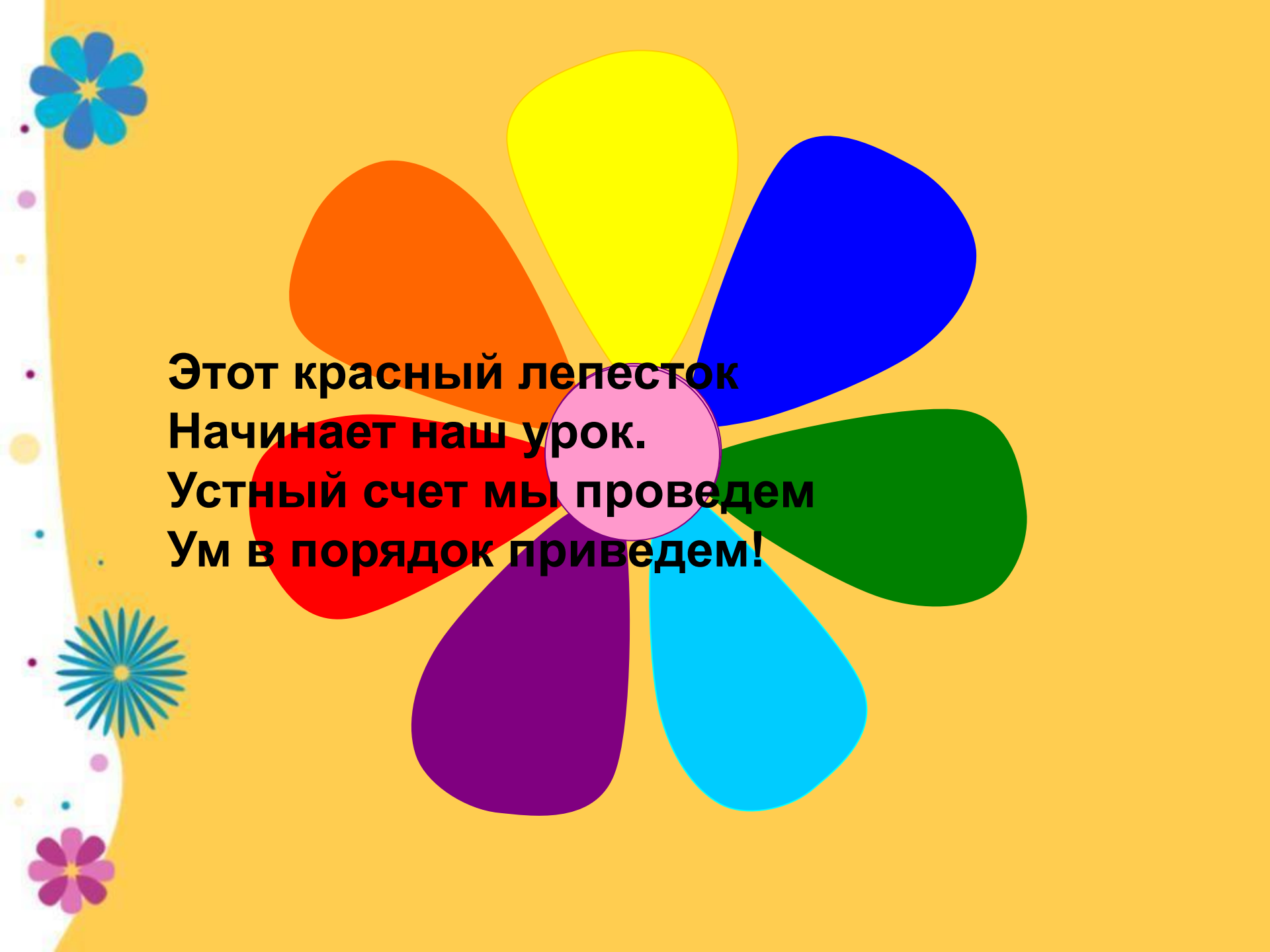


*Сложение и
вычитание
десятичных дробей*



Цели урока

- **Обобщение и закрепление знаний по теме: «Сложение и вычитание десятичных дробей»;**
 - **развитие навыков самостоятельной работы, взаимопроверки и самоконтроля;**
 - **воспитание дружеских взаимоотношений в классе и умений работать в группах.**
- 
- 



**Этот красный лепесток
Начинает наш урок.
Устный счет мы проведем
Ум в порядок приведем!**

Устный счет



Выполни задания

1. Представьте число в виде десятичной дроби:

$$5\frac{7}{10}$$

$$42\frac{52}{100}$$

$$8\frac{1}{1000}$$

2. Сравните десятичные дроби:

7,52

6,34

4,05

4,5

16,25

16,250000

3. Представьте число в виде дроби или смешанного числа:

2,13

4,0015

0,00006



Самопроверка

1. Представьте число в виде десятичной дроби:

$$5\frac{7}{10} = 5,7$$

$$42\frac{52}{100} = 42,52$$

$$8\frac{1}{1000} = 8,001$$

2. Сравните десятичные дроби:

$$7,52 > 6,34$$

$$4,05 < 4,5$$

$$16,25 = 16,250000$$

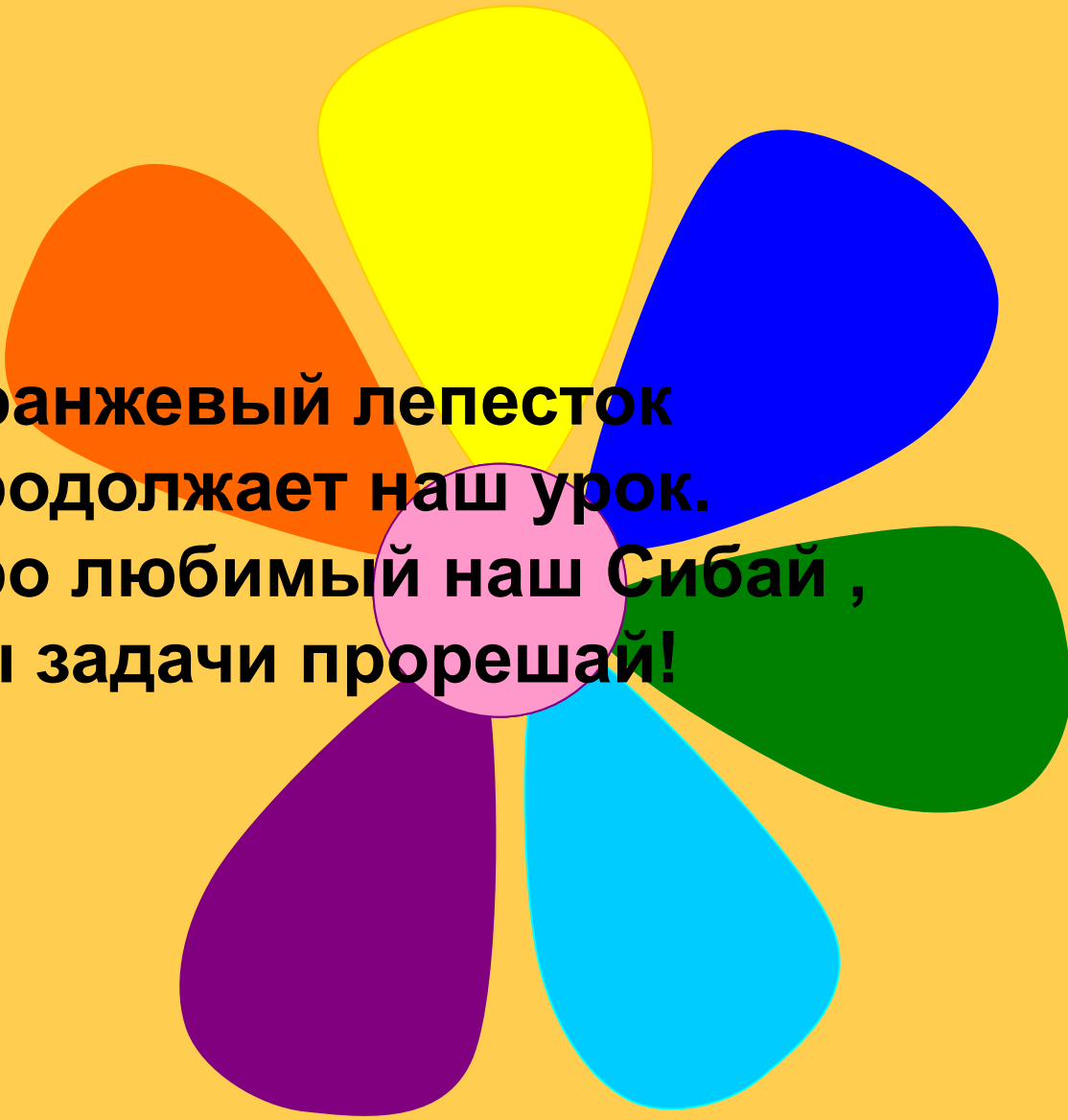
3. Представьте в виде дроби или смешанного числа:

$$2,13 = 2\frac{13}{100}$$

$$4,0015 = 4\frac{15}{10000}$$

$$0,00006 = \frac{6}{100000}$$



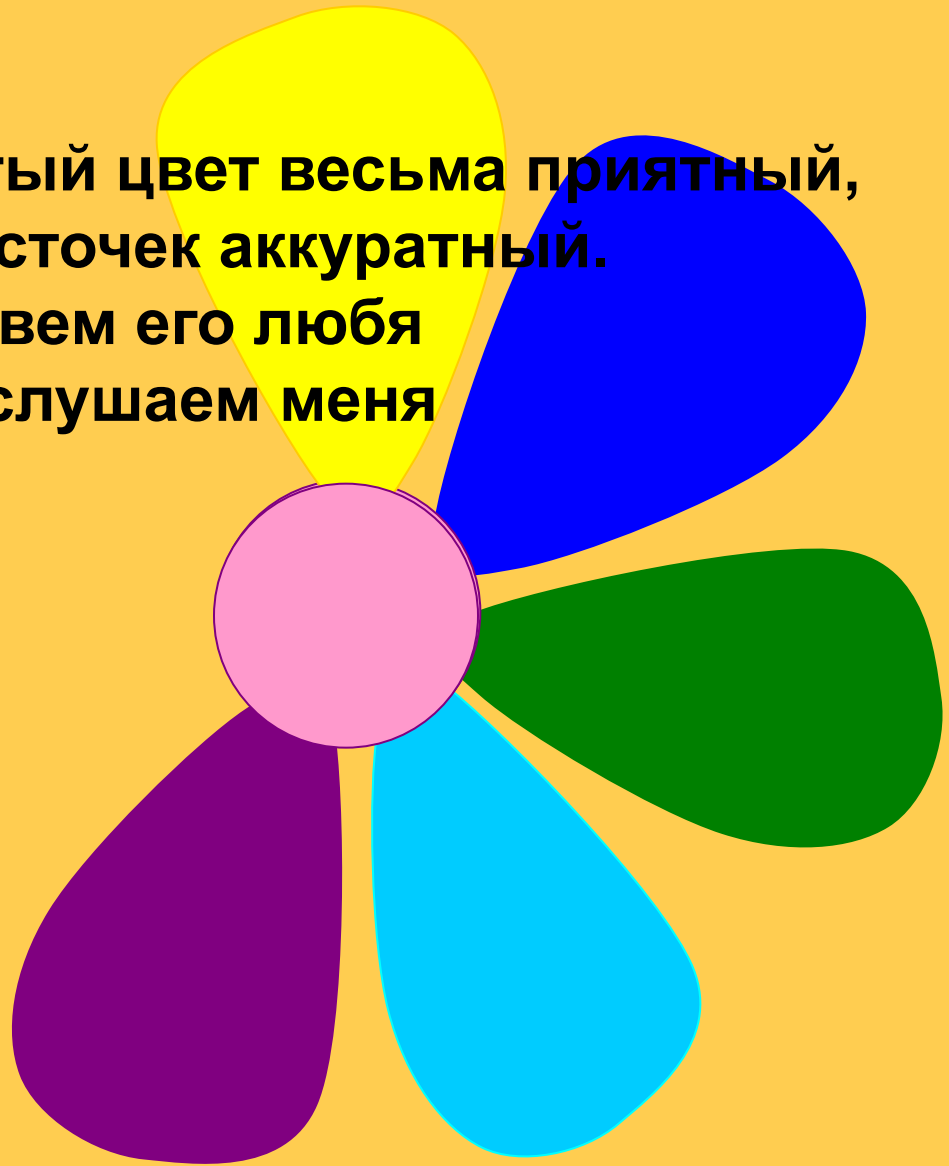


**Оранжевый лепесток
Продолжает наш урок.
Про любимый наш Сибай,
Ты задачи прорешай!**

Решение задач



**Желтый цвет весьма приятный,
Лепесточек аккуратный.
Оторвем его любя
И слушаем меня**






Выполни действия


$$2,36+1,5=$$

$$7,05+12,003=$$

$$12,568+26=$$


$$16,5-5,25=$$

$$42,35-40,5=$$


$$18-12,148=$$



ВЗАИМОПРОВЕРКА

$$2,36+1,5= 3,86$$

$$7,05+12,003=19,053$$

$$12,568+26=38,568$$


$$16,5-5,25=11,25$$

$$42,35-40,5=1,85$$




$$18-12,148=5,852$$




**Вот несет нам лепесток
Перерыв на наш урок
Синий цвет мы отрываем
Отдохнем и поиграем**

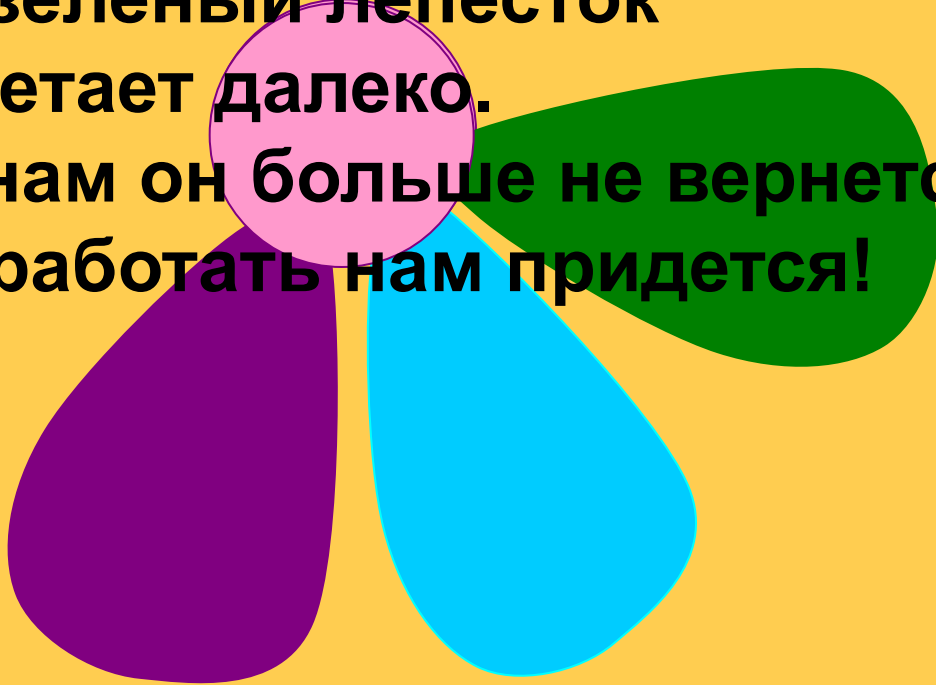


Физкультминутка

- *Встанем, глубоко вздохнём.*
 - *Руки в стороны, вперёд,*
 - *Влево, вправо поворот.*
 - *Три наклона, прямо встать.*
 - *Руки вниз и вверх поднять.*
 - *Руки плавно опустили,*
 - *Всем улыбки подарили*
- 
- 



**А зеленый лепесток
Улетает далеко.
К нам он больше не вернется
А работать нам придется!**




Расставь числа в порядке возрастания







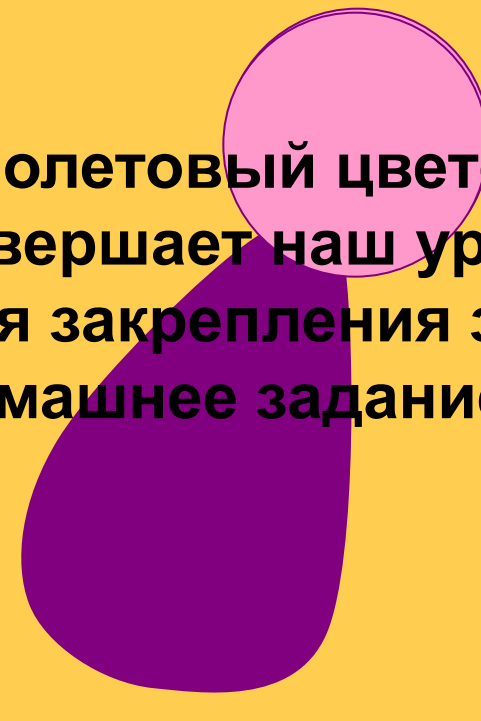

**Голубой мы оторвем,
И работать вновь начнем.
Тут вам новая забота –
Самостоятельная работа**





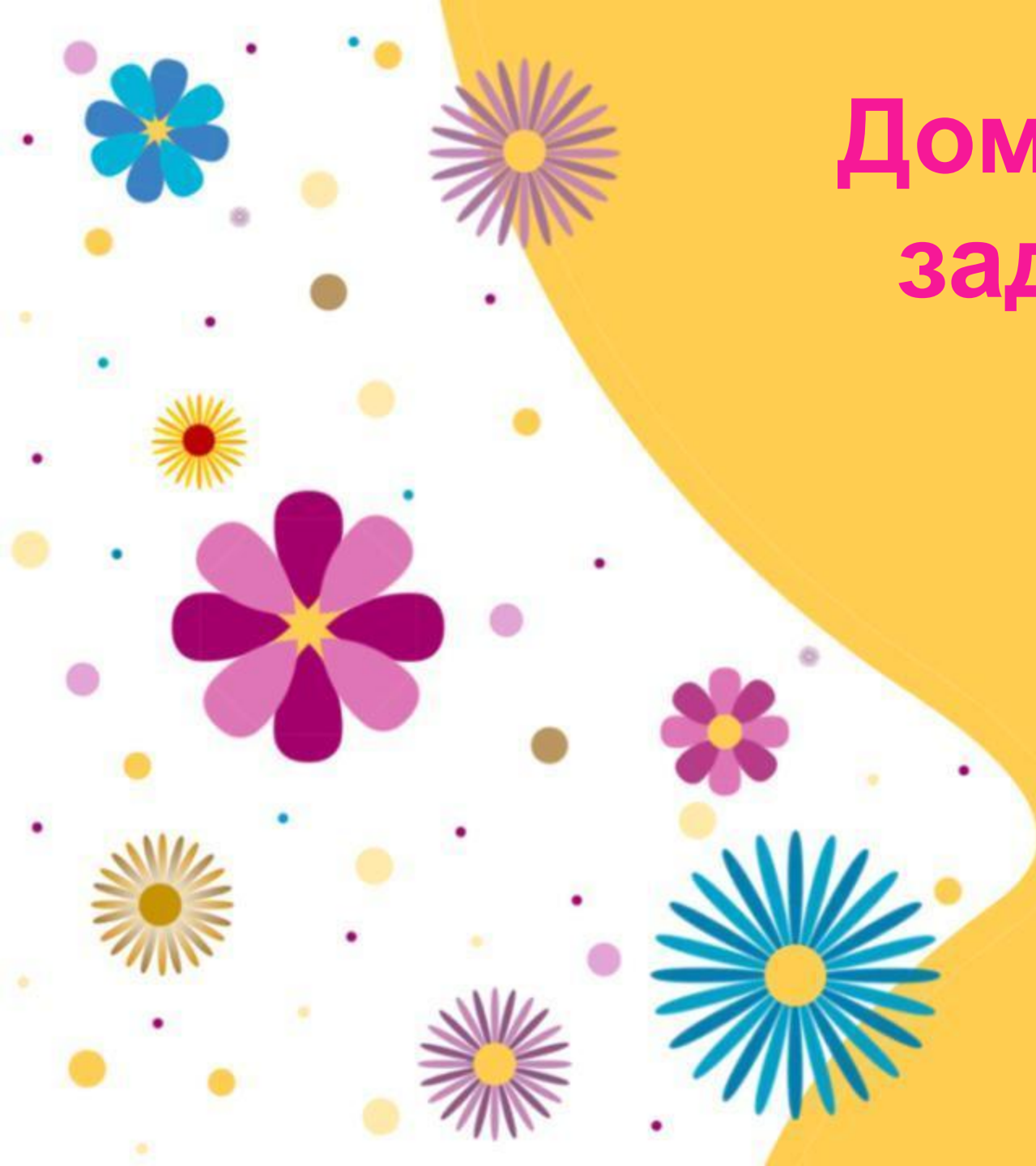
Самостоятельная работа по карточкам


- Округлите числа
 - Решите уравнение
 - Решите задачу
- 
- 





**Фиолетовый цветок
Завершает наш урок
Для закрепления знаний –
Домашнее задание!**

Домашнее задание







Выставляем оценки за урок

- 17-20 б- «5»
 - 14-16 б – «4»
 - 10-13 б – «3»
- 
- 



Рефлексия

- Я сегодня узнал...
 - Мне понравилось...
 - Я понял...
 - У меня получилось...
 - Интересно то, что...
- 
- 

**СПАСИБО ЗА
УРОК!**

