

Летний марафон интерактивных презентаций

Считаем устно

5 класс


ТП «Анимированная сорбонка с
удалением»

*Иванова Нина Николаевна,
учитель математики
МОУ «СОШ» с. Большелуг
Корткеросский район
Республика Коми
2021 г.*

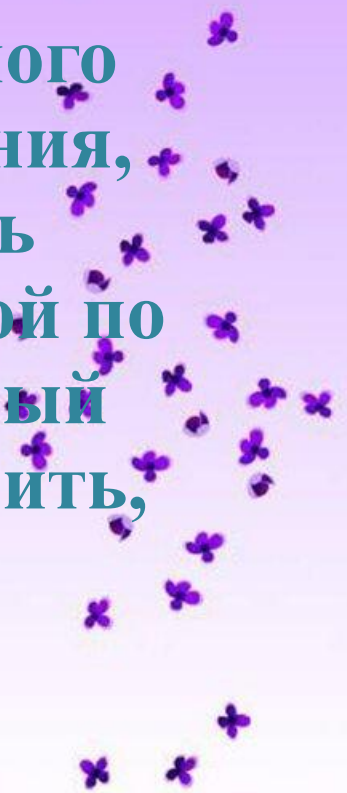


Инструкция:


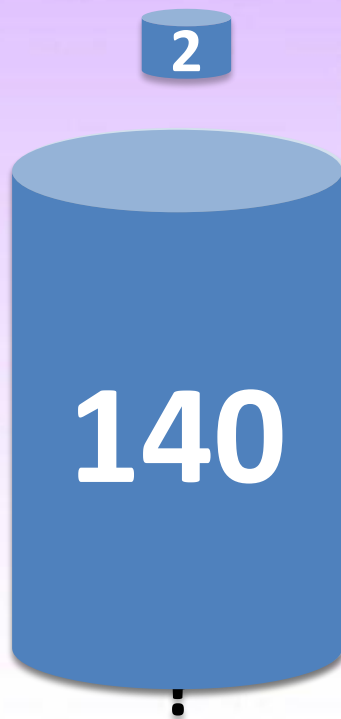
Дорогие ребята!

Предлагаются задания для устного счета. После выполнения задания, чтобы проверить правильность ответа, надо щёлкнуть мышкой по сорбонке и появится правильный ответ. Можно это задание удалить, щёлкнув по значку 

Успехов вам!



Вычислите устно:



Вычислите устно:



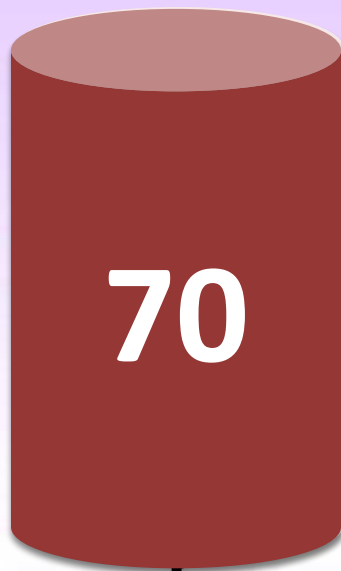
Вычислите устно:



9



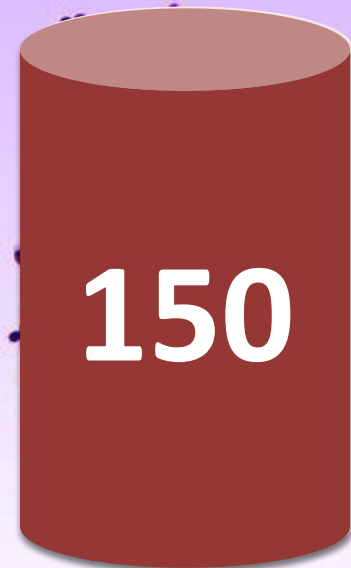
10



11



12



Вычислит е устно:



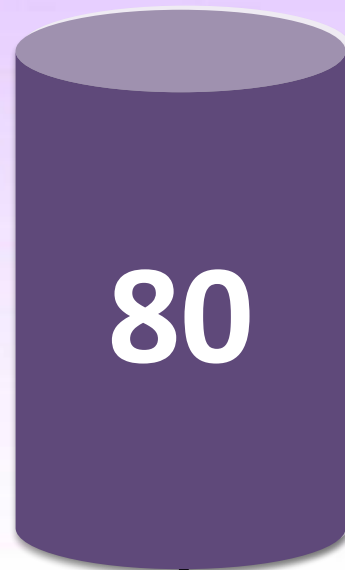
13



14



15



16



Источники:

- [фон](#)
- [титульный](#)
- [Устный счет](#)
- Эмблема сайта <http://easyen.ru/logotip/logo.png>
- Автора технологического приема Г.О. Аствацатурова
<http://didaktor.ru/kak-sdelat-sorbonku-bolee-interaktivnoj>
- [МК №2 Создание анимированной сорбонки с удалением](#)
- Математика. 5 класс : учебник для учащихся общеобразовательных учреждений / Н. Я. Виленкин, В. И. Жохов, А. С. Чесноков, С. И. Шварцбурд. - 31-е издание 2013-2017г.

