

Бриллиантовый зеленый

простая почти зеленка

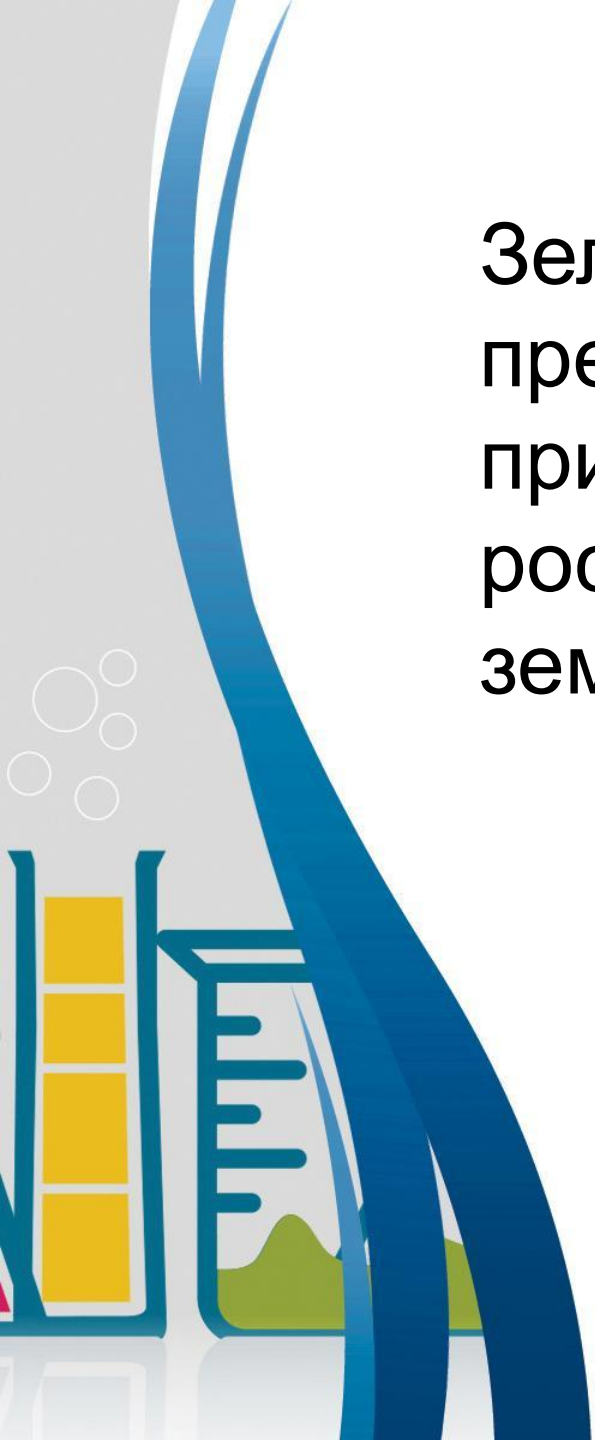





- Зеленка, один из антисептиков, но сейчас чаще используются другие виды антисептиков но и зеленка используется до сих пор.



Одна из наиболее удобных форм выпуска зеленки — карандаш.



Зеленка входит в состав
препарата «Зар-2»,
применяемого для ограничения
роста усиков клубники и
земляники.

- 
- Средство первой помощи, при нанесении на небольшие ранки, порезы и царапины. Кроме того он подходит для обработки свежих послеоперационных и посттравматических рубцовых изменений. Также наносят на пупочную ранку, что бы подсушить ее и ускорить процессы регенерации.

- также это лекарство принято наносить на укусы насекомых и пузырьки, возникающие при ветрянке. В этом случае лекарство не только оказывает антисептическое воздействие, но и справляется с зудом и немного подсушивает высыпания.




- Наиболее известный всем вид зеленки — это спиртовой раствор: 1-2 грамма порошка бриллиантового зеленого; 100 мл 57-процентного этилового спирта.



- Также зеленка продается просто в виде сухого порошка, который можно развести в воде. Чтобы водный раствор можно было применять в лечебных целях, концентрация в нем препарата должна быть от 0,1% до 2%.



- 
- Если вы испачкали кожу относительно недавно, сразу же вымойте участок тела водой с хозяйственным мылом. Въевшаяся бриллиантовая зелень смывается гораздо труднее.
 - Для устранения следов зелени возьмите 5 частей водки или разбавленного медицинского спирта. Добавьте 1 часть сока лимона свежей выжимки. Опустите в раствор ватку, протрите кожу.
 - Если пятно застарелое и сходит сложно, приложите ватный спонж, пропитанный в растворе, к загрязнённому участку. Прикрепите лейкопластырем и оставьте на 10 минут.
 - Спустя время удалите лейкопластырь, смочите новую ватку в растворе и потрите кожу. После всех действий тщательно вымойте руки с мылом и обработайте кремом на жирной основе.