

Заболевания кожи



Родимые пятна

Родимое пятно (его еще называют невусом или невоидной опухолью) - это порок развития ткани, который характеризуется появлением пятен или образований разных размеров, состоящих из невусных клеток



Солнечный ожог



Неравномерная пигментация на коже – следствие солнечного ожога

Волдыри создают защитный слой на коже



Солнечные ожоги наиболее опасны для детской кожи



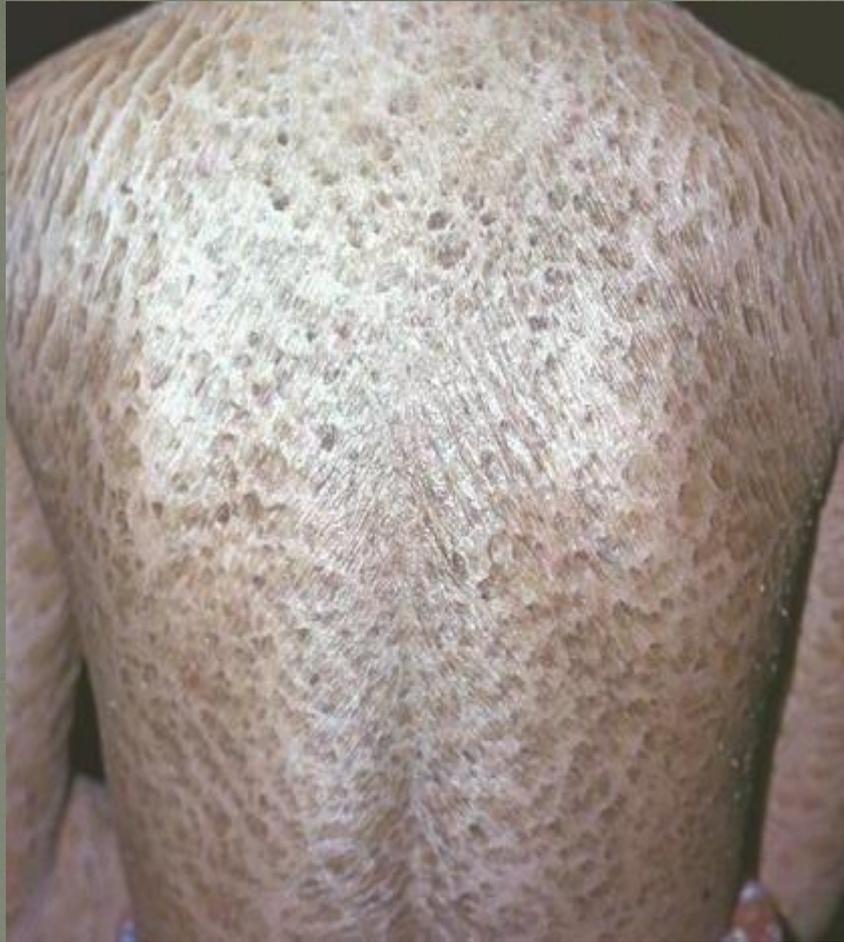
Бородавки



центр лазерной терапии «БиоМед»



- Бородавки вызваны вирусной инфекцией. Бородавки имеют круглую форму, тверды на ощупь и слегка выступают над поверхностью кожи. Верхушка бородавки жесткая и шероховатая.



Ихтиоз



Кожный рог

Псориаз

- Заболевание это довольно распространено и наблюдается у людей любого пола и любого возраста. У одних заболевание протекает остро, но быстро, у других по несколько лет имеются псориатические элементы на коже колен и локтей (дежурные бляшки).





Витилиго



- Нет единого мнения по поводу причин данного заболевания.
- Выявлено, витилиго встречается в основном у женщин.



Лишай простой пузырьковый



- Может локализоваться на любом участке кожного покрова. Поражения с локализацией на лице, губах, крыльях носа, слизистых оболочках полости рта происходит вирусом Herpes simplex 1 типа.

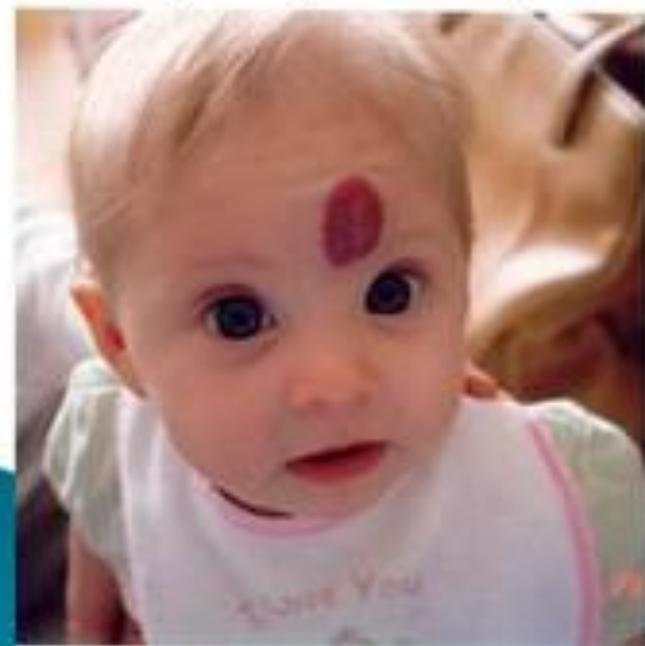
Гемангиома

Гемангиома - доброкачественная опухоль, паренхима которой состоит из эндотелия сосудов.

В большинстве случаев она появляется во время первых дней или недель жизни. В младенчестве это наиболее распространенная опухоль.

Врождённые гемангиомы могут достигать значительных размеров.

Из всех встречающихся гемангиом около половины относятся к клеточным и капиллярным, залегающим в неглубоких слоях кожи и подкожного жирового слоя.





© 2004 Association for Medical Education and Research. All rights reserved.



Опухоли кожи



- Опухоли кожи
- Немеланомные
 - Редко превращаются в рак
- Меланомные
 - Часто превращаются в рак




Микозы стоп и кистей

- Заражение этой формой происходит при непосредственном регулярном контакте с больным (в семье), а также через обувь, одежду, всевозможные коврики в ванной, полотенца, мочалки, маникюрные принадлежности, при посещении бань, саун, бассейнов и т.д.



Лечение микозов

- Три эффективных системных антигрибковых препарата



Меланома

Меланома – это специфическая опухоль на коже человека, клетки которой продуцируют пигмент меланин. А так как он влияет на окраску кожных покровов, волос и сетчатки глаза человека, одним из основных признаков меланомы является тёмный цвет опухоли.

Она встречается довольно редко по сравнению с другими типами рака кожи, базальноклеточными или плоскоклеточными опухолями. Меланома составляет не более 15% всех случаев онкологии кожи.



**Спасибо за
внимание**