

Презентация к мастер-классу для школьников

«Лоскутная матрешка»



Выполнила педагог:
Семейкина Ольга
Владимировна

Как похожи друг на дружку
Деревянные подружки.
Много их или немножко,
Но зовут их в

**МАТРЕШ
КИ**



Тема урока:

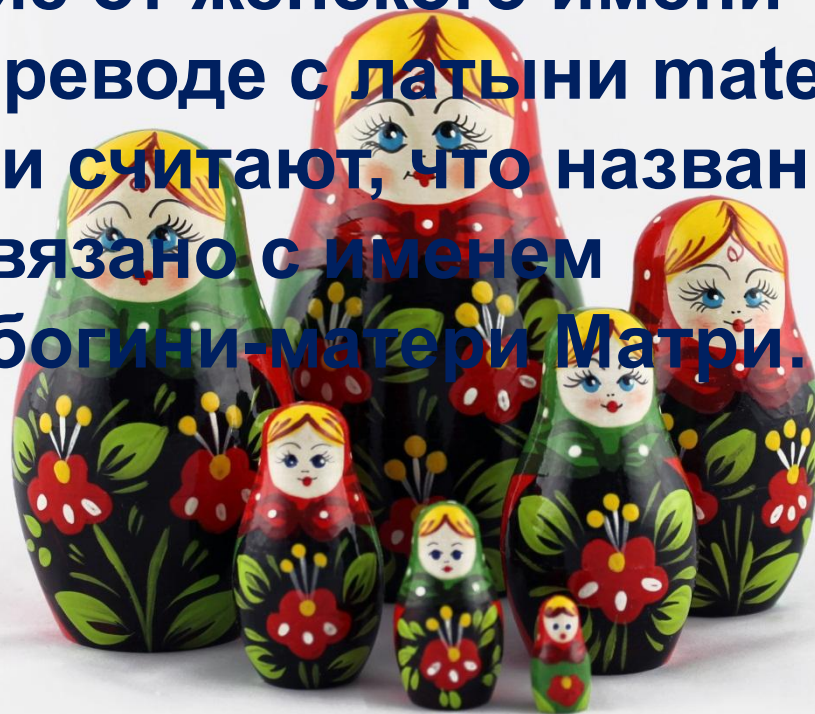
«Лоскутная игрушка - матрешка»



ЦЕЛЬ:

- ❖ Изготовить лоскутную игрушку матрёшку из различных материалов (ткань, тесьма и т.д.).
- ❖ Познакомить учащихся с последовательностью изготовления игрушки с использованием ручных швов; ознакомить с историей игрушек.

Одни историки утверждают, что имя это произошло от любимого и распространённого на Руси имени Маша, Маня, Матрёшенька; другие - что это название ведёт происхождение от женского имени Матрёна (в переводе с латыни mater - мать), а третьи считают, что название "матрёшка" связано с именем индуистской богини-матери Матри...




История

Первая русская матрешка была выточена и расписана в московской игрушечной мастерской только в 90-х годах XIX века, по образцу, привезенному из Японии. Этот японский образец, выполненный с большим юмором, представлял собой множество вставляемых друг в друга фигурок японского мудреца Фукурума - лысоватого



Фукурама

Токарь-игрушечник
Василий Звёздочкин
выточил первую
русскую матрёшку.
Из стен мастерской
"Детское воспитание",
основанной меценатом
Саввой Мамонтовым,
вышла расписанная
гуашью румяная
девица-красавица с
петухом в руках,
ставшая первой
матрёшкой




**С.
Мамонтов**



В. Звёздочкин

Эскиз для ее росписи создал художник Сергей Малютин, самолично матрёшку и расписавший. Первая матрёшка была восьмиместной - внутри большой девочки помещался мальчик поменьше, и так далее - мальчики и девочки чередовались, а самой маленькой, "неделимой", была матрёшка - спеленатый



С.В. Малютин

Первая матрешка



Как рождается матрешка



Вытачивание заготовки











Виды



Сергиево - посадская матрёшка

На этой матрешке чётко обозначены силуэт головного платка, кофты, сарафана, фартука.

Платок и край фартука украшает скромная декоративная роспись.

В руке она обязательно что –нибудь держит: петушка, узелок, кузовок...

Сергиевская кукла это всегда



Семёновская матрёшка

Семёновскую матрёшку отличает более стройная, вытянутая форма. Её украшает большой букет цветов, занимающий почти весь фартук. Кукла очень яркая. Основные цвета – жёлтый и красный. Платочки этих матрёшек раскрашены в горошек. Край платка



Полхов - Майданская матрёшка

Полхов-Майданская матрёшка выделяется больше всех. Её легко можно узнать по необычной форме головы, удлинённому силуэту, цветку шиповника, традиционному для этой росписи малиновому цвету и черному контуру.


А немножко грустное лицо у этой матрёшки окружено забавными кудряшками, и у нее совсем нет рук.



Вятская матрёшка

Это самая северная кукла. Оказывается, в этой местности не просто расписывали матрёшку красками, а украшали ее ржаной соломкой. Этот приём оказался новым для оформления матрёшек.

Вятская матрёшка изображает девушку-северянку с мягкой застенчивой улыбкой.



Тверская матрёшка

А эту
деревянную
куклу часто
изображают в
виде какого-
либо
исторического
или сказочного
персонажа:
царевна
Несмеяна,
Снегурочка,
Василиса
Прекрасная. Их
головные уборы
и наряды



Авторская матрёшка

Авторские
матрёшки
рождаются в
разных городах
России.

Оформление таких
кукол зависит от
фантазии автора.



Вот, оказывается,
откуда появляются
матрёшки-политики,
матрёшки с
сюжетами из
мультфильмов, а
также русских
народных сказок.

Разнообразие матрешек



Физминутка



Все ребята дружно
встали
И на месте зашагали.
На носочках потянулись,
А теперь назад
прогнулись.
Как пружинки мы
присели
И тихонько разом сели.



ПОДГОТОВЛЕНИЕ ЛОСКУТНОЙ МАТРЕШКИ



Техника безопасности при работе с ножницами, иглами, булавками:

1. Соблюдай порядок на своём рабочем месте.
2. Подавай ножницы кольцами вперёд и клади кольцами к себе.
3. Не играй с ножницами, не подноси их к лицу.
4. Во время работы удерживай материал рукой так, чтобы пальцы были в стороне от лезвия.
5. Храните булавки и иголки в определенном месте, не оставляйте на рабочем столе.
6. Ни в коем случае не берите иглы и булавки в рот.
7. Не пользуйтесь для шитья ржавой иглой.
8. Выкройки к ткани прикалывайте острыми концами булавкой в направлении от себя.



Технологическая карта:

1. Прошиваем по всей детали матрешки, оставляя немного места для того, чтобы наполнить синтепоном куклу.
2. Дошиваем до конца, делаем закрепку, обрезаем нитку.
3. Намазываем клеем деталь волос и приклеиваем на личико.
4. Приклеиваем глаза и ротик.
5. Намазываем клеем личико и приклеиваем на матрешку.
6. Выбираем декор для куклы и приклеиваем.
7. К голове матрешки пришиваем атласную ленту для того, чтобы повесить....



Викторин



Однажды мамонтов привезли фигурку будущего мудреца Фукурумы, лысого смешного старичка, символизирующего счастье и удачу. Фигурка оказалась с секретом: она состояла из двух половинок, а внутри неё прятались фигурки поменьше, ученики мудреца. Из какой страны был подарок?

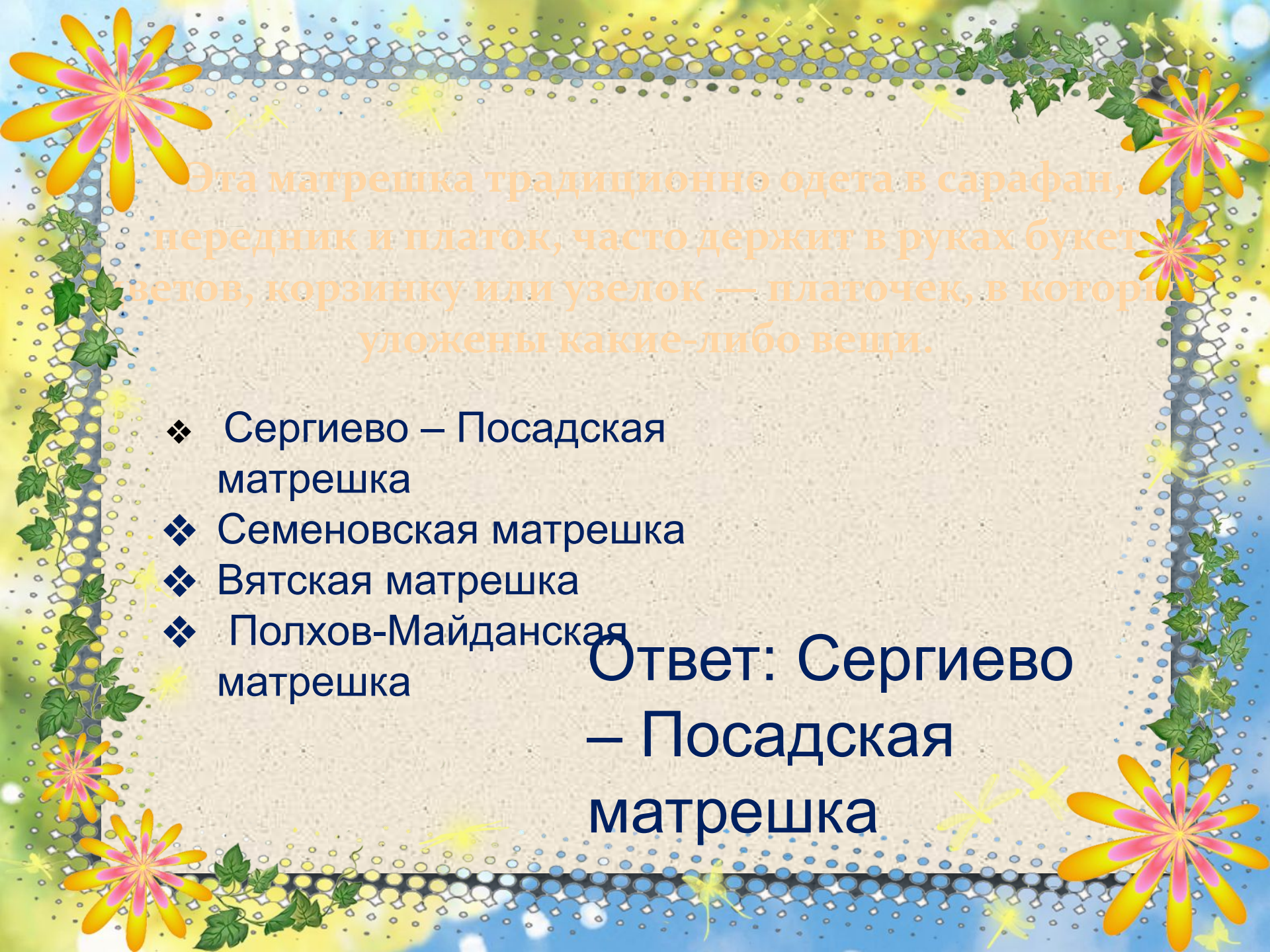
- ❖ Китай
- ❖ Корея
- ❖ Япония
- ❖ Монголия

Ответ:
Япония

Она отличается от других матрёшек тем, что изготовлена в городе Вятке и окрестных деревнях. Дело в том, что в этих местах при работе с деревом издавна использовали такой приём, как украшение из ...

- ❖ Перламутра
- ❖ Семян
- ❖ Соломки
- ❖ Цветного камня

Ответ: Соломки

A decorative border surrounds the text, featuring large pink and yellow flowers in the corners and green leaves along the sides. The background is a light beige color with a subtle pattern of small blue and yellow dots.

Эта матрешка традиционно одета в сарафан, передник и платок, часто держит в руках букет цветов, корзинку или узелок — платочек, в который уложены какие-либо вещи.

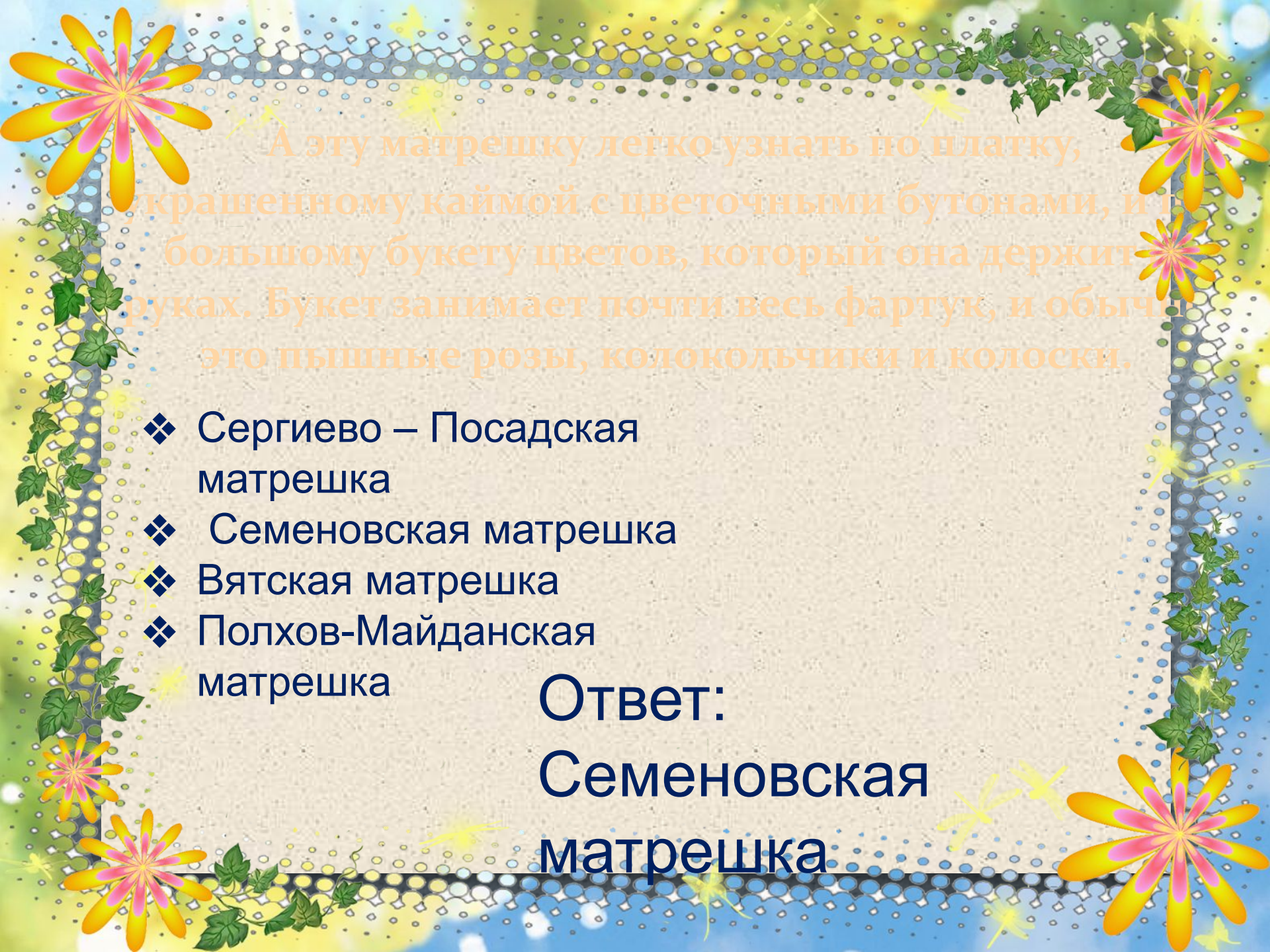
- ❖ Сергиево – Посадская матрешка
- ❖ Семеновская матрешка
- ❖ Вятская матрешка
- ❖ Полхов-Майданская матрешка

**Ответ: Сергиево
– Посадская
матрешка**

Эти матрешки по форме очень разные: от сильно вытянутых вверх фигурок с маленькой головой до приземистых, похожих на столбики и грибы, неразъёмных куколок. Свои игрушки местные мастера называли смешным словом «тарарушки».

- ❖ Загорская матрешка
- ❖ Семеновская матрешка
- ❖ Вятская матрешка
- ❖ Полхов-Майданская матрешка

**Ответ: Полхов –
Майданская
матрешка**

A decorative border surrounds the text, featuring large yellow and pink flowers, green leaves, and a pattern of small blue and yellow dots on a light background.

А эту матрешку легко узнать по платку, окрашенному каймой с цветочными бутонами, и в большом букету цветов, который она держит в руках. Букет занимает почти весь фартук, и обычно это пышные розы, колокольчики и колоски.

- ❖ Сергиево – Посадская матрешка
- ❖ Семеновская матрешка
- ❖ Вятская матрешка
- ❖ Полхов-Майданская матрешка

Ответ:
Семеновская
матрешка

Молодцы!



