

**МЕТОДИЧЕСКАЯ РАЗРАБОТКА
ИЗ ОПЫТА РАБОТЫ
ПРЕПОДАВАТЕЛЯ
ДЕТСКОЙ ШКОЛЫ ИСКУССТВ по
ИЗОБРАЗИТЕЛЬНОЙ
ДЕЯТЕЛЬНОСТИ
САПУНОВОЙ МАРГАРИТЫ
АНАТОЛЬЕВНЫ**

АПАТИТЫ, МАРТ 2019

АБСТРАКЦИЯ

«Применение цветного канцелярского скотча в аппликации и скульптуре (детьми старшего возраста)»

Цель:

Учиться делать абстрактную аппликацию и объемную скульптуру из цветного скотча.

Развитие творческого и креативного мышления.

Воспитание интереса к творчеству Малевича, Кандинского.


Материалы:

Цветной широкий канцелярский скотч, узкий канцелярский скотч, бумага ватман формат А2 (для аппликации), ножницы. Иллюстрации абстракционистов.

Каркас для скульптуры, салфетки, прозрачный скотч, цветной канцелярский скотч, ножницы.

ХОД РАБОТЫ (для АБСТРАКТНОЙ АППЛИКАЦИИ)

1. Ознакомиться с творчеством русских и западных импрессионистов, абстракционистов.
2. Составить эскиз в альбоме(флом.)
3. Проклеить формат А2 белым цветным скотчем.
4. Выполнение работы по эскизу цветным широким скотчем.
5. Проклейка тонким цветным скотчем.



ХОД РАБОТЫ (для ЗЕРКАЛ)


1. Изготовить основу под зеркало, из цветного картона.
2. Вырезать из фольги заготовку в виде овала, прямоугольника или круга.
Приклеить заготовку на основу. Это будет «зеркало».
3. Изготовить декоративные элементы, например квадраты 2х2 см, из простого картона. Обклеить их разноцветной цветной плёнкой.
4. Украшаем заготовленными элементами поля вокруг «зеркала».
5. При необходимости, снабдить зеркало подставкой на задней плоскости: приклеить картонную полоску.



ХОД РАБОТЫ (для СКУЛЬПТУРЫ)


1. Выполнить эскиз фигуры человека или животного в альбоме.
2. Подготовить каркас из проволоки на подставке по задуманному эскизу.
3. Накручивание салфеток на каркасы до получения необходимого объема формы (обязательное закрепление салфеток прозрачным или бумажным скотчем).
4. Когда объем фигурки набран можно обклеивать ее цветным скотчем.
5. Фигурка готова можно добавить аксессуары (шляпка, волшебная палочка, цветок, декоративные детали, украшения).













ЗЕРКАЛА ИЗ ЦВЕТНОГО СКОТЧА И ФОЛЬГИ


























СКУЛЬПТУРА ИЗ ЦВЕТНОЙ ПЛЁНКИ НА КАРКАСЕ








































СПАСИБО ЗА ВНИМАНИЕ