




ЗАНЯТИЕ КРУЖКА ИЗОБРАЗИТЕЛЬНОГО ИСКУССТВА

Цвет в природе






Учитель изобразительного искусства
Виктория Викторовна

Цели и задачи занятия

- Узнать, что такое цветовой круг, какие цвета называют основными и составными.
- Провести небольшой опыт с основными цветами.
- Научиться создавать композицию.

Основные цвета


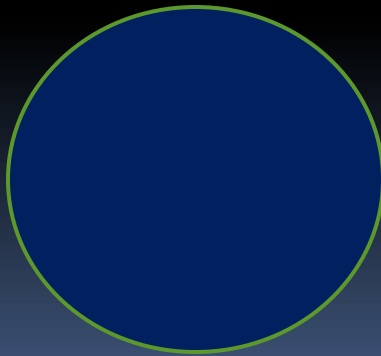

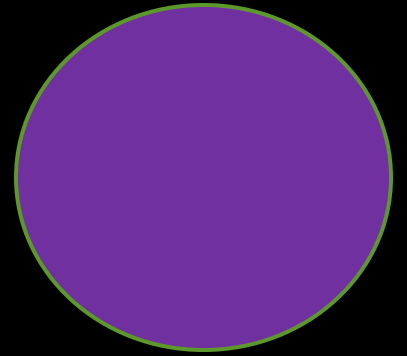

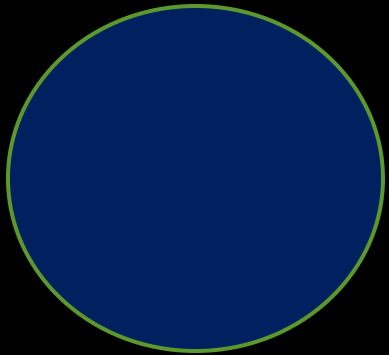





Смешивание основных цветов




Работа с палитрой

- Для того, чтобы выполнить это задание, используете палитру.
- Палитра бывает деревянной или пластмассовой, на ней смешивают краски.




Составные цвета






Отгадай загадку

Разноцветные ворота
На луну построил кто-то,
Но пройти в них нелегко,
Те ворота высоко.



Постарался мастер тот,
Взял он красок для ворот
Не одну, не две, не три-
Целых семь, ты посмотри.
Как ворота эти звать?


Разноцветно коромысло над
миром повисло. Радуга это и
есть цветовой спектр



Как запомнить состав и порядок цветов?

- Каждый *красный*
- Охотник *оранжевый*
- Желает *желтый*
- Знать *зеленый*
- Где *голубой*
- Сидит *синий*
- Фазан *фиолетовый*

Теплые и холодные цвета



Цветовой круг.




Девочки радовались сказочному разноцветью мира

Если б в поле
расцветали
Только белые
цветы,
Любоваться бы
устали
Ими вскоре я и ты.


Если в поле
расцветали
Только желтые
цветы,
Мы с тобой
скучать бы стали
От подобной
красоты.



Практическая работа




Пришел на этот луг художник,
увидел, удивился и нарисовал
картину, передал свою радость нам.

- Нарисуйте картину,
передайте разноцветье
волшебного мира,
используя только три
основных цвета.
- 

Итоги урока

Что нового узнали?

Сколько цветов в мире природы? Есть ли ответ на этот вопрос?



Спасибо за
урок!