


Техника безопасности на уроках Музыки





**Входите в музыкальный
класс спокойно, не
торопясь, не толкаясь,
не задевая мебель и
оборудование и только с
разрешения преподавателя.**






**Не включайте
и не выключайте
электроинструменты без
разрешения
преподавателя.**





**Не трогайте
питающие провода и
разъемы
соединительных
кабелей.**






Не прикасайтесь
к экрану и тыльной
стороне монитора
компьютера,
телевизора и
музыкального центра.





**Посторонним предметам не
место рядом с
электроприборами и
инструментами.**





Не наступайте на соединительные кабели электрогитар и синтезаторов





Не пытайтесь самостоятельно устранять неисправности в работе аппаратуры.

При неполадках и сбоях в работе электроинструментов немедленно прекратите игру и сообщите об этом преподавателю.





Играйте на клавишах и струнах
чистыми, сухими руками.

Легко нажимайте на клавиши, не
допуская резких ударов и не
роняйте инструмент на пол.





Чтобы не навредить своему здоровью,
необходимо соблюдать
ряд рекомендаций






Неправильная посадка может стать причиной боли в плечах и пояснице.



Сидите свободно, без напряжения, не сутулясь, не наклоняясь и не наваливаясь на спинку стула.




Ноги ставьте прямо на пол, одна возле другой, не вытягивайте их и не подгибайте.



➡ При настройке гитары
будьте предельно
осторожны. Струна может
лопнуть.



➡ Не включайте самовольно
блоки питания
электроинструментов.



➡ Не включайте
электроинструменты на полную
мощность.





**Не роняйте микрофоны.
Надёжно закрепляйте их в
держателях стоек.**



При игре на ударной установке проверьте крепления всех барабанов и тарелок.



SOUNDTRACK
COM.UA

Берегите себя и всё будет хорошо!



Проект подготовил руководитель
вокально-инструментального
ансамбля, педагог дополнительного
образования Духовнов Сергей
Александрович.

