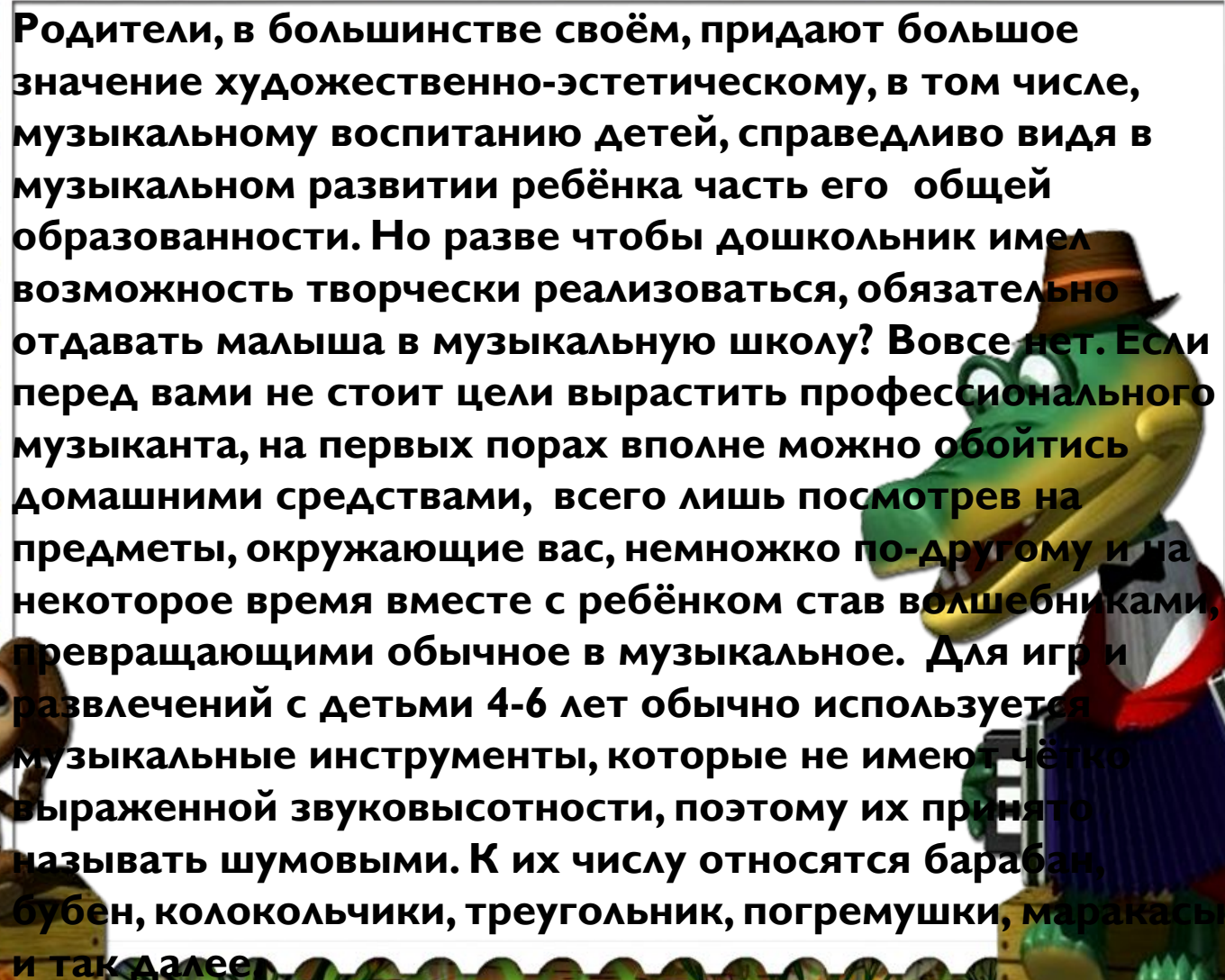
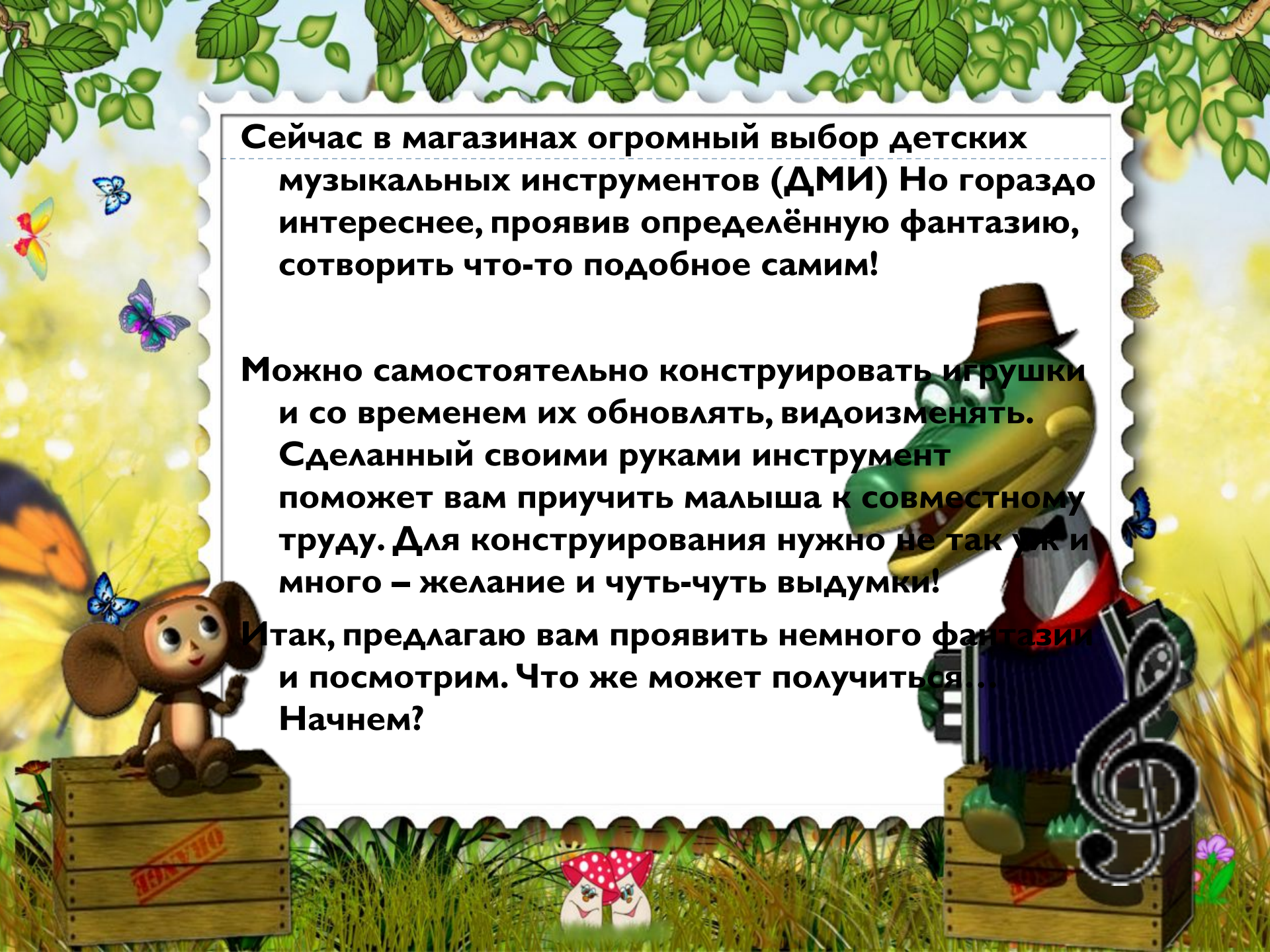


**Детские
музыкальные
инструменты-
самоделки**
**Мастер-класс для
родителей**

Составила: муз. руководитель Никулина Н.П.
МКДОУ д/с №2 г. Медвежьегорска



Родители, в большинстве своём, придают большое значение художественно-эстетическому, в том числе, музыкальному воспитанию детей, справедливо видя в музыкальном развитии ребёнка часть его общей образованности. Но разве чтобы дошкольник имел возможность творчески реализоваться, обязательно отдавать малыша в музыкальную школу? Вовсе нет. Если перед вами не стоит цели вырастить профессионального музыканта, на первых порах вполне можно обойтись домашними средствами, всего лишь посмотрев на предметы, окружающие вас, немножко по-другому и на некоторое время вместе с ребёнком став волшебниками, превращающими обычное в музыкальное. Для игр и развлечений с детьми 4-6 лет обычно используются музыкальные инструменты, которые не имеют чётко выраженной звуковысотности, поэтому их принято называть шумовыми. К их числу относятся барабан, бубен, колокольчики, треугольник, погремушки, маракасы и так далее.



Сейчас в магазинах огромный выбор детских музыкальных инструментов (ДМИ) Но гораздо интереснее, проявив определённую фантазию, сотворить что-то подобное самим!

Можно самостоятельно конструировать игрушки и со временем их обновлять, видоизменять. Сделанный своими руками инструмент поможет вам приучить малыша к совместному труду. Для конструирования нужно не так уж и много – желание и чуть-чуть выдумки!

Итак, предлагаю вам проявить немного фантазии и посмотрим. Что же может получиться. Начнем?



карандашафон 2/12




лакофон

28/017



ИЗДАНИЕ



ЗВОННИЦ

28/01/2016





СВИСТЕЛ

28/01/21



ь





киндерофо

28/01/2011





Изготовление музыкальных инструментов своими руками –

– занятие полезное и увлекательное. Здесь нет четких правил и законов, поэтому любая идея легко превращается в реальность: раскрашивайте, привязывайте, приклеивайте, насыпайте, наливайте, пришивайте, экспериментируйте...

Главное – делайте музыку вместе, тогда она и малышу, и вам будет приносить отличное творческое настроение!

*Спасибо за
внимание!!!*

