

Тема урока:
Рокировка. Длинная и короткая
рокировка

ВЫПОЛНИЛ:
ПДО МОБУ СОШ № 38
Г. Таганрог, Ростовская область
Лагутин В. В.

г. Таганрог
2020 г.

Цели: - Сформировать представление о понятии – рокировка.

Задачи: - Научиться делать рокировку;

- Познакомить учащихся с двумя видами рокировки: короткая, длинная;

- Научить защите короля путём осуществления шахматной рокировки;

- Развивать мышление, воображение, память.



Планируемые результаты:

Предметные результаты:

- Узнают новый шахматный термин;
- Научатся делать рокировку;
- Научатся защищать короля с помощью длинной и короткой рокировки.

Метапредметные результаты

Регулятивные УУД (Универсальные учебные действия):

- Осуществлять поиск необходимой информации;
- Проговаривать последовательность своих действий.

Познавательные УУД:

- Находить ответы на вопросы;
- Отличать новые знания от уже имеющихся.

Коммуникативные УУД:

- Слушать и понимать речь других;
- Оформлять свои мысли в устной форме.

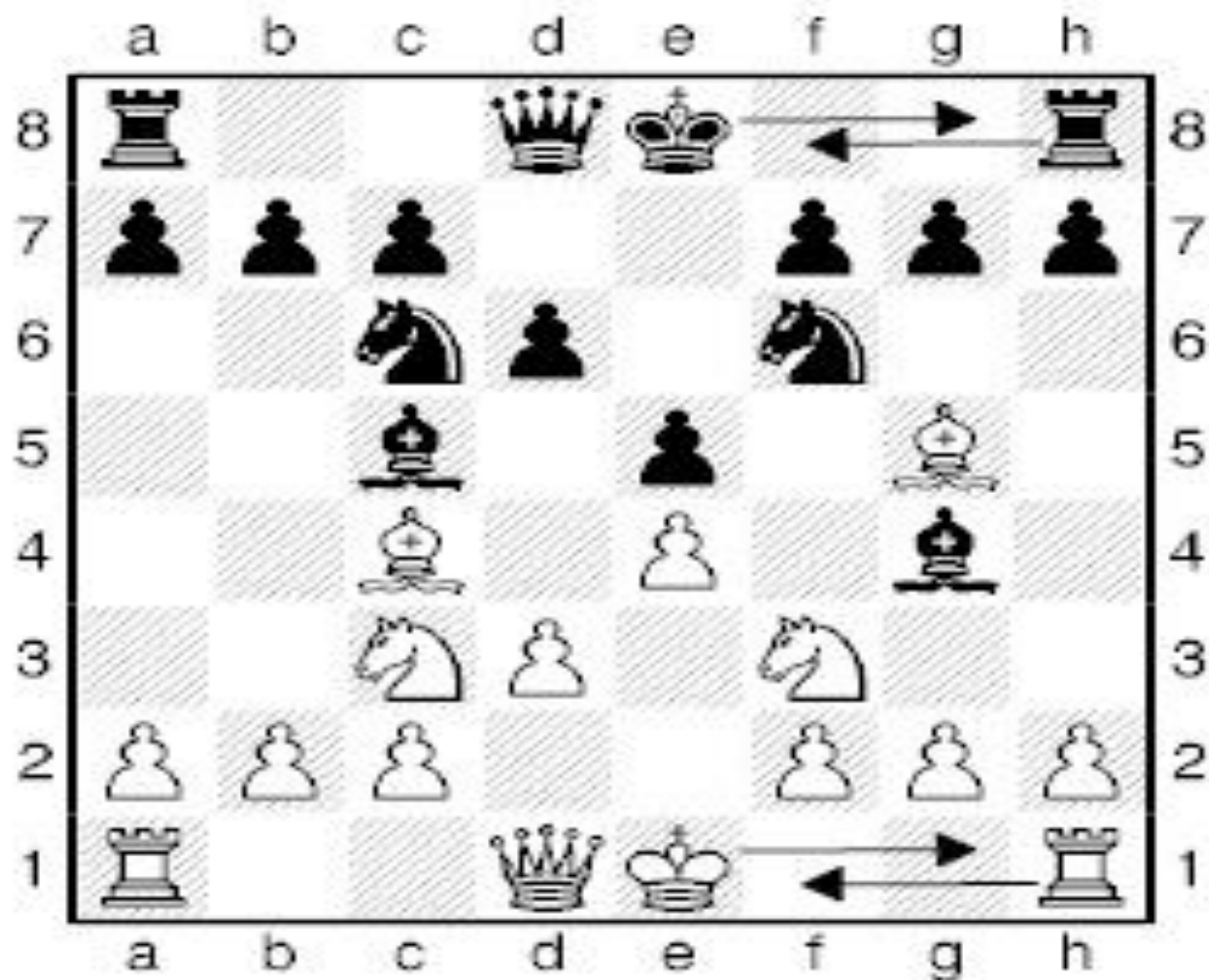
Король любит гладкий,
расчищенный путь:
В любую он сторону
может шагнуть,
Однако легко ты заметишь,
дружок,
Что в силах он сделать не
шаг, а шажок.



Всего одно поле — вот
шага длина,
Не очень проворен
король-старина.
Зато начеку королевская
рать —
Должна короля оберегать.
Ведь если б король
беззащитный погиб,
Фигуры войну
продолжать не могли б.

Игра «Волшебный мешочек»





Рокировка – шахматный ход; перемещении короля в сторону ладьи своего цвета на 2 клетки и последующее перемещение ладьи на соседнюю с королём клетку по другую сторону от короля. Рокировка позволяет увести короля из центра доски, где бушует сражение! Так вашему противнику будет труднее дать ему мат!



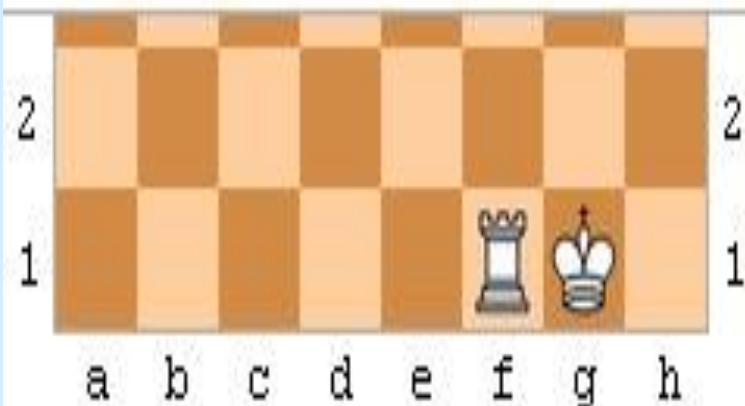
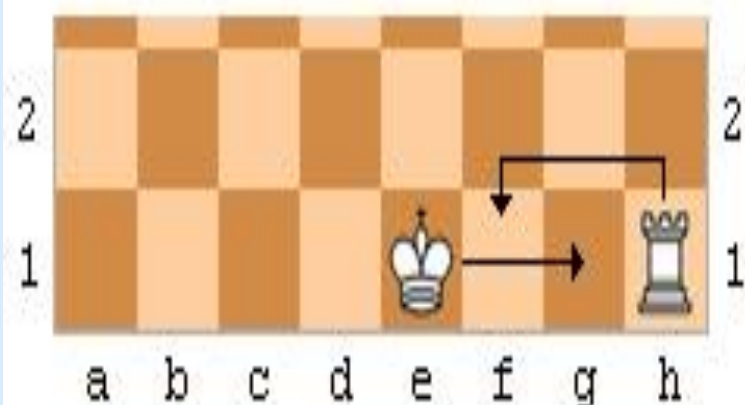
,



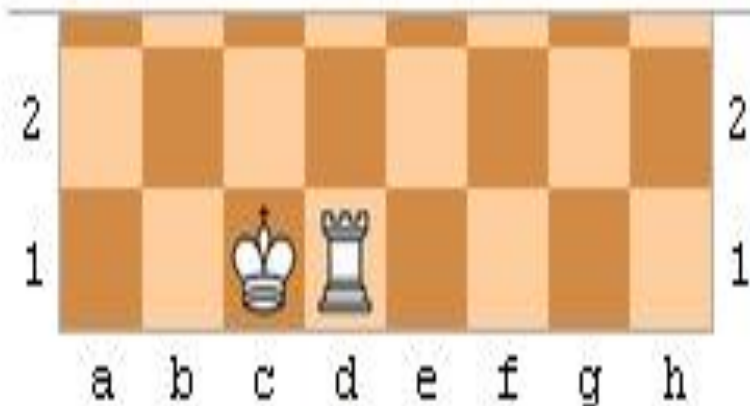
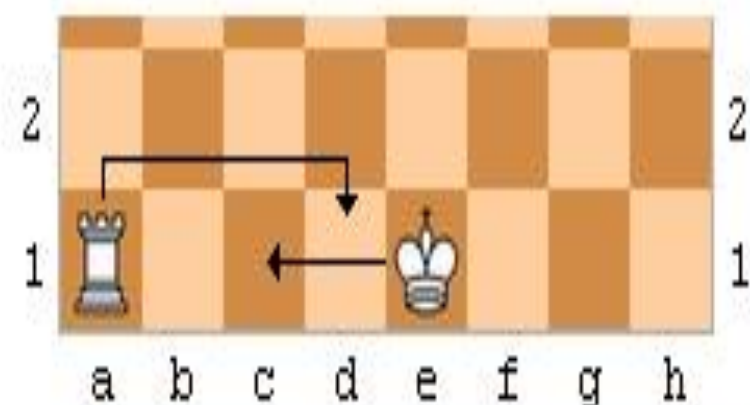
”

Ро
Ка

Короткая рокировка



Длинная рокировка



Дорогой друг! Прежде чем делать рокировку, тебе нужно запомнить четыре основных правила.

- Между королём и ладьёй не должно быть других фигур.



- Нельзя рокировать, если король уже ходил!



- Нельзя рокировать из-под шаха!



- Нельзя рокировать через битое поле!



Как записывать рокировку?

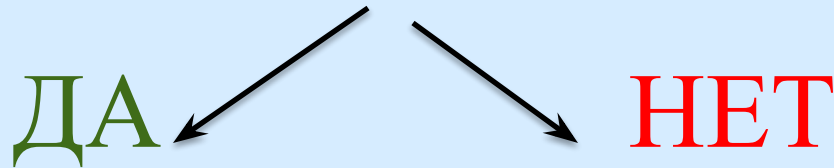
Нужно сосчитать пустые клетки между ладьёй и королём, определить какая рокировка – короткая или длинная.

Вот эти клетки шахматисты договорились записывать **НОЛИКАМИ**:

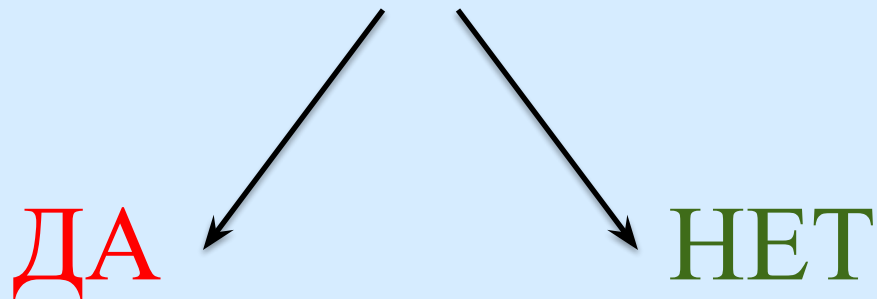
- Короткая рокировка: 2 клетки – 2 нолика
короткая рокировка: **0 – 0**
- Длинная рокировка: 3 клетки – 3 нолика
длинная рокировка: **0 – 0 – 0**.

Проверь себя.

Согласны ли вы, что: рокировка-это одновременный ход короля и ладьи?



Ферзь, конь и слон могут рокироваться?



Белые могут рокировать если их король походил?

ДА

НЕТ

Белые могут рокировать, если обе ладьи уже походили?

ДА

НЕТ

Можно рокировать, между королём и ладьёй стоит слон?


ДА

НЕТ

Игровая практика.



Итоги урока.



узнал

запомнил

научился

удивился

<http://aida.ucoz.ru>