

Муниципальное бюджетное дошкольное образовательное учреждение
Центр развития ребенка – детский сад № 28
г. Яровое Алтайский край

В стране дорожных знаков и правил



Интерактивная игра для детей старшего дошкольного возраста

Автор и разработчик: воспитатель МБДОУ ЦРР – д/с № 28
Шильникова Лидия Максимовна

2017 г.




Описание и рекомендации

- Игра ориентирована на дошкольников 5-7 лет.
- Использовать игру можно как с группой детей, так и индивидуально в детских дошкольных учреждениях, а так же в домашних условиях.
- Для поддержания интереса дошкольников, игра оснащена визуальными и звуковыми эффектами.
- Кликнув левой кнопкой мыши по значку  , расположенному в углу слайда, осуществляется переход на следующий слайд. Кликнув левой кнопкой мыши по значку  , расположенному в углу слайда, осуществляется переход на слайд «Выбери игру».

В презентации были использованы:

- ❖ Картинки и звуковые эффекты, заимствованные из интернета, а также из программы Microsoft Power Point



Цель: создать условия для прочного усвоения дошкольниками ПДД через использование мультимедийного продукта (интерактивной игры).

Задачи:

Познакомить со знаками дорожного движения
Повысить качество знаний ПДД у дошкольников;
Сформировать навык безопасного поведения на дороге;
Оказать методическую и практическую помощь родителям в обучении детей ПДД;
Пополнить методическую копилку по данному направлению

ПРАВИЛА ДОРОЖНОГО ДВИЖЕНИЯ



Если красный свет горит, Это значит путь закрыт!



Желтый - подожди чуть-чуть, Будь готов продолжить путь!



А зелёный свет горит, Это значит путь открыт!



Выбери игру

Дорожные ситуации



Загадки

Подбери нужный знак к картинке

Знак пешеходный переход

Дорожные знаки для пешеходов

На каком рисунке дети соблюдают правила дорожного движения?



Загадка


У полосы перехода,
На обочине дороги,
Зверь трёхглазый, одноногий,
Неизвестной нам породы,
Разноцветными глазами
Разговаривает с нами.
Красный глаз глядит на нас:
- Стоп! - гласит его приказ.
Жёлтый глаз глядит на нас:
- Осторожно! Стой сейчас!
А зелёный: что ж, вперёд,
Пешеход, на переход!
Так ведёт свой разговор
Молчаливый ...



Попробуй ещё раз!
Нажми сюда



**Вот я как
запутала!!
!**



Молодец !



Проезжай
дальше!



отгадай

Белый треугольник,
красная кайма.
Чудный паровозик
С дымом у окна.
Этим паровозиком
правит дед-чудак.
Кто из вас подскажет,
Что это за знак?



Попробуй ещё раз!
Нажми сюда



Да ну их,
эти
правила!!!



Молодец !



Проезжай
дальше!



загадка

Место есть для перехода,
Это знают пешеходы.
Нам его разлиновали,
Где ходить - всем указали.



Попробуй ещё
раз!

Нажми сюда



Ура!
Ошибочка!!
!



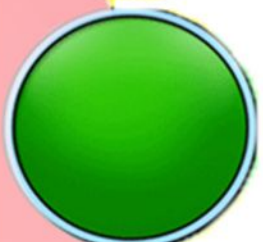
Молодец !




Проезжай
дальше!





Сравни знаки и скажи для кого они предназначены?




Найди и назови дорожные знаки для пешеходов




Подбери нужный знак к каждой картинке



Подбери нужный знак к каждой картинке



Подбери нужный знак к каждой картинке



Молодец !



Дорожные знаки все
очень хороши.
И взрослые, и дети их
уважать должны!





Используемые источники:

1. <http://detskiy-sad.com/dorozhnye-znaki-dlya-detej>
2. <https://klub-drug.ru/doshkolniki/zagadki-pdd.html>
3. <http://dochkiisinochki.ru/kartinki-pro-pravila-dorozhnogo-dvizheniya.html>
4. <http://www.liveinternet.ru/users/5111852/post271506173>

До новых встреч!

