


ИНФОРМАТИКА



Разработка учителя информатики
МОУ «СОШ №20» г. Новомосковск
Тульской области
Поспеловой Галины Васильевны

Логические рассуждения

РАЗДЕЛ 3



Презентация к уроку информатики в 3 классе
по программе А. В. Горячева
(III четверть)

Истинность высказывания со словами "И", "ИЛИ"

Цели урока:

- уметь определять истинность сложных высказываний с логическими связками «И» и «ИЛИ».

*Проверка
домашнего задания*

22

Впиши в фигуры номера рисунков 1, 2, 3 и 4. Какими должны быть рисунки 5, 6, 7?

1



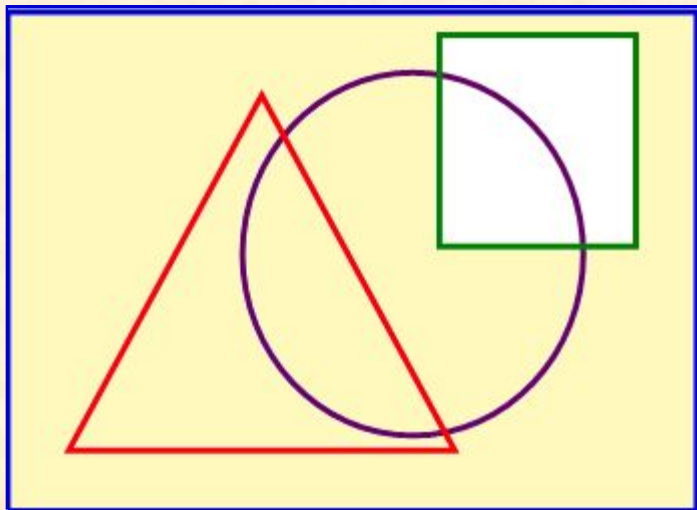
2



3



4



Смена схемы


Множества



- столов на рисунках



- столов с белой скатертью



- столов с вазой




- столов с горящими свечами



"И"?

"ИЛИ"?

Рассмотри рисунки и впиши в таблицу слова «ДА» и «НЕТ».

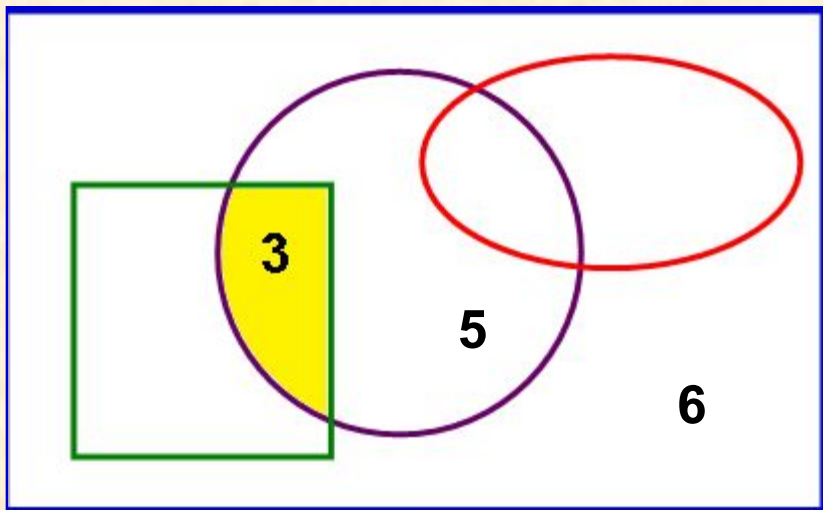
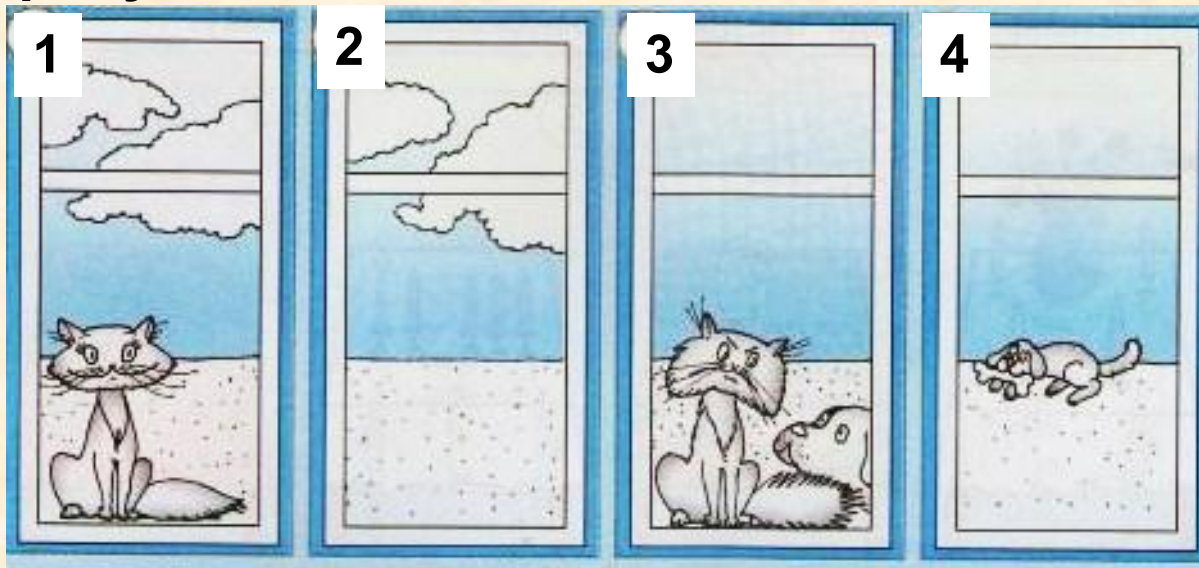


Номера рисунков	1	2	3	4
НЕ нарисована кошка				
Нарисована кошка И собака				
Нарисован зверь (кошка ИЛИ собака)				
НЕ нарисован зверь				







24

Впиши в фигуры номера рисунков. Какими должны быть рисунки 5 и 6?



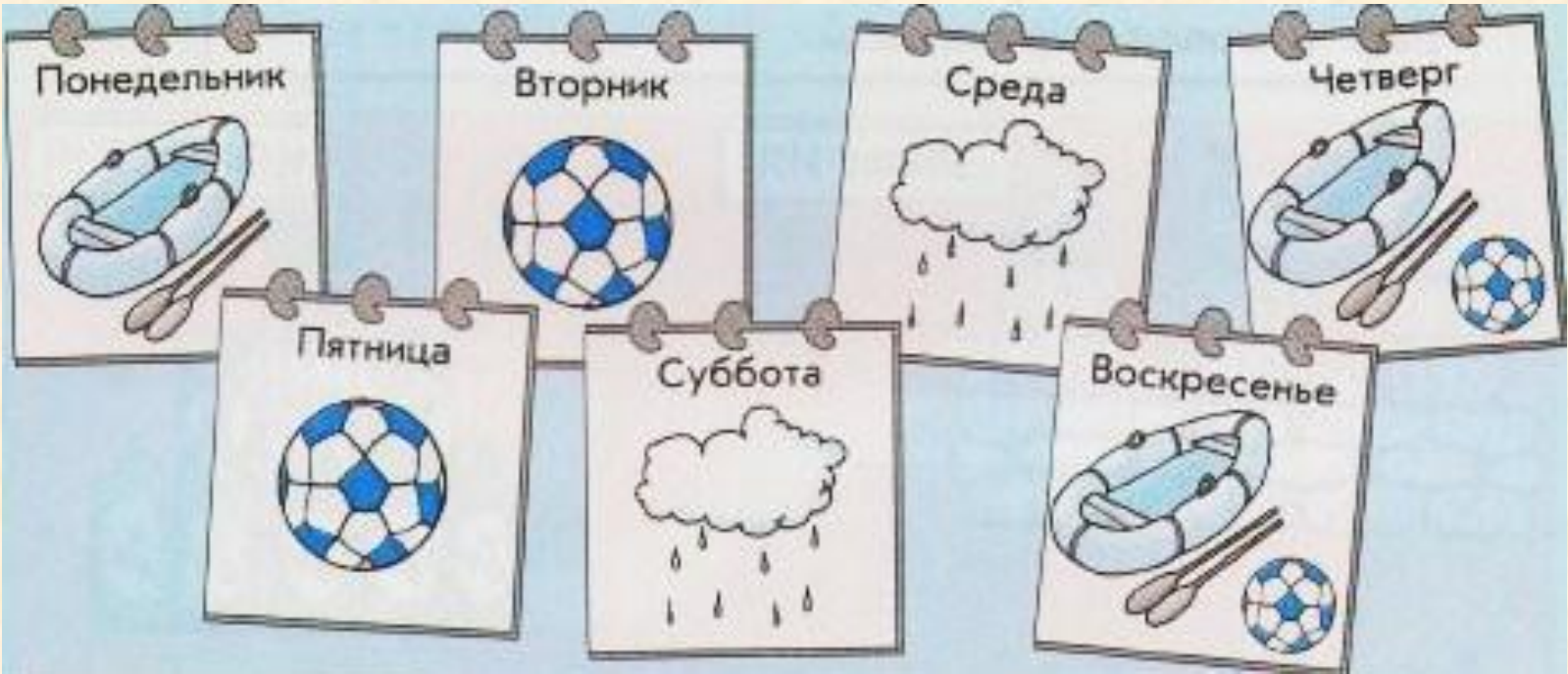
Смена схемы

Множества	
	- рисунков
	- рисунков с кошкой
	- рисунков с собакой
	- рисунков с облаками



25

Рассмотри рисунки и впиши в таблицу слова «ДА» и «НЕТ».



Дни недели	ПН	ВТ	СР	ЧТ	ПТ	СБ	ВС
Зебра каталась на лодке И играла в футбол							
Зебра развлекалась (каталась ИЛИ играла)							



Домашнее задание

№ 26 (стр.15)

Источники:

1. Информатика в играх и задачах. 3 класс: Методические рекомендации для учителя. – авт.-сост. А. В.. Горячев, К. И. Горина. - М.: Баласс, 2009. – 128 с.
2. Информатика в играх и задачах. 3-й класс. Учебник в 2-х частях, часть 2 – 56 с. М.:Баласс, 2010.

Презентацию подготовила

Поспелова Г.В.

*Учитель информатики МБОУ
«СОШ № 20»*

г. Новомосковск

Тульская область

Желаю всем приятного просмотра!!!