

Использование интерактивных тетрадей в обучении младших школьников английскому языку

Жила Людмила Ивановна
Учитель английского языка
МБОУ «СОШ №4»
г. Сафоново Смоленской области

Согласно ФГОС одной из целей обучения является воспитание у школьников положительного отношения и интереса к процессу обучения.

Поэтому, педагогическое мастерство современного учителя заключается в том, чтобы поддерживать и стимулировать интерес обучающихся к получению знаний. Каждый уважающий себя учитель использует в своей работе целый арсенал новых педагогических технологий.







Одной из таких современных методик является методика интерактивного обучения.

Суть интерактивного обучения состоит в том, что учебный процесс строится таким образом, что практически все обучающиеся оказываются вовлеченными в процесс познания, они имеют возможность понимать и рефлексировать по поводу того, что они знают и думают. Интерактивная методика позволяет сделать процесс обучения активным и для учителя, и для ученика.





Использование интерактивных тетрадей при обучении английскому языку младших школьников становится все более популярным, особенно при изучении трудных грамматических правил.

Практически каждая современная методика обучения английскому языку уделяет большую часть учебного времени целенаправленной и систематической работе над грамматикой, так как это заметно влияет на качество письменной и устной речи учащихся, а также способствует усвоению всего языкового материала.

Но к сожалению, грамматика не мотивирует детей к изучению языка, а, напротив - только отвращает.



Один из способов сделать процесс освоения грамматических правил в начальной школе более интересным-использование интерактивных тетрадей.

Работа с интерактивными тетрадями - это передовая методика, придуманная американцами для обучения детей школьного возраста, такие тетради позволяют изучать любой школьный предмет интересно.



Что такое интерактивная тетрадь?

Интерактивная тетрадь - это тетрадь, которая содержит в себе различные интерактивные шаблоны и элементы, направленные, главным образом на изучение правил и лексики по различным темам.

Информация в интерактивной тетради не объединена одной темой, не имеет сюжета. В нее удобно включать все правила и конструкции, изучаемые на уроках. Она помогает оживить уроки, создать условия для практического использования теоретической информации, собрать изученные темы и конструкции в одном месте, многократно повторять их.

Задачи, которые помогают решать интерактивные тетради:

- - компактная организации информации по изучаемой теме;
- - визуализация теоретического материала;
- - структурирование сложной информации;
- - детальное понимание и запоминание информации по изучаемой теме;
- - многократное повторение и закрепление материала по пройденной теме, учитывая различные способы восприятия информации детьми (аудиалы, визуалы, кинестеты и дискретны (опираются на логику – суть и взаимосвязи)
- - развитие познавательного интереса и творческого мышления.


Как выглядит интерактивная тетрадь?

Это обычная тетрадь в клеточку или на кольцах, внутри которой размещаются разнообразные вкладыши, интерактивные схемы, кармашки, шаблоны, конвертики, книжки с грамматическими правилами, которые складываются и раскладываются, настольные игры.



Структура интерактивной тетради

1 страница : сначала оставляется пустой, а когда ребенок уже втягивается в процесс работы оформления тетради, она оформляется по желанию. Дети обычно сюда что-то вписывают, что-то вклеивают, получается очень здорово.



Структура интерактивной тетради

2 страница: содержание тетради

Можно вклеить готовые таблички, в которых указывается тема и номер страницы. Все страницы в тетради нумеруются, чтобы потом, когда необходимо будет что-то повторить, можно легко было бы найти нужную тему по этому оглавлению.



Оформленные странички Грамматическое правило «Множественное число существительных»

Plural Nouns

When a word ends with:
s ch sh x z

When a word ends with:
f fe

When a word ends with:
US (Latin)

When a word ends with:
consonant + y

I'm LOVIN' Lit

Singular and Plural Nouns

I can use nouns that name one and more than one.

Singular Nouns

-names one



Plural Nouns

-names more than one

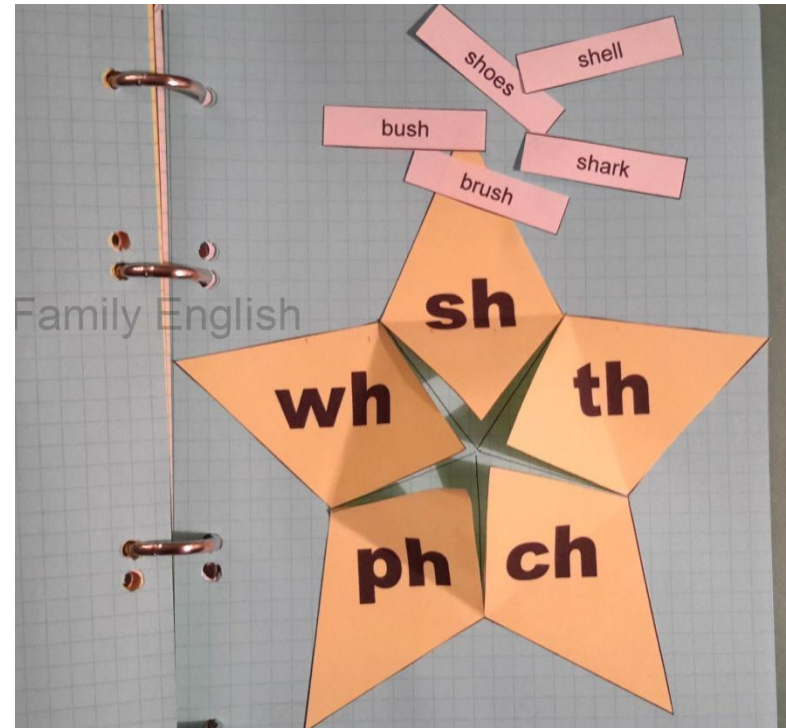



by Teaching with
a Mountain of
Love & Laughter

Оформленные странички Грамматическое правило « Много, мало »





Оформленные странички Обучение чтению




Оформленные странички

Лексические темы



Игры с использованием интерактивной тетради



Результаты использования интерактивной тетради

- урок становится увлекательными и эффективными
- изучение скучных грамматических правил превращается в увлекательное занятие
- дети принимают активное участие на занятиях
- учащиеся учатся систематизировать и представлять информацию кратко и наглядно
- они постоянно взаимодействуют с информацией
- развивается мелкая моторика
- развиваются творческие способности учащихся

Полезные ссылки:

- https://www.youtube.com/watch?v=soMirc6OJ2w&index=9&list=PLLzXiSYM5b0UpeDWZi7RBZZ14leKTX_4m
- <https://www.bloglovin.com/blogs/im-lovin-lit-6623009/interactive-grammar-notebooks-~im-back-from-2970886959>
- <http://englishsecrets.ru/dlya-uchitelej/interaktivnye-tetradi-v-rabote-repetitora.html>
- <http://bordacheva.ru/2017/04/20/interaktivnye-tetradi-v-shkole/>
- <https://ru.pinterest.com/pin/57491332722797840/>