

Урок №1

ЗАДАВАЙТЕ ВОПРОСЫ!



Цели: учить задавать вопросы об окружающем мире, принимать участие в учебном диалоге; познакомить с учебником и учебными пособиями (рабочая тетрадь, сборник тестов, атлас-определитель «От земли до неба»), а также с постоянными персонажами учебника — Муравьем Вопросиком и Мудрой Черепахой.

Окружающий МИР



Часть
1

Окружающий нас мир так же красив и загадочен, как эта бабочка на обложке учебника. А какое у нее красивое название — павлиний глаз! Чтобы много узнать об окружающем мире, нужно уметь задавать вопросы.

ЗАДАВАЙТЕ ВОПРОСЫ!

Попробуйте задать вопросы, используя слова-помощники, которые находятся в правой колонке на этой странице.



ЧТО?

КТО?

КАК?

ОТКУДА?

КУДА?

ГДЕ?

КОГДА?

ПОЧЕМУ?

ЗАЧЕМ?

КАК МЫ БУДЕМ НАХОДИТЬ ОТВЕТЫ НА СВОИ ВОПРОСЫ

Ребята, вы задали столько интересных вопросов! А как мы будем находить на них ответы?


Будем проводить наблюдения и опыты. Побываем на экскурсиях: «Наша школа», «Дорога от дома до школы», «Природа вокруг нас», «Родной город (село)».



Будем спрашивать и слушать учителя и других взрослых.



Будем работать с учебником и другими книгами, выполнять задания рабочей тетради и научного дневника.



Будем думать, рассуждать, делать выводы.



**НАШИ ПОМОЩНИКИ —
МУРАВЕЙ ВОПРОСИК
И МУДРАЯ ЧЕРЕПАХА**

Знакомство с героями

**На полянке возле елок
Дом построен из иголок.
За травой не виден он,
А жильцов в нем миллион.**

(Муравейник.)



Муравей Вопросик

Муравьишка долго не мог найти дорогу в нашу школу. Если вы отгадаете загадку, то узнаете, кто помог Муравьишке.

**Что за чудо! Вот так чудо!
Сверху блюдо, снизу блюдо!
Ходит чудо по дороге,
Голова торчит да ноги.**

(Черепаха.)

**Кто на свете ходит
В каменной рубахе?
В каменной рубахе
Ходят...**

(Черепахи.)



Вот как дружно шагают Мудрая Черепаха и Муравьишка Вопросик. Давайте и мы с вами немного подвигаемся.



Физкультминутка

Лучшие качели — гибкие лианы.

(Покачивания вправо и влево.)

Это с колыбели знают обезьяны.

Кто весь век качается,

(Повороты вокруг себя, хлопки в ладоши над головой.)

Да-да-да,

(Хлопки в ладоши.)

Тот не огорчается


Ни-ког-да!

(Прыжки на месте.)

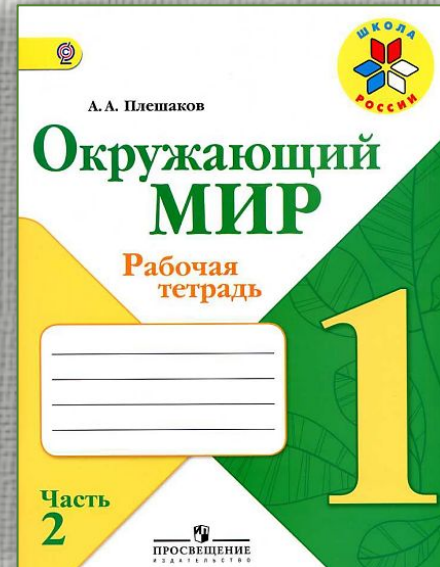
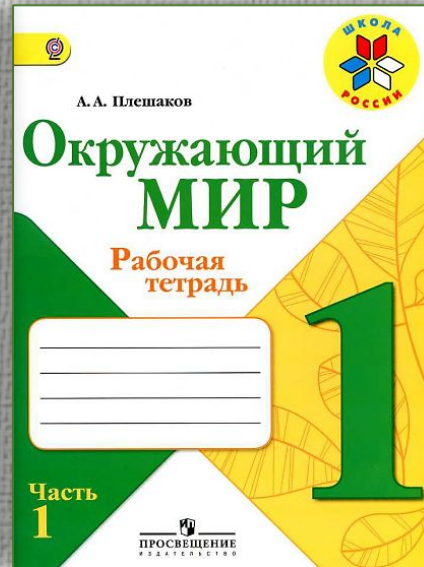


Знакомство со словами-помощниками







Эти слова-помощники помогут вам задавать вопросы.




Наши помощники — КНИГИ И ТЕТРАДИ




Наши помощники — УСЛОВНЫЕ ЗНАКИ

-  — работаем в паре
-  — работаем в группе
-  — работаем со взрослыми
-  — моделирование
-  — рабочая тетрадь
-  — атлас-определитель «От земли до неба»

 На все вопросы ответили правильно. Молодцы!

 Ответили не на все вопросы, допустили ошибки. Надо ещё поработать!

 Не ответили на вопросы. Ай-ай-ай! Придётся начать сначала!

Спасибо за урок!

Урок окончен.



Окружающий МИР

Рабочая
тетрадь

Выполнение задания в рабочей тетради

