


Участники дорожного движения. Правила поведения участников дорожного движения.

Цели урока:

- Познакомить учащихся с категориями участников дорожного движения, особенностями их поведения с точки зрения безопасности;
- Раскрыть понятия «пешеход, пассажир, водитель, транспортное средство»;

Задачи:

- Развивать у детей умение находить наиболее безопасный путь от дома до школы.
- Воспитывать уважительное отношение ко всем участникам дорожного движения.



```
graph TD; A[Участники дорожного движения] --- B[Пешеход]; A --- C[Пассажир]; A --- D[Водитель];
```

Участники
дорожного
движения

Пешеход


Пассажир

Водитель

Пешеходы должны двигаться по тротуарам,



а если их нет, то по обочине,
навстречу транспортному средству.



Переходи улицу только по пешеходному переходу



Пользуйтесь подземным, надземным и наземным переходами



Переходи улицу только на зеленый свет



- **При приближении автомобилей с включенным проблесковым маячком и специальным звуковым сигналом (пожарные, полицейские машины и т. д.) пешеходы обязаны воздержаться от перехода проезжей части, а находящиеся на проезжей части незамедлительно освободить её, уступив дорогу такому автомобилю.**

Машины с включенным проблесковым маячком и специальным звуковым сигналом.



Машины с включенным проблесковым маячком и специальным звуковым сигналом.




Машины с включенным проблесковым маячком и специальным звуковым сигналом.




**Кто из ребят переходит
перекрёсток неправильно?**






КТО ПЕРЕХОДИТ ДОРОГУ НЕПРАВИЛЬНО?




НАЙДИ, КТО НАРУШАЕТ ПРАВИЛА, А КТО





Найди ошибки в поведении пешеходов



Не перебегай проезжую часть перед близко идущим транспортом



Не играйте на проезжей части!



Решение ситуационных задач.

- Вам необходимо перейти проезжую часть улицы на регулируемом пешеходном переходе. Начали переход улицы- замигал зелёный свет светофора. Ваши действия?

- 
- Вам необходимо перейти проезжую часть улицы на нерегулируемом перекрёстке. Ваши действия?

Весёлый тест.

Саша Иванов подошёл к перекрёстку и увидел, что светофор горит сразу тремя цветами: красным, жёлтым и зелёным, а в середине перекрёстка размахивает белым жезлом полицейский. Как поступит Саша-знаток ОБЖ?

- А. Подождёт пока зажжётся четвёртый цвет – синий.
- Б. Решит, что попал на праздничную иллюминацию, немного посмотрит её и пойдёт домой.
- В. Перейдёт перекрёсток как захочет.
- Г. Перейдёт перекрёсток, подчиняясь сигналам регулировщика.


Где необходимо ожидать общественный транспорт и почему?




Какие правила необходимо
соблюдать в общественном
транспорте?




АВТОБУС ОБХОДИ СЗАДИ!




Трамвай обходи спереди!



Какие действия персонажей на рисунках говорят о нарушении правил поведения пассажира?



Какие действия персонажей на рисунках говорят о нарушении правил поведения пассажира?



Вывод:

- **От знаний правил дорожного движения зависит жизнь человека и жизнь каждого из вас.**

Домашнее задание.

- П. 2.2,
- **Творческое задание учащимся по группам (подготовить сообщения по темам)**
- 1. группа- «Основные требования к техническому состоянию велосипеда.»
- 2. группа- «Основные обязанности велосипедиста.»
- 3. группа-«Что запрещается водителям велосипеда»