

Шаблон для создания интерактивной игровой презентации


Выполнил: учитель-логопед
Конаныхина Екатерина Алексеевна
г. Ульяновск

Названия

тема



Создание проблемной ситуации



Изображение
главного персонажа



картинка

картинка

Текст
задания:
Назови картинку

Чтобы убрать текст
задания, щелкните
по нему мышкой

картинка

картинка

картинка

подсказка

Изображение
главного персонажа

картинка
с верным ответом

картинка
с верным ответом

Текст
задания:
Найди картинки с ...
Щелкни на них

Чтобы убрать текст
задания, щелкните
по нему мышкой.

картинка
с верным ответом

Картинка с НЕ верным
ответом

Картинка с НЕ верным
ответом

картинка
с верным ответом

Изображение
главного персонажа

Текст

задания:

Найди пару
Щелкни на
нижнюю картинку

Чтобы убрать текст
задания, щелкните
по нему мышкой

картинка 1

картинка 3

картинка 4

пара к
картинке 4

пара к
картинке 2

пара к
картинке 1

пара к
картинке 3

Изображение
главного персонажа

Текст задания:

Запомни картинки
Нажимай на кнопку



и называй чего не стало.

Чтобы убрать текст
задания, щелкните
по нему мышкой




Изображение
главного персонажа



Текст задания:

Угадай, какая
картинка прячется.
Назови и щелкни
по фигуре.

Чтобы убрать текст
задания, щелкните
по нему мышкой



Изображение
главного персонажа

картинка 1

картинка 2

картинка 3

Текст задания:
Найди силуэт
(или подбери пару)
Щелкни
по нижней
картинке.

Чтобы убрать текст
задания, щелкните
по нему мышкой

силуэт
к картинке 1

силуэт
к картинке 3

силуэт
к картинке 4

силуэт
к картинке 2

Изображение
главного персонажа

Текст задания:
Найди картинку,
перечисленные внизу.
Назови и щелкни по
ней.

Чтобы убрать текст
задания, щелкните
по нему мышкой

картинка 1

картинка 2


картинка 3

картинка 4

картинка 6

Изображение
главного персонажа

Список предметов, которые нужно найти на сюжетной картинке



Главный герой
благодарит
за помощь

Изображение
главного персонажа