

Международные СИМВОЛЫ бедствия

Выполнила: Илюшкина Таисия
Ученица Сорской школы №3
Руководитель проекта: Учитель ОБЖ
Налимова Марина Александровна

Цель: ознакомление с международными символами бедствия


Задачи:


- 1. изучить знаки бедствия**
- 2. узнать обозначение знаков**
- 3. провести игру «Лото»**




План работы:

1. заготовить таблички со знаками, размеры символов:
длина - не менее 6 см,
ширина - не менее 0,5 см.
2. обдумать действия игры
3. сыграть в игру «Лото»






*** Нужен врач -
есть раненые.**



**Нужны
медикаменты.**



Не имеем
ВОЗМОЖНОСТИ
к
передвижению.




Нужны пицца
и вода.

Требуется
оружие.



Нужны
карта
и компас.





Нужны
сигнальные



средства и
радиостанция.




Укажите
направление
движения.

**Двигаемся
В ЭТОМ
направлении.**



Пытаемся
взлететь.






Судно
серьёзно
повреждено.

Садитесь
здесь.





Требуется
ТОПЛИВО
и масло.


Всё в
порядке.

N


Нет.



Да.



Не понял.



Мы нашли
всех людей.

W

Нужен
инженер.

* Вывод

Я познакомилась с международными сигналами бедствия. Я считаю что каждый человек должен знать эти сигналы, поэтому я решила познакомить своих одноклассников. Мне было интересно, я научилась ... я теперь не боюсь попасть в условия авт суц.

* Литература или ссылки интернет