




Перекрестки и их виды



ПЕРЕКРЕСТОК –

место пересечения двух и более дорог.

Нерегулируемый перекрёсток




перекресток, где движения не определяется сигналами светофора.

Правила перехода нерегулируемого перекрёстка

1. Остановить на краю тротуара.
2. Посмотреть налево, направо, затем снова налево.
3. Если нет машин, совершить переход, контролируя движение транспорта с обеих сторон.

Регулируемый перекрёсток



перекресток, где движения определяется сигналами светофора или регулировщика.


Правила перехода регулируемого перекрёстка

1. Остановиться на краю тротуара.
2. Посмотреть на светофор на противоположной стороне дороги.
3. Дождаться зелёного сигнала светофора.
4. Дождаться остановки всех машин.
5. Посмотреть налево, направо, затем снова налево.

Правила построения макета

1. Намете расположение перекрёстка на макете.
2. На плане покажи две пересекающиеся улицы, расположение домов, места пешеходных переходов.
3. В соответствии с полученным заданием расставь дорожные знаки и светофоры.

Нерегулируемый перекрёсток



Регулируемый перекрёсток

