




ПРАВИЛА ДВИЖЕНИЯ ДЛЯ ВЕЛОСИПЕДИСТОВ

ПРОВЕРКА ДОМАШНЕГО ЗАДАНИЯ

- Кто является участниками дорожного движения и какие общие обязанности определены пешеходу и пассажиру?
- Какие меры безопасности необходимо соблюдать пешеходу и пассажиру как участникам дорожного движения?

НАЗОВИТЕ ДОРОЖНЫЕ ЗНАКИ





ОТГАДАЙТЕ ЗАГАДКУ

Этот конь не ест овса,
Вместо ног - два колеса.
Сядь верхом и мчись на нем,
Только лучше правь рулем.

Правильно: **ВЕЛОСИПЕД**


ТЕМА УРОКА:

Правила движения для велосипедистов

Цель урока:

- изучить основные правила дорожного движения для велосипедистов;
- дать обучающимся понятие о том, что велосипедист является водителем транспортного средства;
- продолжить формировать у обучающихся культуры в области безопасности жизнедеятельности.

ИСТОРИЯ СОЗДАНИЯ ВЕЛОСИПЕДА



Первый двухколесный велосипед был изобретен в России в 1801 году мастером Артамоновым и назывался САМОКАТОМ. Он был сделан полностью из железа, весил 40 кг и сам катился, если конечно, седок крутил педали, **приделанные к большому переднему колесу.**


В 90е годы XIX столетия велосипеды обрели небывалую популярность.

В настоящее время существует около 15 видов велосипедов для различных нужд и условий применения.


ПЕРВЫЙ ВЕЛОСИПЕД МАСТЕРА АРТАМОНОВА



Велосипед – транспортное средство, имеющее два колеса и более и приводимое в движение мускульной силой человека.



ТРЕБОВАНИЯ К ТЕХНИЧЕСКОМУ СОСТОЯНИЮ ВЕЛОСИПЕДА



1. Велосипед всегда должен иметь исправные тормоза рулевое управление и звуковой сигнал (звонок).

2. При движении на дорогах в тёмное время суток велосипед должен быть оборудован впереди фонариком (фарой) белого цвета, сзади фонарём или световозвращателем красного цвета, с боковых сторон световозвращателями оранжевого или красного цвета.

ВОДИТЕЛЯМ ВЕЛОСИПЕДА ЗАПРЕЩАЕТСЯ:

- Двигаться при неисправности тормозной системы или рулевого управления.
- Ездить на велосипеде, не держась за руль хотя бы одной рукой.
- Перевозить пассажиров, кроме ребёнка в возрасте до 7 лет, на дополнительном сиденье, оборудованном надёжными подножками.
- Перевозить груз, который выступает более чем на 0,5 м по длине или ширине за габариты велосипеда или мешает управлению.
- Двигаться по проезжей части улицы при наличии рядом велосипедной дорожки.

ВОДИТЕЛЯМ ВЕЛОСИПЕДА ЗАПРЕЩАЕТСЯ:

- Поворачивать налево или разворачиваться на дорогах с трамвайным движением и на дорогах, имеющих более одной полосы для движения в данном направлении.
- Обучаться езде на велосипеде на улицах города и автомобильных дорогах.
- Ездить по тротуарам и пешеходным дорожкам (тротуар — это дорога для пешеходов).

ОБЯЗАННОСТИ ВЕЛОСИПЕДИСТА

- На дороге необходимо держаться крайней правой полосы, на расстоянии не более 1 м от тротуара или обочины.
- При повороте налево поднимают в сторону левую руку или согнутую в локте правую руку.
- При повороте направо поднимают в сторону правую руку или согнутую в локте левую руку.
- На нерегулируемом пересечении велосипедной дорожки с дорогой нужно уступить дорогу транспортному средству, движущемуся по пересекаемой дороге.

СИГНАЛЫ ВЕЛОСИПЕДИСТА



поворот
налево



поворот
направо



торможение



ДОРОЖНЫЕ ЗНАКИ ВЕЛОСИПЕДИСТА



ЗАПОМНИТЕ

Движение на велосипедах и мотоциклах запрещено

Эй, постой,
велосипед!
Знак заметил или
нет?
Рядом твой дружок
мопед.
Вам двоим –
движенья нет!



Статистика
дорожно-транспортные происшествия и пострадавшие
с участием детей-водителей велосипедов
(Январь – Сентябрь 2015 год)



Наименование показателя	Российская Федерация		
	ДТП	погибло	ранено
с участием детей-водителей велосипедов	821	18	803

Статистика
дорожно-транспортные происшествия и пострадавшие
с участием детей –водителей велосипедов
Пермский край

Наименование показателя	Пермский край (Январь – Сентябрь 2015 г)		
	ДТП	погибло	ранено
с участием детей- водителей велосипедов	28	1	27


Статистика ДТП с участием детей в Пермском крае (1 полугодие 2015г.)

- В Прикамье зарегистрировано **208** дорожно-транспортных происшествий с участием несовершеннолетних в возрасте до 16 лет
- в результате которых **6 детей** погибли
- **15 детей** получили травмы различной степени тяжести.
- количество ДТП с участием велосипедистов и скутеристов - **8 юных водителей.**
- Число **ДТП** с участием детей в Пермском крае

ВЫРОСЛО почти на 60%

ЗАКРЕПЛЕНИЕ

С какого возраста Правилами дорожного движения разрешается управлять велосипедом при движении по дорогам?



10 лет

12 лет

14 лет

16 лет

PPt4WEB.ru

НАЗОВИТЕ СИГНАЛ ВЕЛОСИПЕДИСТА



НАЗОВИ ОШИБКИ И ОБЪЯСНИ ПРАВИЛО



Назови ошибки и объясни правило.

ДОМАШНЕЕ ЗАДАНИЕ

Учебник по ОБЖ для 8 класса А.Т. Смирнов Б.О.
Хренников п. 2.3. стр.45-50

Задание.

1. Из правил дорожного движения выберите и запомните основные положения того, что запрещено водителю велосипеда.

2. В дневниках безопасности нарисуйте основные знаки для велосипедистов.

ИСТОЧНИКИ

Основы безопасности жизнедеятельности.8 класс:
учебник для общеобразовательных учреждений /А.Т.
Смирнов, Б.О.Хренников; М.:Просвещение, 2014г.

В данной презентации использованы материалы с
сайта:

Знак дети:

<http://player.myshared.ru/902088/data/images/img34.jpg>

Знак движение на велосипедах запрещено:

<http://www.playing-field.ru/img/2015/052003/5239898>

Знак пересечение с велосипедной дорожкой:

<http://player.myshared.ru/939246/data/images/img33.png>

ИСТОЧНИКИ

Знак велосипедная дорожка:

<http://player.myshared.ru/1220410/data/images/img16.png>

Знак неровная дорога:

<http://player.myshared.ru/153578/data/images/img54.png>

Знак падение камней:

http://rmarsh.com/wp-content/uploads/falling_rocks.png

Знак стоп:

http://www.abradzik.neostrada.pl/Znak3_B-20.PNG -

Знак ремонтные работы:

[http://ped-kopilka.ru/images/50\(1\).jpg](http://ped-kopilka.ru/images/50(1).jpg)

ИСТОЧНИКИ

Велосипед Артамонова :

<http://health-fitness.ru/cimg/2015/041207/2429114>

Велосипед «Стингер»

http://www.viptel.ru/admin/_files/catalog/velosiped/stinger-h38556_highlande_big.jpg

Слайд 18:

<http://player.myshared.ru/1189003/data/images/img12.jpg>

Слайд 22:

<http://fs1.ppt4web.ru/images/95241/164343/640/img27.jpg>

ИСТОЧНИКИ

Слайд 23:

http://www.gazu.ru/files/bilet_pdd_gibdd/book/cd/14-07.jpg

Пермский информационный портал. Слайд 19:

<http://59i.ru/novosti/novosti-permi-i-permskogo-kraja/chislo-dtp-s-uchastiem-detei-v-permskom-krae-vyroslo-pochti-na-60.html>

Макет слайда по ПДД

<http://08.img.avito.st/640x480/1568066408.jpg>