


ТЫ-ПАССАЖИР



Участники дорожного движения:




ПЕШЕХОД

ВОДИТЕЛЬ

ПАССАЖИР

Пешеход



«Пассажир» — основное понятие ПДД.

- ? Это участник дорожного движения, который находится в транспортном средстве, либо входит или выходит из него




- ? Пассажиром пешеход становится в тот момент, когда он решил это сделать и начал движение в сторону двери машины или автобуса.

Пассажиры обязаны:

- ? при поездке на транспортном средстве, оборудованном ремнями безопасности, быть пристегнутыми ими, а при поездке на мотоцикле – быть в застегнутом мотошлеме;
- ? Посадку и высадку производить со стороны тротуара или обочины и только после полной остановки транспортного средства.
- ? Если посадка и высадка невозможна со стороны тротуара или обочины, она может осуществляться со стороны проезжей части при условии, что это будет безопасно и не создаст помех другим участникам движения.

Пассажирам запрещается:

- ? отвлекать водителя от управления транспортным средством во время его движения;
 - ? открывать двери транспортного средства во время его движения.
- 

ДЕТИ-ПАССАЖИРЫ

Таблица перевозки детей в транспортных средствах

Транспортное средство	От 0 до 7 лет	От 7 до 11
<i>Легковой автомобиль (переднее сиденье)</i>	Удерживающее устройство	Удерживающее устройство
<i>Легковой автомобиль (заднее сиденье)</i>	Удерживающее устройство	Удерживающее устройство или ремни
<i>Грузовой автомобиль</i>	Удерживающее устройство	Удерживающее устройство или ремни

Главное требование: Удерживающее устройство должно соответствовать весу и росту ребенка

ГРУППЫ АВТОКРЕСЕЛ

0

до 10 кг
(от рождения до 6 месяцев)



- устанавливается перпендикулярно движению
- плоская или почти плоская поверхность
- подходит для перевозки ребенка на дальние расстояния или для детей с заболеваниями позвоночника
- фиксируется автомобильными ремнями безопасности

0+

до 13 кг
(от рождения до 1 года)



- полулежачее положение
- съемная вкладка для новорожденных
- устанавливается против хода движения
- имеет собственные внутренние ремни безопасности
- небольшой вес и удобная ручка позволяют использовать как переноску

I

9-18 кг
(от 9 месяцев до 4 лет)



- сидячее положение
- устанавливается по ходу движения
- имеет собственные внутренние ремни безопасности
- регулировка наклона спинки

II

15-25 кг
(от 3 до 7 лет)



- подголовник регулируется по высоте в соответствии с ростом ребенка
- нет внутренних ремней безопасности
- возможно наличие плечевой защиты
- устанавливается по ходу движения автомобиля

III

22-36 кг
(от 6 до 12 лет)



- нет спинки и боковой защиты
- нет собственных ремней безопасности
- малый вес и компактная конструкция

**УНИВЕРСАЛЬНОЕ
АВТОКРЕСЛО**

9-36 кг
(от 9 месяцев до 12 лет)



- легко трансформируется до нужного размера
- имеет вкладки для уменьшения внутреннего объема
- есть возможность демонтажа внутренних ремней безопасности
- безопасность на среднем уровне

? Запрещается оставлять в транспортном средстве на время его стоянки ребенка в возрасте младше 7 лет в отсутствие совершеннолетнего лица (лиц, старше 18 лет).



Запрещается перевозить детей в возрасте младше 12 лет на заднем сиденье мотоцикла.

ОБЩЕСТВЕННЫЙ ТРАНСПОРТ

? - это пассажирский транспорт, доступный использованию широкими слоями населения (трамвай, маршрутное такси, автобус, троллейбус, метро, поезда, самолеты, корабли и т.д.).



Общедоступный общественный транспорт Сыктывкара - автобус

? Ожидай автобус на специальной автобусной остановке, обозначенной дорожным знаком



? Ожидай автобус на тротуаре, не подходи близко к краю дороги, не играй и не толкайся – это ОПАСНО!



Заходи в автобус только после полной остановки, но сначала выпусти выходящих.

- ? Зайдя в салон автобуса, не задерживайся, а пройди и займи свободное место.
- ? Если нет свободных мест, то крепко держись за поручни.
- ? Не забудь оплатить проезд.
- ? Ни в коем случае не высовывайся в окна автобуса и не выставляй в них какие-либо предметы.
- ? Если тебе надо выйти, то заранее приготовься – подойди ближе к выходу, нажми сигнал остановки, спокойно выйди.
- ? Если после выхода из автобуса тебе надо перейти на другую сторону улицы, обязательно дойди до пешеходного перехода. Дождись, когда автобус отойдет от остановки.



Найди ошибки пассажиров