


Муниципальное бюджетное общеобразовательное учреждение
« Новомарьясовская СОШ-И»

ПРОЕКТ

«Как помочь зимующим птицам»



Выполнила: ученица 1 класса
Арабкаева Таисия **Руководитель:**
Додонкова Валерия
Александровна.

Актуальность проекта.




Много птиц гибнет зимой: из десяти до весны доживает всего одна-две. Голодная птица не переносит даже слабых морозов. Человек может помочь им пережить стужу.

Цель: смастерить кормушки из подручного материала, помочь зимующим птицам подкормкой.

Задачи проекта:


1. смастерить кормушку и установить ее в удобном для птиц месте;
2. оценить предпочтения разного типа корма птицами, прилетающими на кормушку;
3. помочь птицам пережить холода;
4. воспитывать любовь и бережное отношение к природе, сочувствие к тем, кому зимой трудно;
5. развивать творческие способности, трудовые навыки.

Зимующие птицы



Вывод: зимуют в нашей местности, только те птицы, которые приспособились к выживанию в наших суровых зимних условиях.

Я смастерила свою кормушку почти без материальных затрат. В дело пошли пластмассовая бутылка, шерстяные нитки, диски и другие подручные материалы.





Вот что получилось!



Вот что получилось!





Я повесила изготовленную кормушку.



**Каждый день добавляла в кормушку корм.
Наблюдала за поведением птиц.**

В итоге проведённых наблюдений

Я научилась:

- мастерить кормушки;
- кормить птиц различным кормом;
- наблюдать за повадками птиц.

Сделала вывод:

- Птицы становятся заметными и более активными с приходом тепла: чем ярче светит солнце, чем теплее, тем больше птиц на улице, тем они активнее.
- В ветреные дни птицы не прилетают.
- Из кормов голуби и воробьи предпочитают крошки от хлеба, а синицы - сало. Пшено едят дольше всего.
- Воробьи и голуби прилетают стайками, а синички - по 2-3, сороки - поодиночке.
- Кормушку посетили 5 видов птиц. Это воробьи, синицы, голуби, вороны и сороки.
- За время действия проекта птицы привыкли получать корм, поэтому подкормку необходимо продолжить.

Я узнала:

- Какие виды птиц остаются зимовать в наших краях, а какие прилетают к нам на зиму?
- Какие корма предпочитают птицы?

Запомнила главные правила при подкормке птиц:

- *Нельзя кормить птиц солёными продуктами и ржаным хлебом (это смертельно опасно для них)!*
- *Если начал подкармливать птиц однажды в начале зимы, следи за тем, чтобы каждый день в кормушке был корм!*
- *Кормушка должна быть удобна и безопасна для птиц (плотное крепление, никаких острых краёв, недоступность для соседской кошки)!*
- *Повесь кормушку так, чтобы туда могли попасть мелкие и ловкие птицы, но ни как не голуби и вороны (для которых корма достаточно и на улице)!*
- *По возможности корм должен быть защищён от непогоды! Кормушку необходимо регулярно чистить!*

Покормите птиц зимой!



Покормите птиц зимой!

Пусть со всех концов

К вам слетятся, как домой,

Стайки на крыльцо.

Не богаты их корма,

Горсть зерна нужна,

Горсть одна – и не страшна

Будет им зима.

Сколько гибнет их- не счесть,

Видеть тяжело.

А ведь в нашем сердце есть

И для птиц тепло.



Александр Яшин

**СПАСИБО
ЗА
ВНИМАНИЕ!**