




Урок окружающего мира в 3 классе
Тема: «**Природа и наша безопасность!**»



Подготовила: Старокожева
Виктория Игоревна,
учитель начальных классов
МБОУ «СОШ № 14» г. Братска



«Природа и наша безопасность!»



Какие опасности ждут в природе?

Природные явления

Опасные растения и грибы

Опасные животные

«Природа и наша безопасность!»

*Пряжа Чёрная.
Игла огненная.
Нитки водяные.*

(Гроза)





«Природа и наша безопасность!»

Как вести себя во время грозы

Нельзя прятаться во время грозы под высокие деревья

Нельзя купаться во время грозы

Нельзя находиться рядом с металлическими предметами

Нельзя разговаривать по телефону во время грозы



«Природа и наша безопасность!»

Опасные растения и грибы

На поляне я расту
Все обходят за версту.
Хоть приметен я на вид,
Но ужасно ядовит.



На грибы она сердита
И от злости ядовита.
Вот лесная хулиганка!
Это — бледная...



«Природа и наша безопасность!»




Ландыш майский

Опасные растения и грибы



Ложные опята



Вороний глаз



Волчья ягода



Белена

«Природа и наша безопасность!»

Опасные растения и грибы

Нельзя пробовать плоды или другие части растений,
Если сомневаешься в том, что они съедобны

Нельзя собирать грибы,
в съедобности которых сомневаешься





«Природа и наша безопасность!»

Опасные животные



Змеи



Бродячие животные



Домашние животные

«Природа и наша безопасность!»



Бывали ли в вашей жизни опасные встречи с животными?

Как вести себя при встрече с животными?

Со змеями

С бродячими животными


С домашними питомцами



Домашнее задание:

Придумай и нарисуй в рабочей тетради условные знаки к правилам безопасности, изученным на уроке





**Молодцы!
Спасибо за
урок!**

