


«Формирование экологической культуры дошкольников»



Смагина Екатерина Александровна
Воспитатель МБДОУ детский сад
«Радуга»

Староюрьево 2019 г.



Задачи, поставленные во ФГОС перед дошкольной педагогикой, нацелены на конечный результат — формирование целостной духовно - нравственной личности. Одной из важных сторон этого процесса является экологическое воспитание. Только человек искренне любящий свою землю, свой родной край вырастет настоящим патриотом своей Родины. Как реализуется экологическое воспитание в детском саду?

Суть экологического воспитания в ДООУ

Экологическое воспитание дошкольников по ФГОС — это непрерывный процесс развития детей, направленный на формирование у них экологической культуры, которая выражается в наличии:

- устойчивых знаний о природе и существующих в ней взаимосвязей;*
- бережного отношения к природе;*
- правильного понимания понятия «здоровый образ жизни»;*
- моральных и экологически ценных установок, поведенческих умений;*
- эмоциональной отзывчивости к живой природе;*
- положительных эстетических ощущений от любования природой;*
- умений познавать особенности окружающего мира.*

Вопросы осуществления экологического воспитания именно в дошкольном образовательном учреждении особенно важны. Ведь как раз в возрасте 3-5 лет закладываются основы мироощущения. С другой стороны познание ребенком природы

Экологическое воспитание дошкольников с учетом ФГОС может быть реализовано через такие виды деятельности:

- наблюдения;
- опыты;
- исследования;
- игры;
- труд;
- художественно-эстетическая практика;
- знакомство с природоведческой литературой;
- занятия физкультурой и спортом.

Важным моментом является необходимость осуществления экологического воспитания в двух направлениях: на обучающих занятиях; в повседневной жизни.


Нужно стремиться по мере возможности теоретические знания, полученные на занятиях, закреплять в процессе предметно-преобразующей деятельности в природе. Детей следует привлекать к уходу за растениями и животными, сохранению благоприятной экологической обстановки. В результате у дошкольников формируется личный опыт воздействия на природу, активизируются



Формы экологического воспитания


Воспитатель детского сада имеет широкий спектр форм осуществления экологического воспитания:

- коллективные;*
- групповые;*
- индивидуальные.*



Среди коллективных форм наиболее популярными являются экологические праздники «Дары природы», «Осенний бал», «Здравствуй, лето», «Ах ты, зимушка-зима» и т.д. Также часто практикуется совместная трудовая деятельность по уборке и благоустройству территории, работе на клумбах и участке. Детей нужно привлекать к участию в тренингах, конференциях, уроках доброты, экологических марафонах и фестивалях.

К групповым формам работы относятся экскурсии, исследования и проведение опытов. Эффективной разновидностью групповой работы является привлечение детей к разработке проектов. Кроме того, для небольших групп воспитанников рекомендуется организовывать такие мероприятия, как выступление агитбригады, ролевые игры, деятельность кружков или клубов экологической направленности, участие в природоохранных акциях.

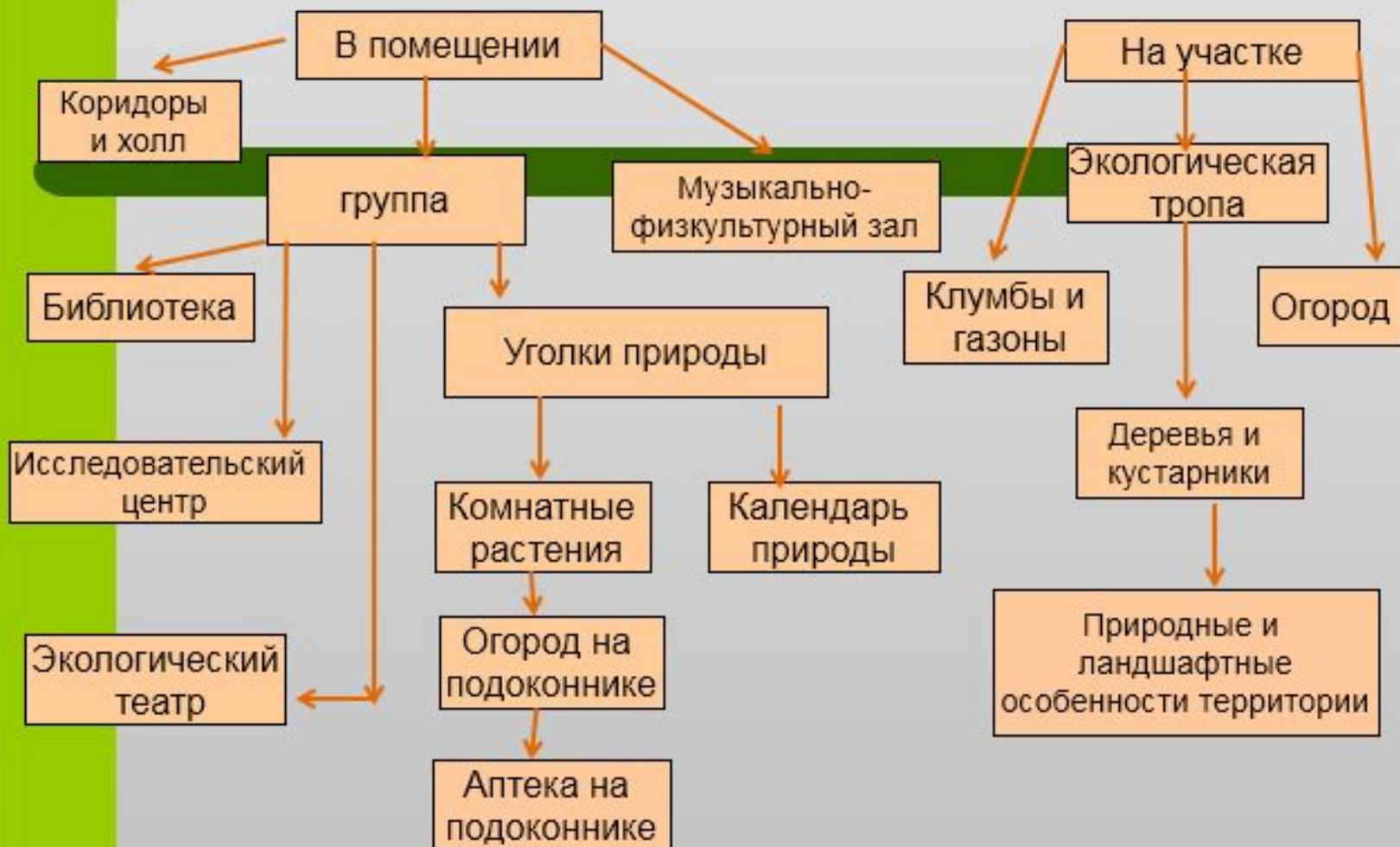


В индивидуальной форме организуются наблюдения за природой. Положительные эмоции вызывает у детей такие разновидности индивидуальной деятельности, как участие в конкурсах, художественно-эстетическая деятельность: изготовление поделок, лепка, создание рисунков и т.д. Отдельно следует обратить внимание на существующие формы взаимодействия с родителями:

- консультации;
- конкурсы;
- семейные встречи;
- выставки детских работ;
- методические бюллетени;
- праздники.

Участие родителей в совместной работе с детьми повышает интерес дошкольников к заданию, помогает наладить контакт между членами семьи, сблизить их эмоционально, способствует формированию экологической культуры и у взрослых. Главное заинтересовать родителей такой деятельностью, предлагать им лично значимую

Модель экологического пространства в ДОУ



**Модель взаимодействия педагога с
детьми дошкольного возраста:**





Методы экологического воспитания дошкольников

Определяя наиболее эффективные методы экологического воспитания дошкольников с учетом ФГОС, нужно отдавать предпочтение игровым, наглядно-действенным и проектным.

Игра

Игра предоставляет детям свободу действий, раскованность и возможность проявить инициативу. Однако для использования игровой деятельности в процессе экологического воспитания необходимо организовывать ее таким образом, чтобы не возникало угрозы или вреда для живой природы.

Обязательным атрибутом детской жизни являются игрушки, которые изображают объекты природы. Играя с ними, дошкольники имитируют привычки и образ жизни животных.

Отдельным видом работы по экологическому воспитанию является изготовление игрушек из природного материала. Дети будут знакомиться с характеристиками объектов природы, а то, что в результате такой деятельности получится красивая яркая игрушка, повышает интерес к данным занятиям.

В детском саду практикуются сюжетные игры, игры-практикумы, игры-иллюстрации и инсценизации. Очень полезно предлагать детям практические игры с такими предметами, как песок, вода, глина. Цель данных игр не только в том, чтобы повеселиться и слепить фигурку или сделать домик (брызгаться водой, пускать мыльные пузыри и т.д.), но и познать свойства этих природных материалов.

Наблюдение

Основным методом экологического воспитания является наблюдение. Он позволяет осуществить чувственное познание объектов природы. При этом могут быть задействованы все формы восприятия.

Чаще всего дошкольникам предлагается понаблюдать за состоянием природы и жизнью растений. Такие наблюдения должны проводиться регулярно на протяжении всего года. Данный вид работы является обязательным элементом ежедневных прогулок. Помимо этого периодически объектами наблюдения становятся птицы, домашние животные и насекомые. Примерно 1-2 раза в месяц дети наблюдают за социальными объектами, особенностями трудовой деятельности взрослых.

При организации наблюдения важно соблюдать такие правила:

- объект наблюдения должен быть доступным для восприятия;
- время для наблюдения должно составлять 5-10 минут;
- нужно учитывать возрастные и индивидуальные особенности детей, их интересы.

Главное, чтобы наблюдение не являлось самоцелью. Необходимо, чтобы данный процесс был многоступенчатым:

- восприятие объектов природы;
- исследование характеристик данного объекта, его взаимосвязь с другими предметами или явлениями;
- творческое отображение полученной информации.

Воспитатель должен направлять деятельность дошкольников в процессе



Проектная деятельность

Отличным способом объединить разнообразные виды деятельности, направленные на познание окружающего мира, является проектный метод. Он предусматривает осуществление дошкольниками практической целенаправленной деятельности и способствует формированию у них личного жизненного опыта по взаимодействию с природными объектами. Работа над проектом дает ребенку возможность закрепить теоретические знания, почувствовать себя испытателем, поучаствовать «на равных» со взрослыми в совместной познавательной деятельности. С дошкольниками можно реализовывать исследовательские, практико-ориентировочные, творческие проекты. Обычно это кратковременные групповые или индивидуальные проекты.



В нашем уголке природы представлены:

- **Комнатные растения;**
- **Лейки, ведерки, грабельки, совочки для ухода за растениями;**
- **Иллюстрации и картины «Времена года»;**
- **Центр для игр «Песок - вода»;**
- **Картотека игр в центре «Песок - вода»;**
- **Дидактические игры по экологическому воспитанию;**
- **Предметные картинки «Домашние животные и их детеныши», «Времена года», «Дикие животные», «Овощи и фрукты» и др.;**
- **Фигурки домашних и диких животных; овощей и фруктов;**
- **Художественная литература про животных (сказки, песни, потешки);**
- **Природный материал (листья, шишки, камни, ракушки и т.д.).**

Оборудование опытно-экспериментальной деятельности:

Приборы-помошники:

лупы, весы, песочные

Разнообразные сосуды из разных материалов.



Модель взаимодействия педагога с родителями:

**1.Ширмы,
экологические
стенды**

**2.Анкетирование,
проведение
опросов**

**3.Фоторепортажи,
домашнее видео**


4.Консультации


**5.Информационные
стенды,
экологические
газеты**

**6.Семейные
гостиные**

Работа педагога с родителями:

- Конкурс поделок из природного материала;
- Конкурс на лучшую кормушку для птиц;
- Совместные рисунки на тему природы;
- Участие в экологических праздниках;
- Консультации , беседы;
- Подборка различных материалов – загадки, стихи, игры, художественное слово по экологическому воспитанию.







Важным воспитательным аспектом, влияющим на формирование экологической культуры у дошкольников, является создание в детском саду благоприятной экологической среды. Это непрерывный процесс, который подразумевает организацию специального экологического пространства и проведение регулярных действий, направленных на поддержание в нем необходимых для живой природы условий.

Наиболее распространенными разновидностями такой формы работы являются создание «живого уголка», разведение комнатных цветов, оформление клумбы. Воспитательный эффект будет достигнут только в том случае, если дети будут не просто наблюдать за животными и растениями, а принимать активное участие в уходе за ними.

Актуальность экологических проблем в современном обществе выводят вопросы экологического воспитания на первый план. В дошкольном учреждении решается важное задание — не только





Результатом экологического воспитания дошкольников является экологическая

Культура личности
Замечательный педагог

В. И. Сухомлинский писал:

«Человек был и всегда остается сыном природы, и то, что роднит его с природой, должно использоваться для его приобщения к богатствам духовной культуры. Мир, окружающий ребенка, это, прежде всего, мир природы с безграничным богатством явлений, с неограниченной красотой.

Здесь, в природе, вечны источник детского разума»

Спасибо за внимание!

