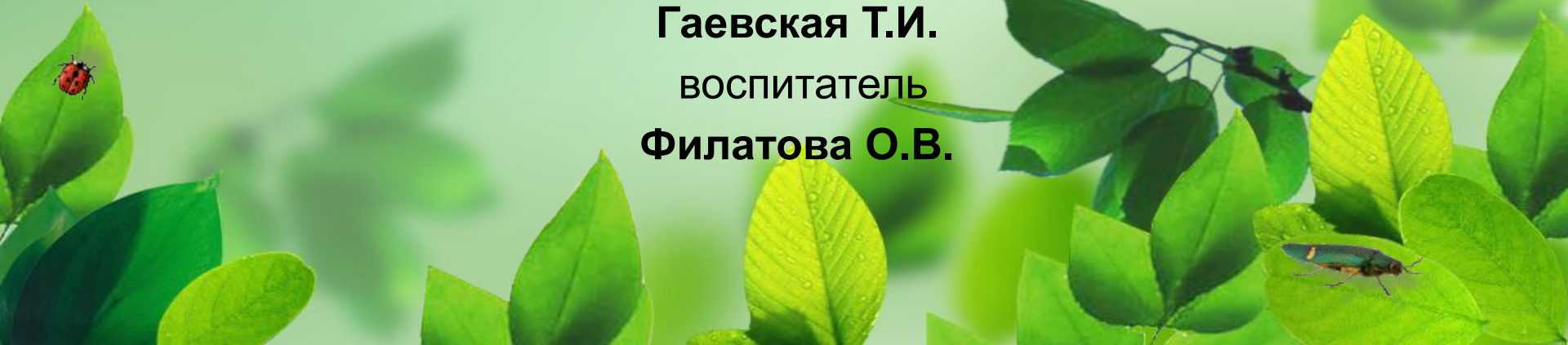




Проект «Удивительный мир муравьев»

Подготовили:
учитель-логопед
Гаевская Т.И.
воспитатель
Филатова О.В.







Паспорт проекта

Вид проекта: краткосрочный групповой исследовательский проект с элементами творчества для детей 6-7 лет.

Продолжительность проекта: 2 недели

Участники проекта: дети подготовительной группы, воспитатель, учитель-логопед.

Ожидаемые результаты: использование полученных знаний, умений и навыков в самостоятельной игровой деятельности и в жизненных ситуациях; самостоятельное наблюдение за насекомыми, бережное отношения к насекомыми на участке, сформированность положительного отношения к природе.



АКТУАЛЬНОСТЬ

Летом, на участке детского сада дети увидели муравьев. Реакция ребят была неоднозначной. Часть детей выразили неподдельный интерес. Были и такие ребята, которые предложили уничтожить их. Мнения разделились. В ходе беседы выяснилось, что знания дошкольников о муравьях очень скудные. Таким образом, возникла проблема: «Нужны ли муравьи? Пользу или вред они приносят?» Участие детей в проекте позволит сформировать представления о муравьях, их пользе или вреде; развить творческие способности и поисковую деятельность.





Цель проекта:

создание условий для развития познавательных и творческих способностей детей в процессе реализации проекта «Не обижайте муравья».

Задачи проекта:

- формировать у детей элементарные представления о муравьях, их строении, образе жизни.
- развивать наблюдательность, речь, мелкую моторику во время ИЗО деятельности и работы с природными материалами.
- воспитывать бережное отношение к насекомым.
- формировать навыки исследовательской деятельности.



Этапы проекта

1 этап – познавательный: наблюдения за муравьями на участке, чтение познавательных рассказов и разучивание стихотворений, пословиц, загадок о муравьях, просмотр мультфильмов «Флик», «Путешествие муравья».







Этапы проекта

2 этап – творческий: рисование, изготовление поделок.








Этапы проекта

3 этап – выставка рисунков,
поделок





Что мы узнали...

- Муравьи живут в муравейнике одной большой и дружной семьей. В одном муравейнике муравьев столько, сколько людей в большом городе.
- Правит в муравейнике муравьиная царица. В молодости у нее были небольшие крылышки, и она любила порезвиться и полетать. Но, потом, став почтенной матерью большого муравьиного семейства, муравьица отгрызает себе крылья и с этих пор живет в муравейнике. Она откладывает яички, из которых позже появятся личинки. О личинках будут заботиться рабочие муравьи: кормить и ухаживать за ними. Муравьи, появившись на свет, не растут. Какими родились, такими и пригодились.
- Как у всех насекомых, у муравьев есть усики-антенны, с помощью которых муравей получает информацию о запахе, вкусе и сообщает о ней своим собратьям.
- Муравьи умеют ходить по гладким или наклонным поверхностям.
- Ведь на каждой лапке у муравья два коготка, между ними подушечка, выделяющая клейкую жидкость, которая и позволяет муравью не падать.
- Муравьи больше всего любят лакомиться пядью – так называется вещество, выделяемое тлями. А еще едят муравьи других насекомых, особенно любят кузнечиков. Даже поговорка есть про это: «Лучший подарок муравью – ножка кузнечика». Еще едят грибы, сок и семена растений.
- Муравьи уничтожают множество вредных насекомых, поэтому их называют «санитарами леса».
- Некоторые птицы специально прилетают за помощью к муравьям, которые очищают птицу от многочисленных паразитов, смазывают ей перья муравьиной кислотой.



***СПАСИБО ЗА
ВНИМАНИЕ!!!***

