




ПРОЕКТ

«Волшебный одуванчик»



Кадукова Дарья , 7 лет
д/о «Солнышко» МОАУ ДОД ДХТД
МО Кореновский район
Педагог Сергиенко Татьяна Александровна
руководитель д/о «Солнышко»

Одуванчик - мой большой друг!



Носит одуванчик
жёлтый сарафанчик.
Подрастёт-нарядится
в беленькое платьице!



**ОДУВАНЧИК
ЗАРОЖДАЕТ
СЯ ОТ
МАЛЕНЬКОГО
СЕМЕЧКА,
ЗАКРЕПЛЯЯС
Ь В ЗЕМЛЕ
КРЕПКИМ
ВЕТВИСТЫМ
КОРЕШКОМ.**

Одуванчик
весной
под солнышком
растёт очень
быстро






В начале мая на Кубани
цветут одуванчики.
Они открывают свои
цветочки только в
солнечные дни, и сами
похожи на маленькие
солнышки.




После цветения на
стебельке одуванчика
появляется пушистый
белый шарик – это его
семена с парашутиками.



ОДУВАНЧИК - полезное растение:
целебны его корни, сок, листья,
бутоны, цветки; отвары и настои
применяются в народной
медицине для лечения внутренних
органов, кожных заболеваний и
ожогов, бессонницы.

-из-за наличия большого
количества витаминов
используется в питании(салаты из
листьев, варенье из цветков,
кофейный напиток из молотых
корешков)



- предсказывает погоду (перед
грозой все цветки плотно
закрываются)



Я- Даша Кадукова.
Я очень люблю природу, растения и животных, и умею за ними ухаживать. У меня дома много комнатных цветов. А в нашем саду растёт много одуванчиков, весной я всегда плету себе веночек из них, и всем своим друзьям рассказываю об их волшебных свойствах .

Использованный материал:

1. Рисунки Даши Кадуковой «Зарождение и развитие одуванчика»
2. Материалы программы «Солнышко» (педагог Т.А.Сергиенко)
3. «Атлас лекарственных растений» Н.Н.Сафонов.