


Край мой марийский, сад мой цветущий!

Авторы: учащиеся 2 и 4 классов
Кл.руководитель: Петухова М.К.
МБОУ «Кузнецовская ООШ»

2014



Вместе весело шагать....



**Удивительная природа
д. Кандашбеляк....**



Цель:

- ознакомиться с садом;
- выделить отделы (уголки) в саду;
- узнать, какие же растения есть в саду;
- узнать роль растений в жизни хозяйки.



**Эльвира Дмитриевна
Яметова –
библиотекарь сельской
библиотеки**



Уголки в саду:


1. Уголок первоцветов
2. Полутенистый уголок
3. Уголок леса
4. Уголок с лекарственными растениями
5. Овощной уголок
6. Альпинарий
7. Рабатка
8. Прудик



Уголок первоцветов



В этом участке растут весенние цветы, т.е. первоцветы — нарциссы, тюльпаны....



Полутенистый уголок



**Тенелюбивые растения –
медуница, аквилегия, цикламен
и многие другие....**




Уголок леса



**Папоротники, копытца,
лилия угреватая –
с Веденькинского леса**



**Уголок
с
лекарственными
растениями**




**Чай Курильский,
клевшина
мозамбикская....**




Овощной уголок







Альпинарий





Рабатка



**Рабатка –
это участок с одним
или несколькими видами растений**



Прудик



«Прудик должен привлекать внимание, а значит вокруг него в будущем будут яркие цветы», - говорит Эльвира Дмитриевна









**Кресидофолия –
священное дерево
североамериканских индейцев**





Тархун






Безвременник



Айва японская




Хоста кудрявая




**Барвинок –
почвопокровное растение
от сорняков**





Флокса



Лук - порей



Ирис сибирский





Розы



Анютины глазки



Маргаритки



Лилии



Портулак



В будущем это будет аквариумом....







**СПАСИБО
ЗА
ВНИМАНИЕ!!!**