


Урок окружающий мир





Дорожные знаки






2. Дорожные знаки, представляют собой фигуры определённой формы, размеров и окраски; устанавливаются на автомобильных дорогах и городских улицах для предупреждения водителей и пешеходов.

От телеги до автомобиля

Первые попытки упорядочить дорожное движение предпринимались в Древнем Риме, где на некоторых улицах вводилось одностороннее движение для колесниц. За выполнением этого правила следили специально отведенные надзиратели.



Вдоль важнейших дорог римляне ставили мильные столбы.
После возникновения письменности на камнях стали делать надписи,
обычно писали название населённого пункта, в который ведёт дорога.

Указатели расстояний

Наши предки заботились о дорогах, когда ездили на лошадях или ходили пешком. В степи укладывали камни и ставили столбы, а в лесу делали затёсы на деревьях. На перекрёстках устанавливали каменные или деревянные кресты.

Верстовые столбы

Верстовые столбы стали полосатыми при Петре 1, потому что «полосатость» хорошо просматривалась на расстоянии.

Петр 1 издал указ о соблюдении безопасности дорожного движения. За несоблюдение правил человека могли сослать на каторгу.

Первый автомобиль

Первый автомобиль в мире был изобретен Карлом Бенцем в 1886 году.

Первые автомобили

Правила дорожного движения появились давно. Иногда они принимали достаточно курьезные формы, например, было такое требование, чтобы впереди автомобиля бежал мальчик, громкими криками извещающий о приближении экипажа, дабы добропорядочные горожане не падали в обмороки от ужаса при появлении на дороге движущегося с кошмарной скоростью в 12 верст в час чудовища.

Первые дорожные знаки

В 1909 г. на международном конгрессе, который проходил в Париже, были выработаны требования к автомобилям, водителям и автомобильному движению. Были утверждены первые 4 дорожных знака. В 1968 году на следующей конференции уже было введено 126 знаков.





Изучаем знаки по плану: 1.

Название.

2 Назначение.

3 Оформление.

4.Примеры знаков.

113



Крутой подъем

114



Неровная дорога

115



Скользкая дорога

116



Выброс гравия

117 а



Сужение дороги

117 б



Сужение дороги

118



Двустороннее движение

119



Пешеходный переход

120



Дети

121



Ремонтные работы

122 а



Животные на дороге

122 б



123



Падение камней

124



Боковой ветер

125



Прочие опасности

2.1



Въезд запрещен

2.2



Движение запрещено

2.3



Автомобильное движение
запрещено

2.4



Грузовое движение
запрещено

2.5



Мотоциклетное движение
запрещено

2.6



Гужевое движение
запрещено

2.7



Движение тракторов
запрещено

2.8



Движение с прицепом
запрещено

2.9



Велосипедное движение
запрещено

2.10



Пешеходное движение
запрещено

3.1 а



3.1 б



3.1 в



3.1 г



3.1 д



3.2 а



Обязательное направление движения

Направление объезда препятствия

3.3



Круговое движение

3.4



Движение легковых автомобилей

3.5



Велосипедная дорожка

3.6



Дорожка для пешеходов

3.7



Минимальная скорость

3.8



Конец ограничения минимальной скорости

Информационно-указательные знаки



Направление движения по полосам

Полоса для движения маршрутных транспортных средств



Конец дороги для автомобилей

Жилая зона



4.16



Указатель расстояний

4.17



Наименование объекта

4.18



Километровый знак

4.19



Номер дороги

4.20



Автозаправочная станция

4.21



Пункт технического обслуживания

4.22



Пункт медицинской помощи

4.23



Телефон

4.24



Пункт питания

4.25



Гостиница

4.26



Кемпинг

Новый дорожный знак



Предупреждающие

Заранее извещают, уведомляют

Запрещающие

Не позволяют

Предписывающие

Предлагают соблюдать что-нибудь

Информационно-
указательные

Сообщают, осведомляют.
Показывают, называют для сведения

Знаки сервиса

Подсказывают об обслуживании

ТЕСТ

1. Дорожные знаки

во всех странах

С) разные


З) одинаковые



2. Если человек зашёл в общественный транспорт, он

Н) пассажир

М) водитель



3. Знаки: телефон, пункт
питания,
автозаправочная
станция – это


О) предписывающие
знаки

А) знаки сервиса

4. Знак «Пешеходный переход» выглядит так:

Т) синий квадрат, внутри белый треугольник с изображением человека


Д) красный треугольник с изображением человека



5. Предписывающие
знаки имеют форму

А) круга

О) треугольника



6. С какого возраста разрешается на дорогах езда на велосипеде?

Г) с 10 лет

К) с 14 лет



ЗНАТОК

Спасибо за урок!



Молодцы !

