




Окружающий мир
2 класс




Удали лишнее:

(используй атлас-определитель, с. 34 - 43)

- Гладиолус, хризантема, сирень, астра, георгин.
- Тюльпан, нарцисс, ирис, пижма, маргаритка.
- Лилия, петуния, кактус, цинния, календула.






ГРИБЫ



**И на горке, и под горкой,
Под берёзой и под ёлкой,
Хороводами и в ряд
В шапках молодцы стоят.**

Вопросы:

- Что такое грибы?
- Какие бывают грибы?
- Где, как и когда растут грибы?
- Все ли грибы можно собирать?
- Какую опасность представляют грибы?





определение



Грибы - особый организм, не образующий цветков и семян и размножающийся спорами.



С.И.Ожегов.



Словарь русского языка.






Грибы - особое царство природы.

Грибы не похожи на зеленые растения. У них нет корня, стебля, листьев и цветков. Они не могут питаться как зеленые растения. Но и к животным они не относятся.



Из каких частей состоит гриб?

плодовое
тело



шляпка

ножка

грибница



В природе всё взаимосвязано.

Деревья и грибы дружат между собой.

Грибы воду и соли.



Деревья дают питательные вещества, сахар.

Помните - в природе всё взаимосвязано!

Не наносите ей вред!



грибы


**птицы
звери
насекомые**


**деревья,
кустарники
травы**

человек




Белый гриб





Лисички







Шампиньон



Грузди



Учимся различать грибы



Бледная поганка



Мухомор красный



Мухомор
вонючий



Желчный
гриб



Ложные
опята



Мухомор
пурпуровый



Мухомор


Есть королева вредная,
Шляпа на ней бледная,
И нога в ботинке,
На чулке пестринки.
Кто к ней прикоснётся,
Тот не проснётся.



Бледная поганка

Физкультминутка




- Дети утром рано встали,
 - За грибами в лес пошли.(Ходьба на месте)
 - Приседали, приседали,
 - Белый гриб в траве нашли.(Приседание)
 - На пеньке растут опята.
 - Наклонитесь к ним ребята!(Наклоны)
 - Вон на дереве орех.
 - Кто подпрыгнет выше всех.(Прыжки)
 - Если хочешь дотянуться,
 - Надо сильно потянуться.(Потягивания)
 - Три часа в лесу бродили
 - Все тропинки исходили.(Ходьба на месте)
 - Утомил всех долгий путь
 - Дети сели отдохнуть.(Садятся за парты).





Первая помощь

при отравлении грибами.

- 
- Немедленно вызвать «скорую помощь».
 - До приезда врачей оказать первую помощь: очистить желудок и кишечник от пищи.
 - Надо дать пострадавшему 2-3 стакана подсоленной воды, а затем вызвать рвоту. Процедуру повторять несколько раз. Остатки грибов и очистки от них следует сохранять до приезда врача. Это поможет выяснить причину отравления и принять соответствующие меры.
 - Но есть такие люди, которым стоит избегать грибной пищи, так как она вызывает у них аллергические реакции.
- 
- 

Запомни правила!

- Раз ты собрался по грибы- с собою острый нож бери; им аккуратно гриб срежай- в земле грибницу оставляй.
- Не собирай грибы, которых не знаешь или в съедобности, которых есть хоть малейшее сомнение.
- Постоянно пополняй знания о грибах – тогда сомнений будет меньше.

В лесу грибов различных много...
Ты несъедобные не трогай!
В корзинку их не собирай,
Но и ногами не сбивай...
Нужны они лесным зверьям:
Лисичкам, ёжикам, зайчатам.



Их только люди не едят!
В поганках, мухоморах – яд!
Но для зверья лесного всё ж
Тот гриб полезен и хорош!

Что обозначает этот знак?



Что обозначает этот знак?



Что нужно сделать?

Вы нашли в лесу гриб, но не знаете настоящий ли это белый гриб или ложный?

а/ оставить его на месте;

б/ срезать и взять с собой;

в/ попытаться определить его на вкус;

г/ спросить у друзей или родственников;



Что нужно сделать?

На полянке увидели мухомор. Что вы сделаете?



а/ пройду мимо;

б/ собою его палкой или ногой, т.к. он вреден для человека;




в/ раздвину траву, чтобы его лучше было видно;




г/ вспомню слова учителя: «Всё в природе взаимосвязано. Уничтожая одно, вы приносите вред многим.»





Где, как и когда растут грибы?



- Для произрастания грибов нужны богатая перегноем рыхлая почва, влага, умеренное тепло и прикрытие от палящих лучей солнца.



- Лучше всего грибы произрастают при температуре +16 - +25*. Наиболее интенсивно они появляются в июне - июле и в сентябре - октябре. Лучшее время для сбора грибов - утро.

