



***Творческий проект
«В гостях у Михаила
Васильевича
Ломоносова»***

Звёздочка раздумий:

(кому будет полезен мой проект?)

*мои
одноклассники
получат новые
знания о великом
русском человеке*

ЦЕЛЬ: *создать
электронное пособие
«России лучшие
сыны...», в которое
войдёт познавательный
материал в виде
электронной книги и
интерактивная игра о
Ломоносове.*

*я получу новые
знания и поучусь
их добывать*

*порадую маму
тем, что я занят
нужным и
полезным делом*

*создам интересный
материал в помощь
учительнице для
работы на уроках*

*расширю свои
познания в
области
литературы*



Задачи проекта:

- ❖ Проанализировать тексты для детей и подростков, содержащие информацию о М. Ломоносове;
- ❖ Выписать из них информацию:
- ❖ - об открытиях и вкладе в науку М.В. Ломоносова;
- ❖ - о существенных событиях его жизни;
- ❖ - собрать фотогалерею из различных источников;
- ❖ Изучить факты биографии великого русского учёного М.В.Ломоносова;
- ❖ Составить электронную книгу, используя привлекательный дизайн;
- ❖ Составить увлекательную интерактивную игру на проверку и усвоение содержания отработанных материалов.
- ❖ Провести игру в классе и проверить, повлияет ли она на знания детей.



Гипотеза:

использование интерактивных игр и работа по их созданию повышает познавательный интерес детей и помогает усваивать предложенные знания.










Новизна проекта:

с помощью собственной электронной игры, включающей в себя познавательный материал, я попытался привлечь внимание детей к такой мощной исторической личности, как М.В. Ломоносов.

Актуальность

мою игру можно использовать многократно как на уроках, так и на внеклассных мероприятиях. В любом случае, она направлена на расширение

Календарный план работы:

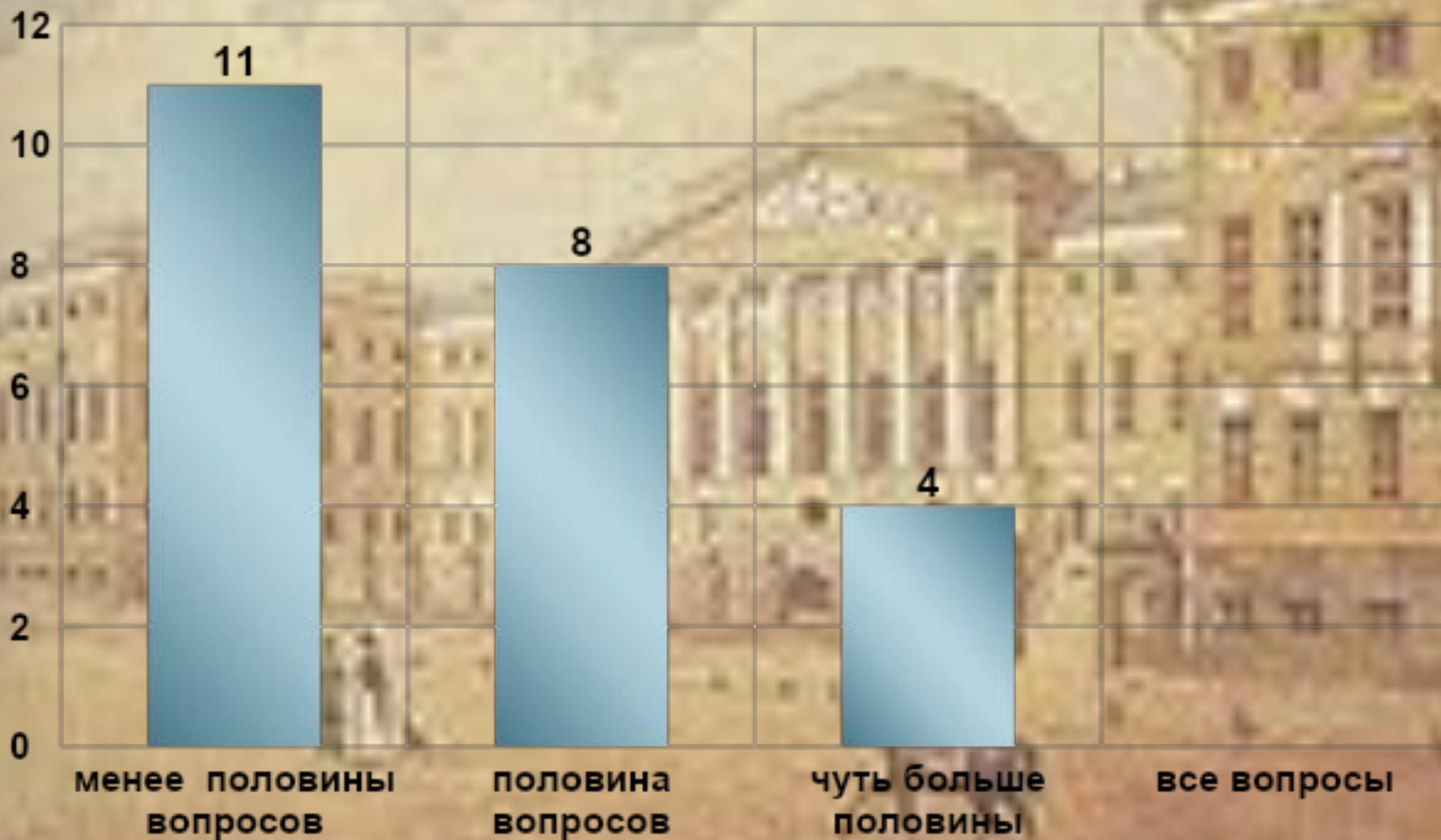
Дата Действие	IX. 2010	X. 2010	XI. 2010	XII. 2010	I. 2011	II. 2011
1. Погружение в проект: -конкретизация темы; -постановка цели, задач; -поиск источников информации.						
2. Сбор материалов к проекту (посещение библиотеки, Интернета, беседы с одноклассниками, учительницей, родителями)						
3. Составление сравнительных таблиц, кроссвордов.						
4. Проигрывание отработанного материала с одноклассниками						
5. Оформление проведённой работы на компьютере						
6. Анализ результатов работы. Выводы. Оформление презентации проекта.						
7.«Предзащита проекта» в классе. Доработка с учетом замечаний и предложений.						
8. Публичная защита проекта на школьной конференции.						

Методы работы над проектом



- ❖ поиск и сбор информации в библиотеке и Интернете;
- ❖ знакомство с материалом по теме;
- ❖ анкетирование одноклассников;
- ❖ беседы с одноклассниками, библиотекарем, учителем, родителями;
- ❖ составление теста, диаграмм, сравнительных таблиц;
- ❖ анализ и обработка данных;
- ❖ оформление проведённой работы на компьютере.

Рис.1 *Что известно моим одноклассникам о М.В. Ломоносове?*



1

А Б В Г

3

И Й К Л

4

М Н О П

6

Ф Х Ц Ч

2

Д Е Ж З

5

Р С Т У

7

Ш Щ Ъ Ы

8

Ь Э Ю Я

З д л л л л л 5 4 1

1



1	2	3	4	5	6
7	8	9	10	11	12
13	14	15	16	17	18
19	20	21	22	23	24
25	26	27	28	29	30
31	32	33	34	35	36

вопросы третьего раунда

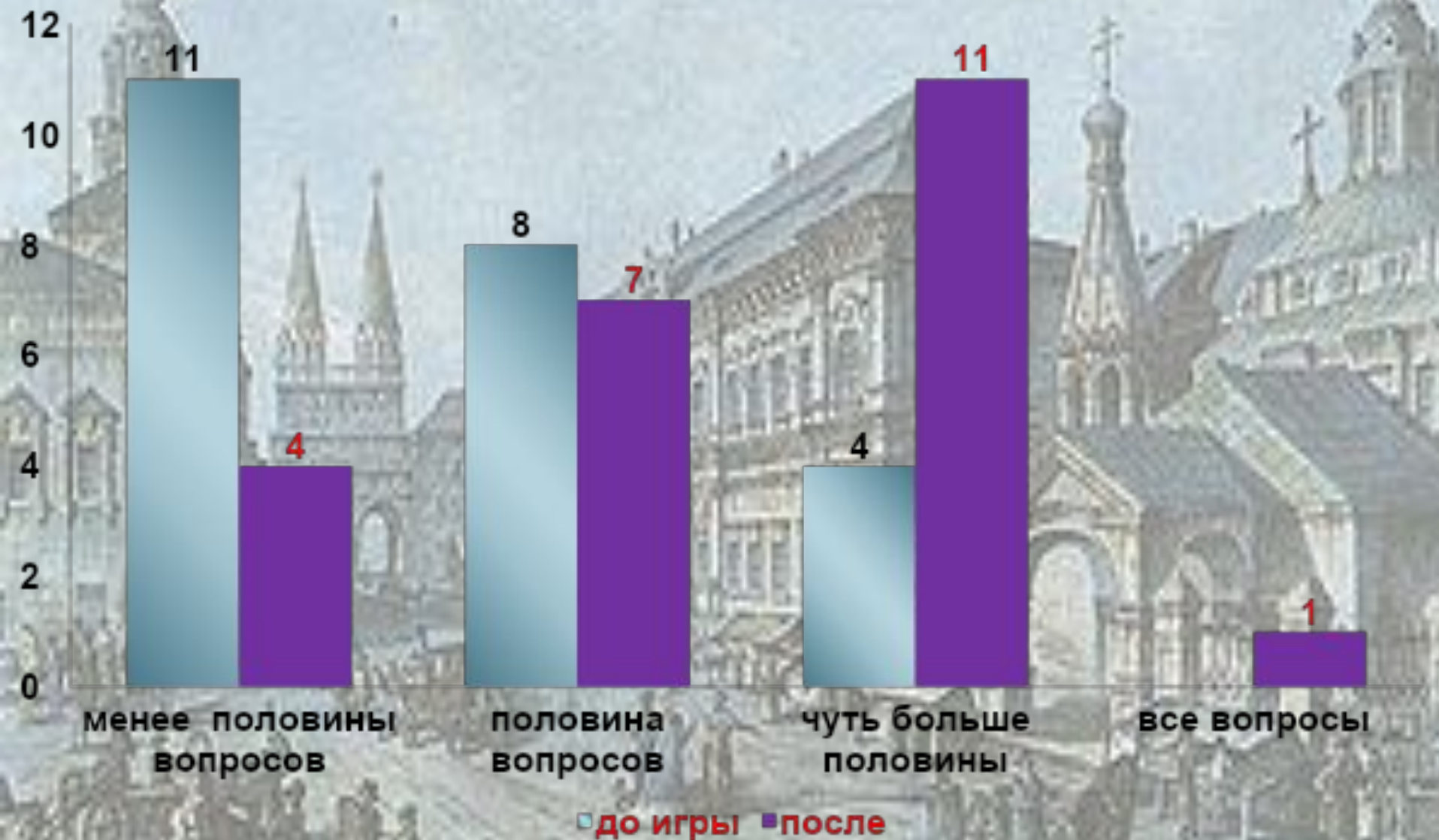


КОНЕЦ

Рис.2 Результаты тестирования моих одноклассников после проведения игры



Рис.3 Сравнение результатов тестирования одноклассников



ВЫВОД:

*«Чтобы память о человеке
жила долго, о нем нужно
знать как можно больше.»*



Использование

*интерактивных игр и работа
по их созданию помогают это
сделать быстрее и лучше.»*



**Работу выполнил:
Подставкин Александр
МОУ гимназия №3
город Краснодар**



**Руководитель:
учитель начальных классов
МОУ гимназии №3 г.Краснод
Лисун Галина
Валентиновна**