

**В защиту ёлки.**

# В защиту ёлки.



# Работая над проектом МЫ ХОТИМ

• ПОКАЗАТЬ:

что не всё, что  
выбрасывают люди

**мусор**



• СКАЗАТЬ:

люди вы  
ответственны  
за нашу природу,

**берегите  
наши леса!**

Земля - наш **общий дом**. Здесь мы живём, работаем и отдыхаем.

И должно быть на Земле, в нашем доме, уютно, красиво и безопасно.



Что же можем сделать мы, ученики 3, 4 классов, для того, чтобы в нашем доме, на нашей планете, всегда жили люди, дышали свежим воздухом?

# Мы знаем:


1. Леса - лёгкие нашей планеты.
2. Леса - защита от ветра.
3. Лес человеку самый лучший друг.
4. Лес дарит людям свою красоту.

Вмешательство человека в жизнь леса нельзя остановить. Оно будет продолжаться и дальше. Но всем нам надо стремиться к тому, чтобы как можно меньше причинять ему вреда.

# О чём говорят инопланетные разведчики?

*Земляне тащат их домой днём и ночью. Одним попадаются хорошие, другим - страшненькие, но и они все равно не жалеют денег и хватают даже такие. Ну, надо же! А недели через две это добро можно будет встретить прямо на улице и бесплатно, и никому до него нет дела. Ну и странная планета!*





Мы привыкли, что каждый Новый год в нашем доме появляется живая красавица ёлка. Она украшает наш праздник, а потом мы выбрасываем её. В нашем городе проживает 58 тысяч человек, и чтобы каждый поставил в доме лесную красавицу, срубают около 30 тысяч ёлок.

А сколько ёлок остаётся на улице!

# Ёлка - это чей, то дом!



## Что же делать, чтобы не рубить нашу лесную красавицу?

- Встречать Новый год в лесу, на природе, не нарушая экологического равновесия.
- Купить искусственную елку.
- За те ёлки, которые уже срубили, посадить живые защитные изгороди вдоль дорог.
- Создать парки и сады, озеленить улицы.
- А если у вас нет денег купить искусственную елку, то самый лучший выход - создать ёлку собственными руками.

# Ёлка из пластиковых бутылок.



# Этапы.

Нарезать веточки.



Ствол - старая удочка,  
обрезки пластика.



# Этапы.

Осталось  
украсить  
зеленую  
красавицу.




# Голубая ель.

Нарезать и

собрать.




# Ёлка из старых журналов.



# Ёлка из поликарбоната.




В защиту нашего проекта мы выпустили листовки, призывающие к охране леса, бережному отношению к нему.



Хвойные деревья нужны не для того, что бы их рубить! Потому что, когда их срубишь, они оторвутся от своего корня и не будут расти!




Хвойные деревья нужны не для того, что бы их рубить! Потому что, когда их срубишь, они оторвутся от ствода по корня и не будут расти!




Обращение людей.  
Нельзя сжигать леса потешушкой в лесу не живут животные. Нельзя рубить деревья, и когда сжигают леса не приходят не выживают мушкетеры. В лесах надо быть тихо. Можно на прогулке животным. Хорошо собирать мусор чтоб животные не отравились, и не поигрались!!!

Лаврентьев Игорь 7 лет "лес"



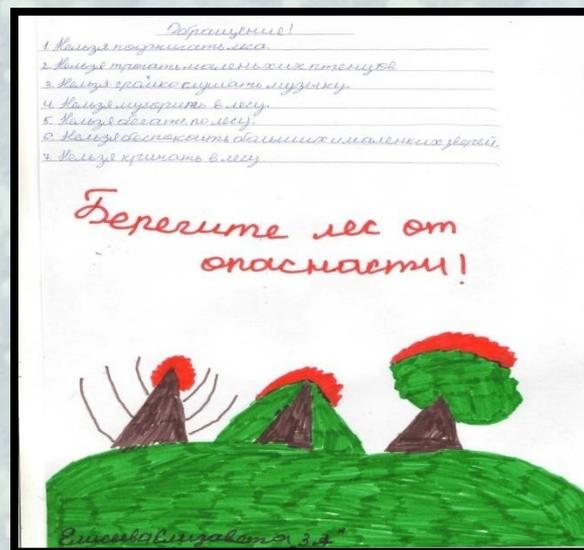
1. Не вырубайте леса и дубки.
  2. Не сжигайте леса, поля, луга.
  3. Дорожки можно проложить в лесу беречь березы, сосны, ели.
  4. Прочисть лес от всех своих природных обитателей.
  5. Можно посадить деревья.
- Берегите природу.

Настя Басурова 3. а.



- Обращение к людям.
1. Нельзя сжигать хвойные леса.
  2. Нельзя вырубать хвойные леса.

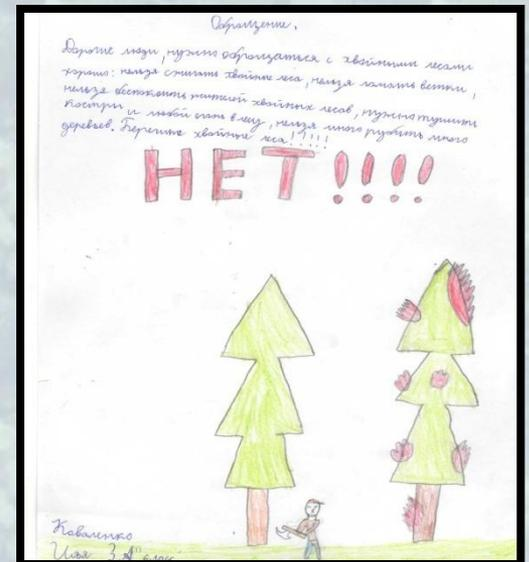
Евгений Киселев 3 лет



- Обращение!
1. Нельзя погримасить леса.
  2. Нельзя трогать маленькие птенцы.
  3. Нельзя брать мушкетеры.
  4. Нельзя шуметь в лесу.
  5. Нельзя сжигать леса.
  6. Нельзя обижать маленьких животных.
  7. Нельзя кричать в лесу.

Берегите лес от опасности!

Евгений Киселев 3 лет



Обращение!  
Дорогие люди, нужно обращаться с хвойными лесами правильно: нельзя сжигать хвойные леса, нельзя ломать ветки, нельзя обижать маленьких животных лесов, нужно тушить деревья и если есть лес, нельзя шуметь в лесу. Берегите хвойные леса!!!!

НЕТ!!!!

Кабачков  
Ульяна 3 лет

# «Ёлка – золотые шишки»







Не рубите ёлки!  
Берегите их!  
В красную книгу  
Напишите о них.