


Номинация: викторина по ПДД «Мы на дороге не одни!»

(для внедрения в программу внеурочных занятий и работы с родителями)

(для обучающихся 5-6 классов)

Работу выполнил учитель МБОУ «Гимназия №22»:

Погребнова Лариса Александровна



Сценарий познавательной игры по правилам дорожного движения для обучающихся 5-6 классов.

- **Цель:** повысить качество обучения детей правилам безопасного поведения на дорогах и профилактика детского дорожно-транспортного травматизма
- **Задачи:**
 - обучить детей правилам безопасного поведения на дорогах;
 - расширить объем знаний обучающихся о группах дорожных знаков, и их назначении.
 - воспитывать культуру поведения на улицах и дорогах.
- **Участники:** ведущий, команды обучающихся 5-6 классов.
- **Оборудование:** компьютер, проектор, листы, ручки, фломастеры.

Номинации ИГРЫ

- 1. Разминка.
- 2. «Лучший автомеханик».
- 3. Знаки на дорогах
- 4. Дорожные ребусы.
- 5. Марки автомобилей
- 6. Угадай знак.
- 7. Подведений итогов.



РАЗМИНКА

(каждый правильный ответ 1 балл)

□ Как нужно переходить дорогу?

(на перекрестках и там, где есть «переход»)

□ С какого возраста можно ездить на велосипеде по проезжей части дороги?

(с 14 лет, по направлению движения)

□ Как пешеход должен ходить по улице по улице?

(по тротуару, придерживаясь правой стороны)

□ Место для ожидания транспорта?

(остановка)

□ Где можно ездить на велосипеде до 14 лет?

(на закрытых детских площадках)

Почему нельзя появляться внезапно перед близко идущим транспортом?

(потому что шофер не может резко тормозить, чтобы остановить машину)

□ Каким машинам разрешено ехать на красный свет?

(пожарной, скорой помощи, полиции)

□ С какого возраста можно получить права на вождение автомобиля?

(с 18 лет)

□ Какой вид городского транспорта не подчиняется правилам дорожного движения?


(метро)

□ Назовите часть дороги по которой идут пешеходы?

(тротуар)

Лучший автомеханик

(конкурс на знание деталей автомобиля)




За одну минуту каждая команда должна написать на листе детали автомобиля. У кого на листе больше разнообразных деталей автомобилей, та команда и победила.

□ (каждая деталь 1 балл)


Знаки на дорогах

- Детям даются листы с ситуациями на дороге, надо правильно нарисовать знаки, отвечая на вопросы (каждый правильный ответ на вопрос 1 балл).



вопросы

1. Какой будет знак для желтой машины, если впереди строительный кран перекрыл проезжую часть?
2. Как обозначить для всех участников движения, что на этой дороге идет строительство и проезд закрыт?
3. Какой знак разрешит грузовику ехать только направо?
4. Мотоцикл поворачивает на улицу, где скорость ограничена, покажи это знаком.



Дорожные ребусы.

- Каждой команде показываются ребусы, связанные с дорогой или автомобилями, где пропущены буквы, надо вставить буквы и назвать слово.
(каждое правильное слово 1 балл)

Т-О-У-Р

Т-С-А-И-

-РУЗ- -И-

Ш В - Д - Т - Л -

Р - З - Е - К А

С - Е - О - О -

П-Ш- -ОД

О-Г-Н

-ОР-Г-

ОтвЕты:


ТРОТУАР
ПАССАЖИР
ГРУЗОВИК
ВОДИТЕЛЬ
РАЗМЕТКА
СВЕТОФОР
ПЕШЕХОД
ОБГОН
ДОРОГА



МАРКИ АВТОМОБИЛЕЙ




мазда



шевро
ле



ферра
ри



ауд



опел




мерсед
ес



ХОНДА



субару



ситроен



хендай




ягуар



пежо

Угадай знак.



1. По полоскам черно-белым
Пешеход шагает смело.
Кто из вас ребята знает
Знак о нем предупреждает.
Дай машине тихий ход...
(пешеходный переход)
2. У кого велосипед-
Говорят, проблемы нет!
Сел, педалями крути,
Где захочешь – там кати!
Все не просто, все не так –
Езди там, где этот знак:
Круг окрашен в синий цвет
А в кругу велосипед.
(велосипедная дорожка)

3. Вот разинутая пасть
Рот зубастый, просто страсть
Только странно в эту пасть
Все стараются попасть.
Что за зубы, что за рот
То - ...


(подземный переход)

4. В белом треугольнике с окаёмкой красной
Человечкам – школьникам очень безопасно.


Этот знак дорожный знают все на свете:

Будьте осторожны, на дороге...

(дети)



5. Если ты поставил ногу
На проезжую дорогу
Обрати вниманье друг:
Знак дорожный - красный круг
Человек, идущий в черном
Красной черточкой зачеркнут
И дорога вроде, но...
Здесь ходить запрещено!
(пешеходное движение запрещено)





**«СОБЛЮДАЕМ ПРАВИЛА –
ПЕРЕХОДИМ ПРАВИЛЬНО»**



**БЕЗОПАСНОСТЬ
ДОРОЖНОГО
ДВИЖЕНИЯ**

ЗЕБРА!