



Занимательная математика.

Счет в пределах **10.**






**Хомячок надует
щечки,
У него зерно в
мешочках.
Мы надует
щечки тоже,
Хомячку сейчас
поможем.**





**Мои губы – трубочка
Превратились в
дудочку.**









**Громко я дудеть могу:
Ду-ду-ду, ду-ду-ду.**





**Я- веселая лошадка,
Темная, как шоколадка.
Язычком пощелкай
громко –
Стук копыт услышишь
громкий.**






		
		
		






1, ★, 3, 4, ★, 6, 7, ★, 9, 10

1, 2, ★, 4, 5, ★, 7, 8, ★, 10



$$7 - 1 = 6$$



$$4 + 1 = 5$$





физминутка
весенняя

ЧИТАЕМО




















Молодцы!

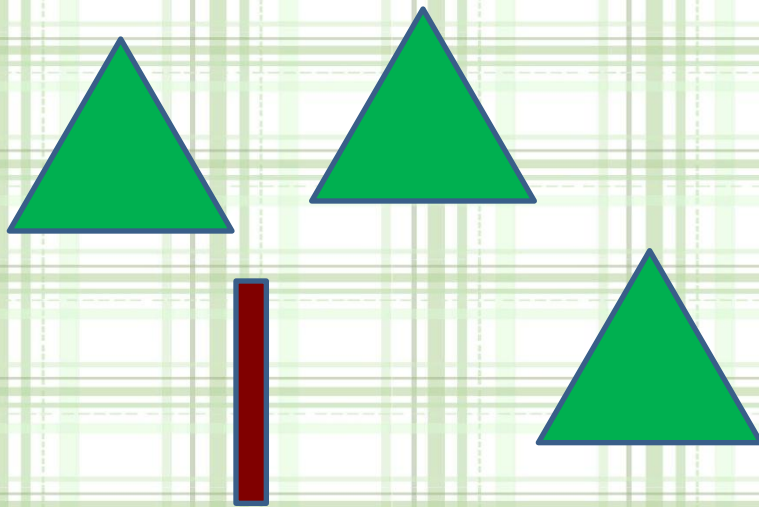
ЧИТАЕМО






Ёлочка

Я взял три треугольника
И палочку-иглочку.
Их положил легонько я
И получил вдруг елочку.







МОЛОДЦЫ

Использованные ИСТОЧНИКИ

http://easyen.ru/load/nachalnykn/fizminutki_na_urokakh/319 - физминутка для глаз

<http://photoshop-master.ru> – шаблон для презентации

[http://img1.liveinternet.ru/images/attach/c/1/61/621/61621358_4642161_buratino2_kopij.jp](http://img1.liveinternet.ru/images/attach/c/1/61/621/61621358_4642161_buratino2_kopij.jpg)

g - Фон первого слайда