

Департамент образования города Москвы

Частное Учреждение Образовательная Организация Школа «Выбор» г. Москвы

Брейн-ринг

«Этикет и мы»



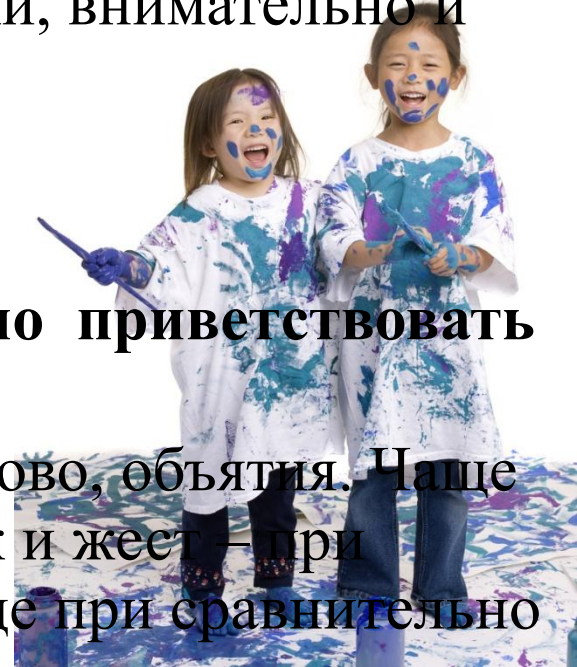
Учитель географии
Суровцева Н.А.

1. Что принято считать хорошими манерами?

- ❖ В обществе хорошими манерами считают скромность, сдержанность, деликатность, умение контролировать свои поступки, внимательно и тактично общаться с людьми.

2. В каких случаях и как можно приветствовать друг друга?

- ❖ Кивок, жест, рукопожатие, слово, объятия. Чаще всего – “здравствуйте”; кивок и жест – при встрече в транспорте, на улице при сравнительно большом расстоянии; объятие – при встрече родственников или близких старых друзей; пожилой мужчина может приветствовать наклоном головы сидя.






3. Кто первым здоровается при входе в помещение?

- ❖ Первым здоровается всегда входящий, независимо от пола и возраста.




4. Кто должен здороваться первым: стоящий или проходящий?

- ❖ Первым здоровается проходящий.



5. Когда мы впервые встречаемся с людьми, кто должен представляться первым: женщина, мужчина, младшие, старшие, начальник, подчинённый.

- ❖ Всегда действует правило: старший подаёт руку младшему; женщина – мужчине; начальник – подчинённому.
- 



6. Мужчина и женщина входят в помещение. Кто должен войти первым?

- ❖ Первой входит всегда дама.



7. Пара поднимается или спускается по лестнице. Кто идёт первым?

- ❖ Вверх по лестнице – мужчина; вниз – дама.



8. Кто кого должен пропустить: тот, кто входит в магазин, или тот, кто выходит?

- ❖ Надо пропустить того, кто выходит из магазина.



9. Вы кого-то нечаянно толкнули. Как правильно сказать: “Извините” или “Извиняюсь”?

- ❖ Извините.



10. Ты пришёл по приглашению, но в доме уже много гостей. Твои действия?

- ❖ Подать руку хозяйке и хозяину, а остальным, слегка поклоняясь, сказать: “Здравствуйте”.



11. Вы пришли к товарищу, он в ванной. Вас привели в комнату, где нет никого, и предложили подождать его. Ваши действия?

- ❖ Гость ждёт стоя. Не принято ходить из одного угла в другой, разглядывая вещи, лучше взять книгу и полистать её, или смотреть, что происходит за окном.



12. Можно ли вести беседу двоим, если с ними находится ещё один человек?

- ❖ Вести разговор, в котором не принимают участие все присутствующие –нельзя: третий может подумать, что идёт о нём или что ему не доверяют.



*«В человеке
должно быть
все прекрасно:
и лицо, и
одежда, и
душа, и
мысли».*





13. Вы пришли в гости с подарками и цветами. Как их нужно преподнести? Как должен поступить с подарком именинник /хозяин/?

- ❖ Цветы держат в левой руке, подарок вручают в развёрнутом виде или в красивой упаковке. Именинник /хозяин/ должен раскрыть подарок и посмотреть, что в нём.



14. Вы получили в подарок коробку конфет, что вы с ней будете делать?


- ❖ Полученные в подарок фрукты, шоколад, конфеты, торт предлагаются всем.





15. Вы приглашаете гостей за стол. Кто должен сесть первым?

- ❖ Когда гости собрались, хозяйка, приглашая их к столу, садится за стол первая.



16. За одну минуту вы должны правильно расположить приборы на столе: тарелку, вилку, ложку, нож, бокал, рюмку, салфетку.

- ❖ Посуду ставят по прямой линии, отступив от края стола не менее 2-5 см; справа от тарелки кладут нож лезвием к тарелке, ложку; слева – вилку выпуклой стороной вниз. Перед тарелкой ставят слева рюмку для крепких напитков, справа – фужер. Полотняные салфетки ставят, точно оформив, или кладут на тарелку.



17. Как надо есть хлеб?

- ❖ Хлеб берут руками и кладут на салфетку или специальную тарелку. Едят, отламывая маленькими кусочками.





18. В тарелке осталось несколько ложек супа, куда наклонять тарелку – к себе или от себя?

- ❖ Всё зависит от того, что вы хотите залить, свой костюм или хозяйкину скатерть. Лучше пожертвовать несколькими ложками супа, оставив его в тарелке.



19. На обед вторым блюдом – рыба. Как её едят?

- ❖ Рыбу не едят ножом, а двумя вилками, левой едят, а правой помогают расчленить рыбу.




20. Как нужно есть зелёный горошек?

- ❖ Его нужно слегка придавить вилкой, чтобы горошины не катались по тарелке, а потом уж подбирать.



21. С какого конца разбивать яйцо, чтобы его съесть, почему?

- ❖ Не имеет значения, просто с тупого удобнее.



22. Вас угостили стаканом компота, как вы выпьете его?

- ❖ Сначала надо выпить жидкость, потом с помощью ложечки достать ягоды. Косточку выплюнуть сначала на ложечку, потом положить её на блюдо.

23. Как едят бисквит, пирожные, слоёные пирожки и пироги?

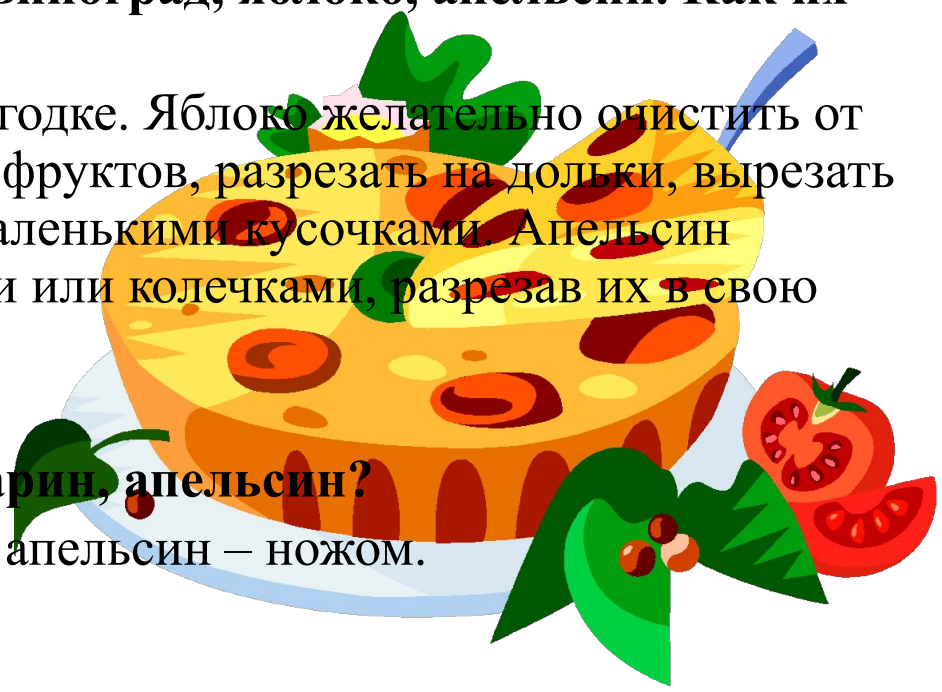
- ❖ Кусочки бисквита едят, отламывая маленькими порциями чайной ложкой. Слоёные пирожные и пироги едят, держа в руке.

24. У вас на тарелке виноград, яблоко, апельсин. Как их надо есть?

- ❖ Виноград едят по ягодке. Яблоко желательно очистить от кожуры ножом для фруктов, разрезать на дольки, вырезать сердцевину, есть маленькими кусочками. Апельсин разрезают дольками или колечками, разрезав их в свою очередь пополам.

25. Чем чистят мандарин, апельсин?

- ❖ Мандарин – рукой, апельсин – ножом.





26. Куда вы положите ложку, если уже поели?

- ❖ Ни во время еды, ни после ложку для супа нельзя класть на скатерть, а только в тарелку.



27. Вы размешали сахар в чае, что делать с ложкой?

- ❖ Кладут на блюдечко.

28. Как без слов сказать о том, что вы закончили кушать?

- ❖ Нож и вилка крест-накрест – пауза в еде. Параллельно – окончание трапезы.



29. Как выйти из-за стола по окончании обеда?

- ❖ Из-за стола выходят вместе с другими, поблагодарив хозяев, за собой задвигают стул.



30. С какой стороны подают кушанья, а с какой забирают?

- ❖ Подают кушанья со стороны левой руки, супы и напитки – со стороны правой. Забирают тарелки справа.

31. Что такое “шведский стол”?

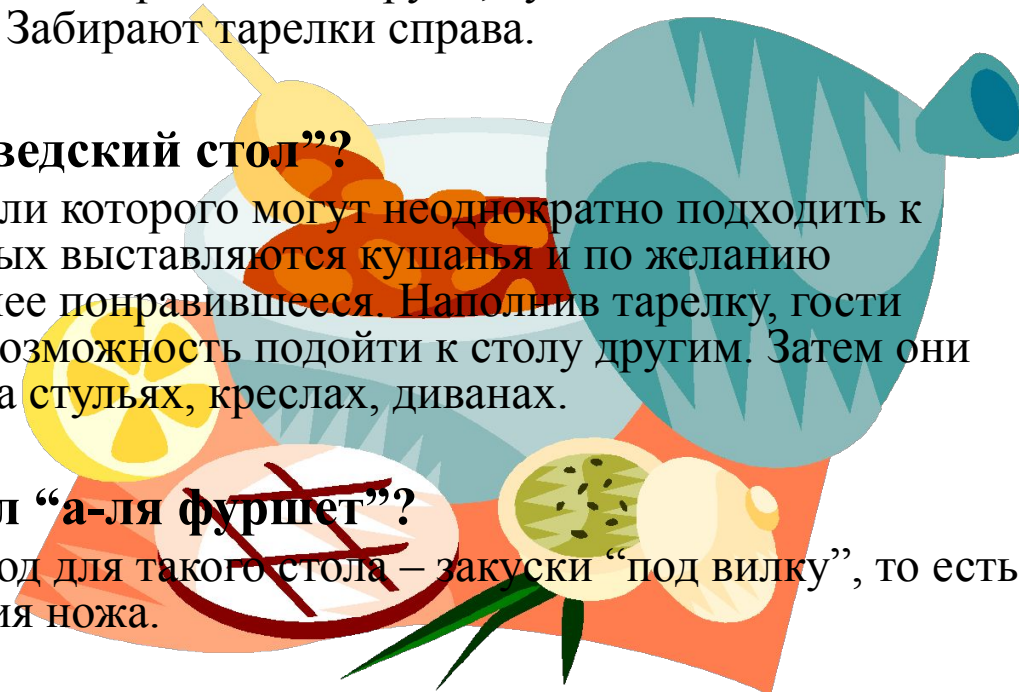
- ❖ Приём, посетители которого могут неоднократно подходить к столам, на которых выставляются кушанья и по желанию выбирать наиболее понравившееся. Наполнив тарелку, гости отходят и дают возможность подойти к столу другим. Затем они располагаются на стульях, креслах, диванах.

32. Что такое стол “а-ля фуршет”?

- ❖ Ассортимент блюд для такого стола – закуски “под вилку”, то есть без использования ножа.

33. Подростки идут по улице и жуют: кто ест пирожок, и повидло капает на платье, кто мороженое лижет языком, кто смакует жевательную резинку. Можно ли есть на улице?

- ❖ Лучше потерпеть до дома. Единственным исключением может быть мороженое, но едят его, не высовывая языка, чтобы все видели, какой он длинный и как ты лижешь со всех сторон мороженое. Нельзя входить с мороженым в транспорт. Нельзя есть фрукты на улице.



*«Жизнь – дело,
которое надо
делать
безупречно!»*





34. Какой стороны следует придерживаться при передвижении по тротуару?

- ❖ Правой.



35. С какой стороны обходят прохожих?

- ❖ Идущих впереди обходят слева, а идущих навстречу – справа.



36. Вашей спутнице уступили место в транспорте. Кто должен поблагодарить за это – вы или ваша спутница?

- ❖ Мужчина.



37. Кто уступает место (сидячее) в транспорте старикам, женщинам с детьми – мужчина или женщина?

- ❖ Оба.




38. При входе или выходе из общественного транспорта кому отдаётся предпочтение?

- ❖ Первой заходит дама, затем – мужчина; выходят – наоборот.



**39. Вы собираетесь в театр.
За сколько минут до начала спектакля нужно приходить.**

- ❖ За 30 минут, чтобы успеть без спешки раздеться, пройти в зрительный зал, занять место соответственно купленным билетам.



40. Вы пришли в театр или кино и пробираетесь на своё место в ряду, заполненном сидящими людьми. Как нужно проходить – лицом или спиной к сидящим?

- ❖ Лицом.




41. Паре нужно в театре, кинозале пройти до места. Кто идёт первым?

- ❖ Идёт и ведёт до места мужчина, причём лицом к сидящим.



42. Если вы опоздали в кино или театр, нужно ли искать своё место?

- ❖ Необходимо сесть на ближайшее свободное место.




43. Как быть с мороженым в театре или кинотеатре, если ты не успел его съесть, а звонок уже зовёт в зрительный зал?

- ❖ Выбросить в урну.



44. Что нельзя делать во время спектакля?

- ❖ Разговаривать, шуршать бумажками, ёрзать, есть, делиться впечатлениями, вставать и уходить во время представления.
- 



45. При разговоре по телефону кто здоровается первым?

- ❖ Позвонивший, представившись.



46. Если при разговоре по телефону прервалась связь, кто должен перезвонить?

- ❖ Позвонивший.



47. Кто первым кладёт телефонную трубку – мужчина или женщина?

- ❖ Женщина.



48. Как правильно говорить: “звони’те” или “Зво’ните”?

- ❖ Звони’те.



49. Может ли девушка отказаться от приглашения на танец?

- ❖ Этикет разрешает отказаться от приглашения на танец, не объясняя причины отказа.



50. Какие есть три основных стиля в одежде?

- ❖ Классический, спортивный, романтический.





***Поздравляем
победителей и
подсчитываем
баллы!!!***