


Презентация мероприятия совместной деятельности детей и взрослого, проводимого с использованием ЭОР, созданного самостоятельно на тему:



Виды упражнений по автоматизации звука [З] с детьми старшего дошкольного возраста.

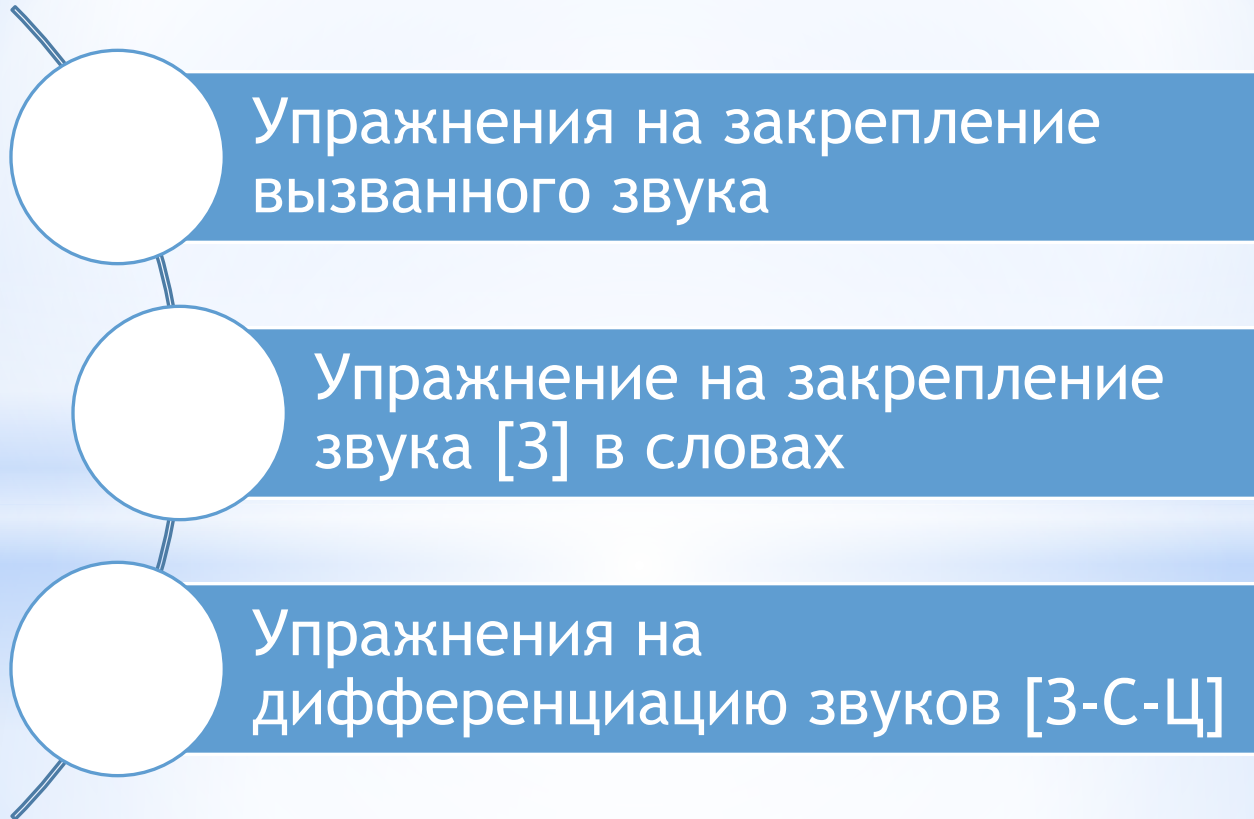
Куликова Д.Ю. - логопед ГБДОУ детский сад №78 комбинированного вида Фрунзенского района Санкт-Петербурга



2012



Содержание:

- 
- Упражнения на закрепление
вызванного звука
 - Упражнение на закрепление
звука [З] в словах
 - Упражнения на
дифференциацию звуков [З-С-Ц]

Упражнение «Пчелки- труженицы»





ЗА - ЗА - ЗА

ЗО - ЗО - ЗО

ЗУ - ЗУ - ЗУ

ЗЫ - ЗЫ - ЗЫ

ЗА - ЗО - ЗУ

ЗЫ - ЗА - ЗО


ЗУ - ЗО - ЗЫ

ЗО - ЗА - ЗЫ

Посчитай, сколько букв [З] написано правильно?




Четвертый лишний:





Вставь пропущенные звуки в слова:




ЗОНТ

КО**С**А

КО**З**А

НОЖНИ**Ц**Ы






Выучи скороговорку:

Зайчиха зайчонку зонтик купила -
сухо зайчонку под зонтиком было.





Выучи песенку «Коза»



В составлении данной презентации были использованы материалы из книг:

**Т.С. Овчинниковой
«Логопедические распевки»**



**Т.И. Пименова
«Новые скороговорки на все звуки»**

