


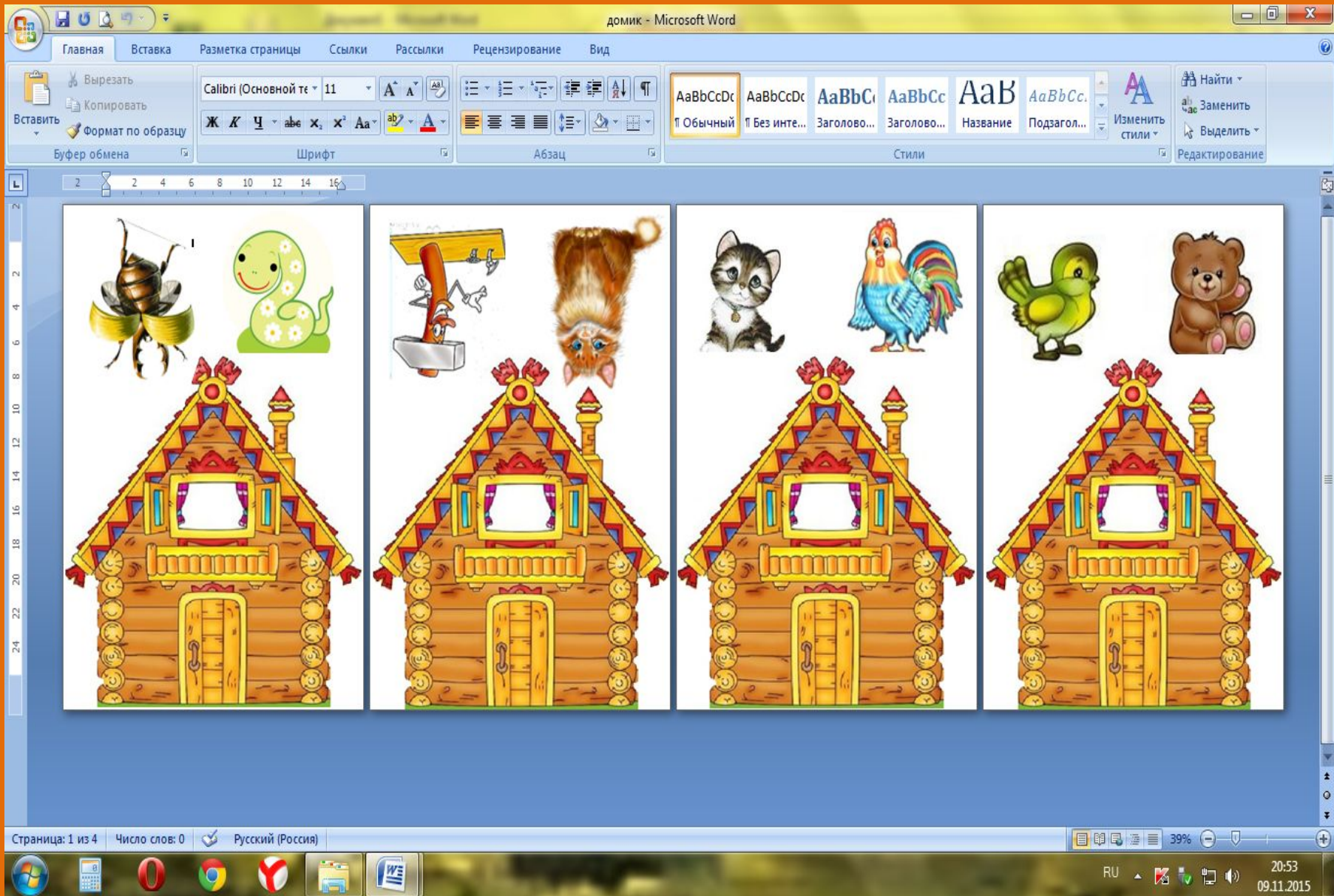
# Пособие

## «КТО В ДОМИКЕ ЖИВЕТ?»

(для дифференциации согласных звуков)



Подготовила учитель-логопед МДОУ № 18 «Сказка»  
Мусинская Е.Г.



**Подобрать нужные иллюстративный материал**

20.10.2016

2





**Напечатать и вырезать картинки.**



**Заламинировать и снова вырезать.**



- Подготовить дно пластиковой бутылки.
- Отрезать 7-10 см. Сделать 2 боковых разреза 4-5 см.



Отрезать 2,5 см «липы». Одну часть приклеить в окно.



Вторую часть разрезать вдоль пополам и каждую приклеить к предметным картинкам с обратной стороны.



- Вставить домик в разрезы дна пластиковой бутылки – она будет служить основой и карманом.





- Всё. Посobie готово.
- Можно использовать его на каждом занятии при дифференциации согласных звуков по акустическим и артикуляционным свойствам.