




# Мастер-класс для родителей «Учимся играя»

Презентацию подготовил  
учитель-логопед  
Гладкова Наталья Викторовна



# Компоненты речи:

- Фонематический слух
- Артикуляционная моторика
- Словарь
- Грамматический строй речи
- Связная речь



# Игры на развитие фонематического слуха

- **Найди одинаковые звуки - игра «Шумящие коробочки»**
- **«Слушаем тишину»**
- **«Поймай звук»**
- **«Зоркий глаз»**

# **Тренируем артикуляционную моторику**


**Вкусная гимнастика для язычка,  
губ, щёк**

**С пользой, весело и в удовольствие!**

# «Держи крепче» (1 вариант)



# «Держи крепче» (2 вариант)



# «Чашечка»



# «Сладкая зарядка с чупа-чупсом»








# Игры на тренировку речевого дыхания

- **Задуй свечу**
- **Воздушный шарик**
- **Мыльные пузыри**





# Речевые игры дома и на улице

- **Словарь (обогащение)**
- **Грамматический строй речи**
- **Связная речь**



# Тренируем руки – развиваем речь

«Ум ребёнка находится на кончиках пальцев».

В.А. Сухомлинский

- «Золушка», «Сортировщик»  
(перебираем крупы)
- «Волшебный мешочек»
- «Рисуем верёвочками»



# Спасибо за внимание и участие!

**Дети должны жить в мире  
красоты, игры, сказки, музыки,  
рисунка, фантазии, творчества.**

(В.А. Сухомлинский)

Советский педагог-новатор, писатель

