


Муниципальное Бюджетное Дошкольное
Образовательное Учреждение
«Детский сад № 5 «Золотая рыбка»

Многофункциональный
дидактический материал
на развитие мелкой моторики
«Чудо - гусеница»

Выполнила :
воспитатель 1 квалификационной
категории
Бугрова Анна Якимовна
г. Богородск
2015 г.





Цель:

Развитие мелкой моторики, активных зон ладошек, тактильной чувствительности пальцев рук.

Задачи:

- Развитие мелкой моторики через действия с мелкими предметами;
- Формирование умения обследовать предметы на ощупь;
- Обогащение тактильных ощущений;
- Совершенствование координации движений, снятие мышечного напряжения;
- Воспитание усидчивости, фантазии и воображения;
- Активизация речи детей.



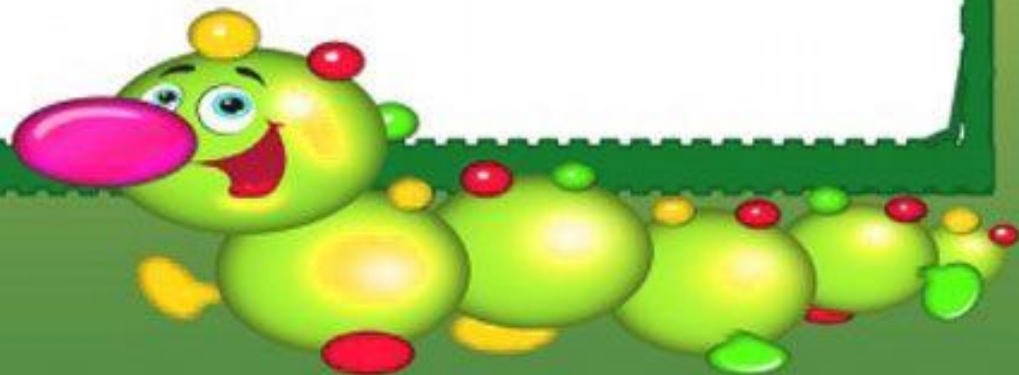


Данное дидактическое пособие носит
многофункциональный характер и объединяет
в себе
несколько задач.

В нём легко можно увеличить или сократить
количество развивающих свойств.

Развивает ребёнка сразу в нескольких
направлениях, включая в себя различные
варианты:

- «Найди пару»;
- «Нарисуй узор пальчиком по пуговкам и
шнурочкам»;
- «Заплети косичку»;
- «Найди и назови, что спрятано?»;
- «Чудесный мешочек».



Для снятия мышечного напряжения
каждая деталь
наполнена различным материалом.



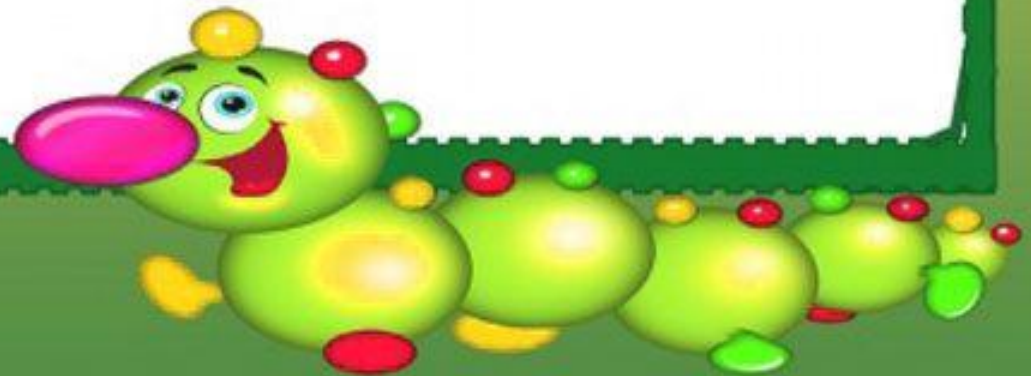
Лапки гусеницы также наполнены
одинаковым материалом



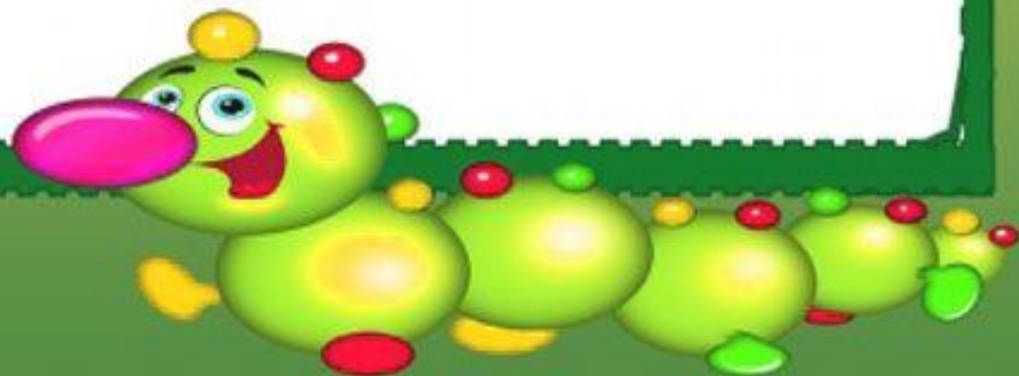
«Найди пару»: ребёнок на ощупь находит
одинаковые лапки и пристёгивает их к лапкам гусеницы



«Нарисуй пальчиком узор по
шнурочкам»




«Нарисуй пальчиком узор по пуговкам»




«Заплети косичку»



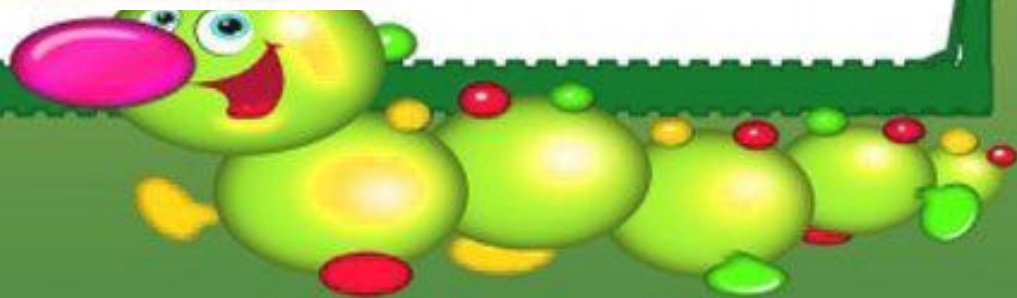
«Найди и назови, что спрятано?»



«Чудесный мешочек»



«Самостоятельная деятельность детей»



«Наша Чудо-гусеница»



Спасибо за внимание!

