


Зачем логопед задаёт домашние задания?

Успех коррекционного обучения детей с общим речевым недоразвитием (ОНР) во многом определяется участием родителей в комплексе психолого-педагогических мероприятий.

Выполнение еженедельного домашнего задания способствует наилучшему закреплению изученного на логопедических занятиях материала и даёт возможность свободно использовать полученные знания, умения и навыки во всех сферах жизнедеятельности ребёнка.


Домашнее задание ребёнок выполняет в индивидуальной рабочей тетради под обязательным присмотром взрослого. Желательно, чтобы с ребёнком занимался постоянно один из родителей – это помогает ребёнку и взрослому настроиться, и придерживаться знакомых единых требований. Выполнение дома определённых видов работы по заданию логопеда дисциплинирует вашего малыша и подготавливает к ответственному выполнению будущих школьных домашних заданий.



Так что же логопед задаёт для выполнения на дом?


Задания строятся на материале лексической темы, изучаемой всю предшествующую неделю на фронтальных, подгрупповых и индивидуальных занятиях, проводимых логопедом. Дополнительно новый материал закрепляют воспитатели во второй половине дня, а так же вне занятий в игровой форме, на прогулках, в свободной деятельности детей.

Задания включают в себя основные разделы:




- артикуляционная гимнастика, включающая упражнения, подготавливающие артикуляционный уклад для постановки отсутствующих звуков.

В дальнейшей работе добавляются упражнения на автоматизацию (правильное произношение поставленных звуков в слогах, словах, фразовой и самостоятельной речи ребёнка). Эти упражнения должны выполняться дома ежедневно от 3 до 5 раз в день. Упражнения выполняются перед зеркалом (чтобы ребёнок мог себя контролировать). Необходимо добиваться чёткого, точного, плавного выполнения движений.



- задания на развитие мелкой моторики и подготовки руки к письму: обведение по контуру, дорисовывание элементов, штриховка в различных направлениях разными способами по образцу; работа с трафаретами и шаблонами; вырезывание и вклеивание картинок; рисунки, аппликации, графические диктанты; печатание букв, слогов, слов и предложений и небольших связных текстов.



- задания на закрепления навыков грамоты и чтения: прочитывание слоговых таблиц, с последующим усложнением и увеличением объёма текстов; ребусы, кроссворды и занимательные задания с изученными буквами.





ЧТО НЕОБХОДИМО ЗНАТЬ И ПОМНИТЬ РОДИТЕЛЯМ ПРИ КОНТРОЛЕ ЗА ВЫПОЛНЕНИЕМ ЗАДАНИЯ РЕБЁНКОМ ДОМА:

- Домашнее задание в индивидуальной тетради записывает логопед. Выдаётся тетрадь воспитателями группы в четверг или пятницу в вечерние часы.

- Домашние задания выполняются не в один приём. А разбиваются на части (по 10-15 минут работы).

Не рекомендуем выполнять задания в воскресенье вечером перед сном. Большую пользу принесёт выполнение задания небольшими порциями (по 2-3 упражнения): в пятницу в вечерние часы, суббота и воскресенье в дневное время. Артикуляционная гимнастика и автоматизация звуков выполняется ежедневно до 3-х раз в день. Остальные задания выполняются однократно

- все задания прочитываются взрослыми для ребёнка вслух. Эти задания ребёнок выполняет устно, а взрослый вписывает в индивидуальную логопедическую тетрадь ответ ребёнка, не корректируя его: сохраняя все произнесённые окончания и формы слов.

- графические задания ребёнок выполняет самостоятельно (рисует, выполняет штриховку и пр.) но под обязательным присмотром взрослого. Тогда рабочая тетрадь будет выглядеть аккуратно, красиво и красочно на протяжении учебного года. А хорошо оформленная тетрадь один из моментов педагогического и коррекционного воздействия.

- Папку с индивидуальной рабочей тетрадью с выполненным домашним заданием, а так же прилагающиеся альбомы и карточки в аккуратном состоянии ребёнок приносит в детский сад в понедельник.



ПАМЯТКА

(правила занятий с ребёнком дома)

1. заниматься с ребёнком дома ежедневно.
2. занятия проводить в спокойной доброжелательной обстановке
3. время проведения занятий 10-15 минут
4. хвалите ребёнка за каждое, даже небольшое достижение
5. артикуляционные упражнения выполнять перед зеркалом, чтобы ребёнок мог себя контролировать.
6. все задания(кроме графических) выполняются устно, а взрослый вписывает ответ ребёнка.
7. графические задания ребёнок выполняет самостоятельно под обязательным наблюдением взрослого.
8. тетрадь с выполненным домашним заданием в понедельник ребёнок сдаёт воспитателю группы, а в пятницу получает новое задание.

Уважаемые родители!

Желаем вам в работе с детьми терпения, искренней заинтересованности и успехов.