The background features a dark blue and purple color palette with numerous five-pointed stars of varying sizes and colors (pink, purple, blue) scattered across the frame. The stars are set against a backdrop of abstract, overlapping geometric shapes that create a sense of depth and movement.

Классный час:

«Азбука улиц и дорог»

Азбука города

Город, в котором с тобой мы
живем,

Можно по праву сравнить с
букварем.




Азбукой улиц, проспектов, дорог
Город дает нам все время урок.

Вот она, азбука, - над головой:
Знаки развешаны вдоль
мостовой.

Азбуку города помни всегда,
Чтоб не случилось с тобою беда.


(Я.Пишумов)





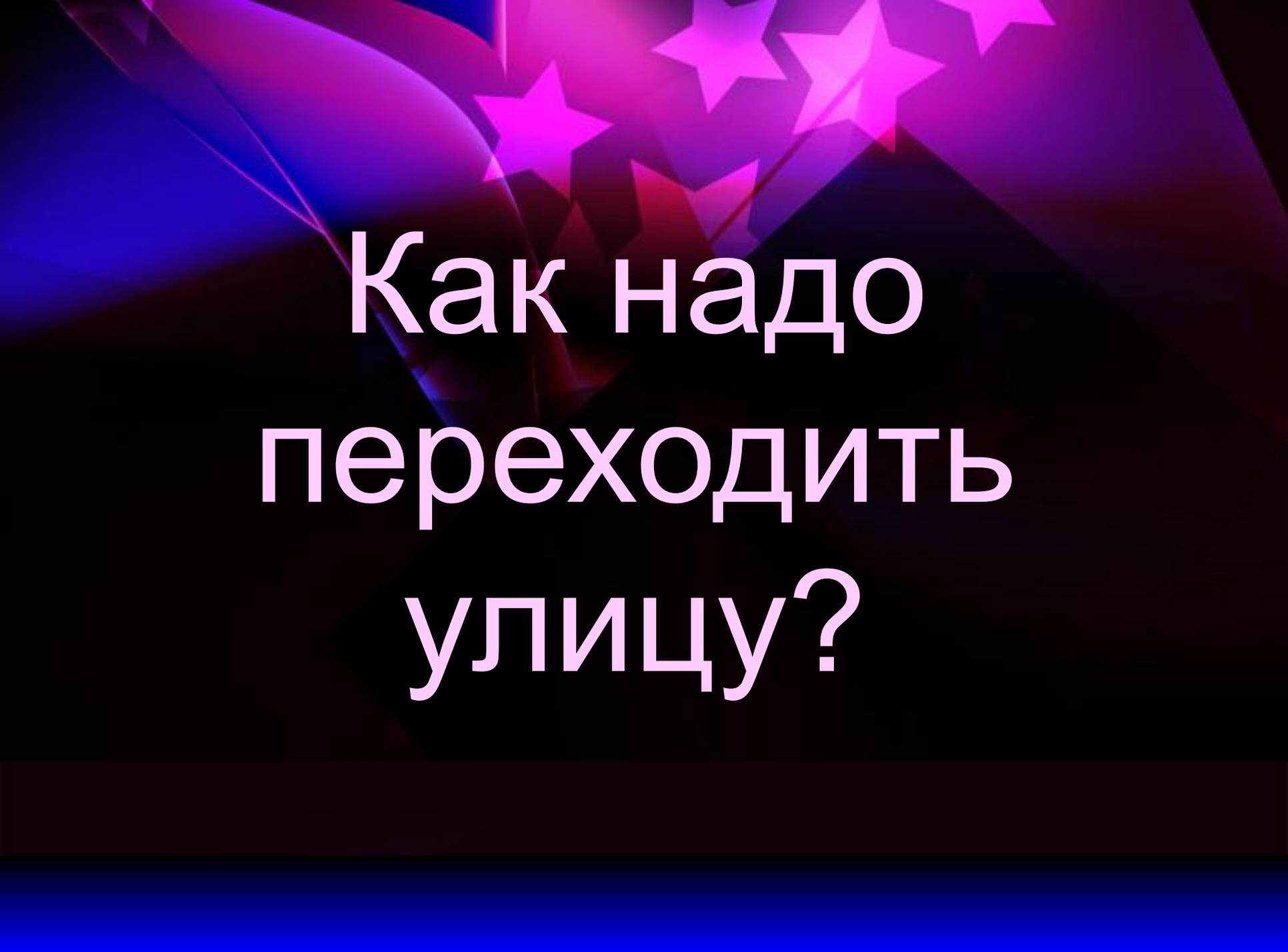


Не играйте на проезжей части!





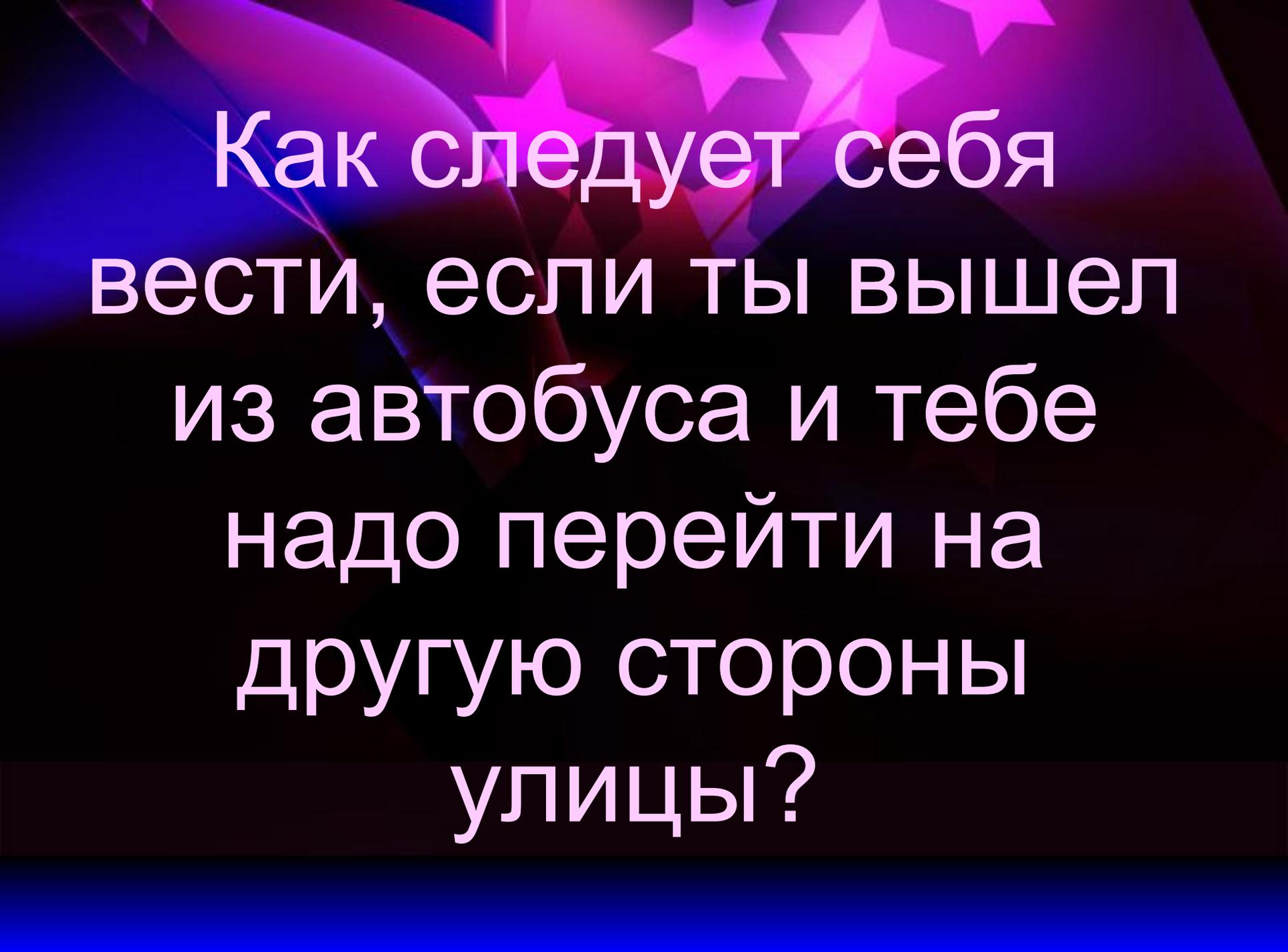




Как надо
переходить
улицу?

Подземный пешеходный переход

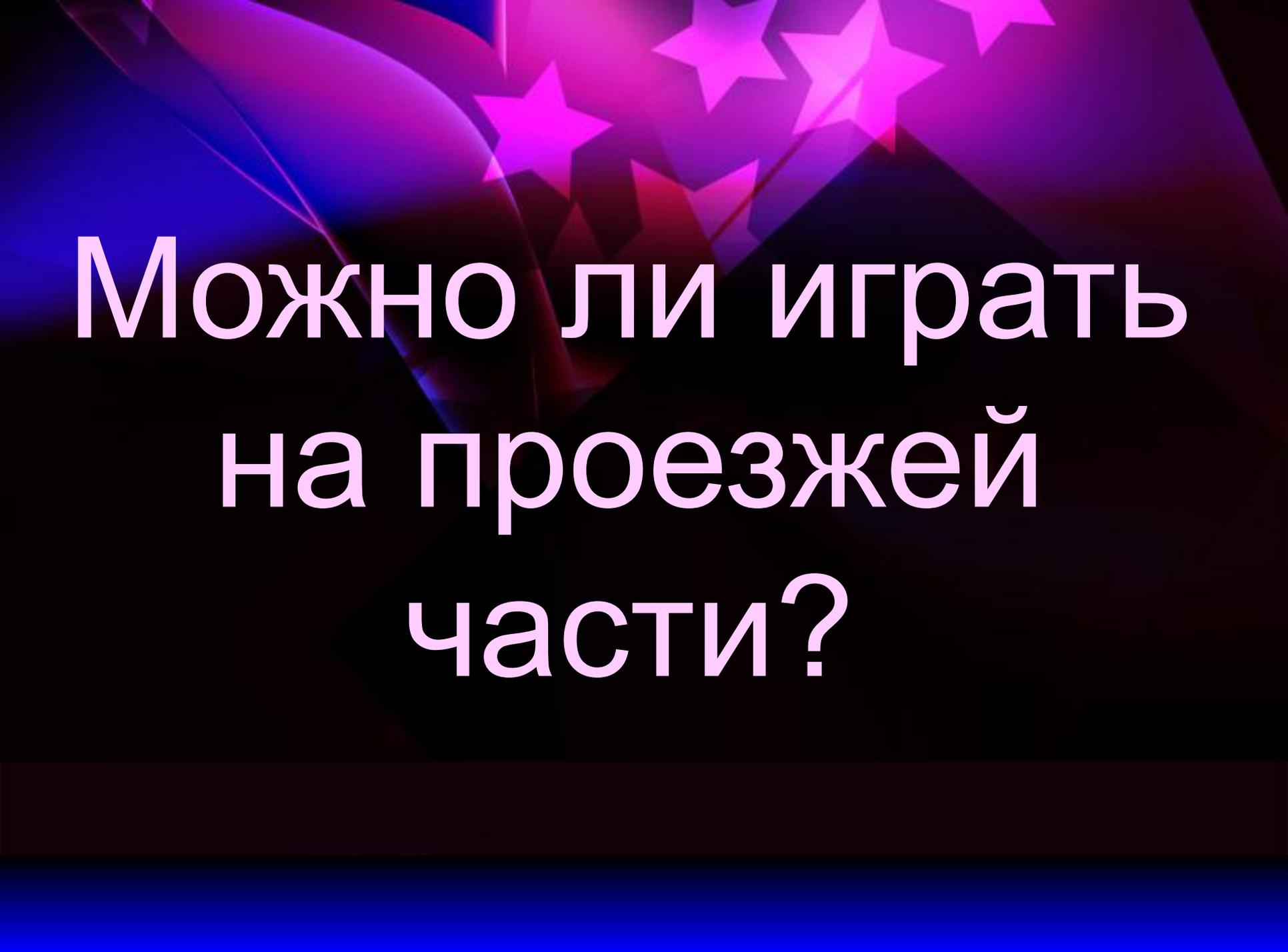


The background features a dark blue and purple gradient. In the upper left, a hand is shown holding a pen, with the pen tip pointing towards the center. Scattered across the upper right and center are several bright, glowing stars of varying sizes and colors, including shades of pink, purple, and blue. The overall aesthetic is modern and digital.

Как следует себя
вести, если ты вышел
из автобуса и тебе
надо перейти на
другую стороны
улицы?

- надо подождать пока автобус отойдёт
- внимательно посмотреть по обеим сторонам дороги и затем переходить
- а если рядом есть пешеходный переход, надо переходить только по нему.



A hand holding a pen is shown in the upper left corner, with a starburst graphic in the upper right. The background is dark with blue and purple gradients.

Можно ли играть
на проезжей
части?


БИ·Б

БИ·И




Загадка №1

Я стою на улицах и
перекрестках,
попеременно глаза
закрываю-
открываю –
дорогой управляю.



Загадка №2

- Эта простая палочка в руке регулировщика управляет движением. Как она называется?




Загадка №3

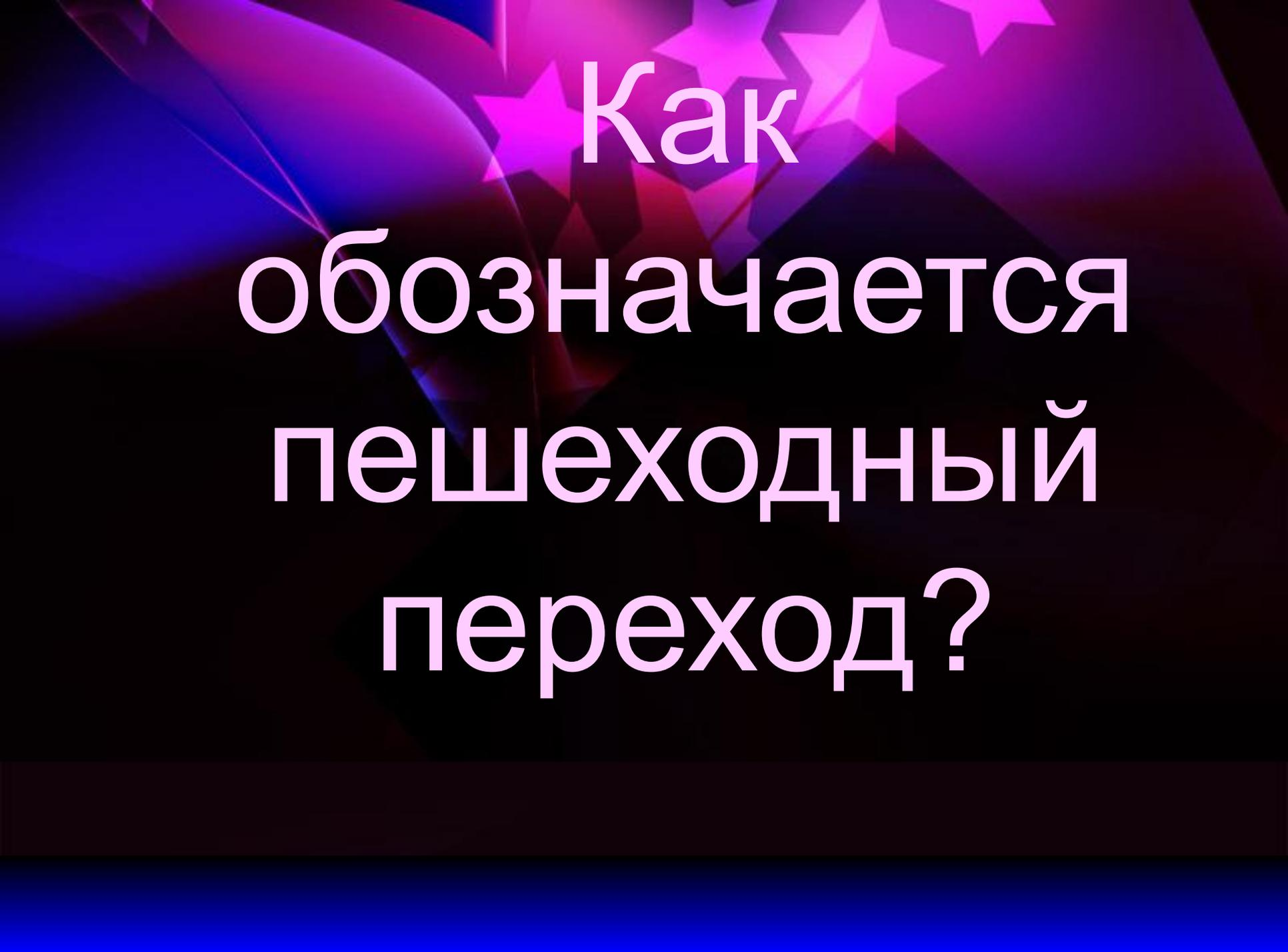
Есть подземный и
наземный

И похожий есть на
зебру

От машин тебя
спасет

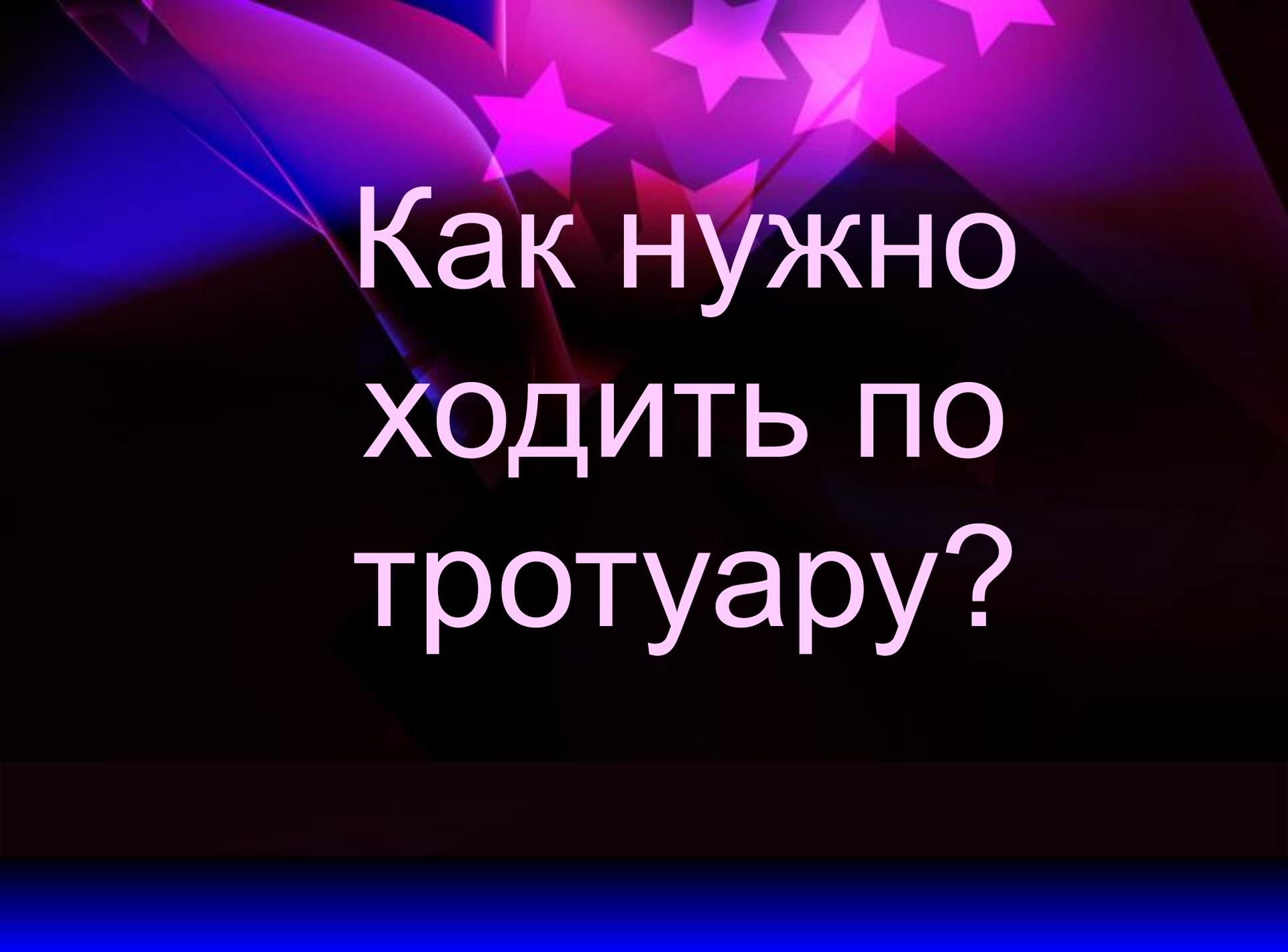
Твой помощник






Как
обозначается
пешеходный
переход?

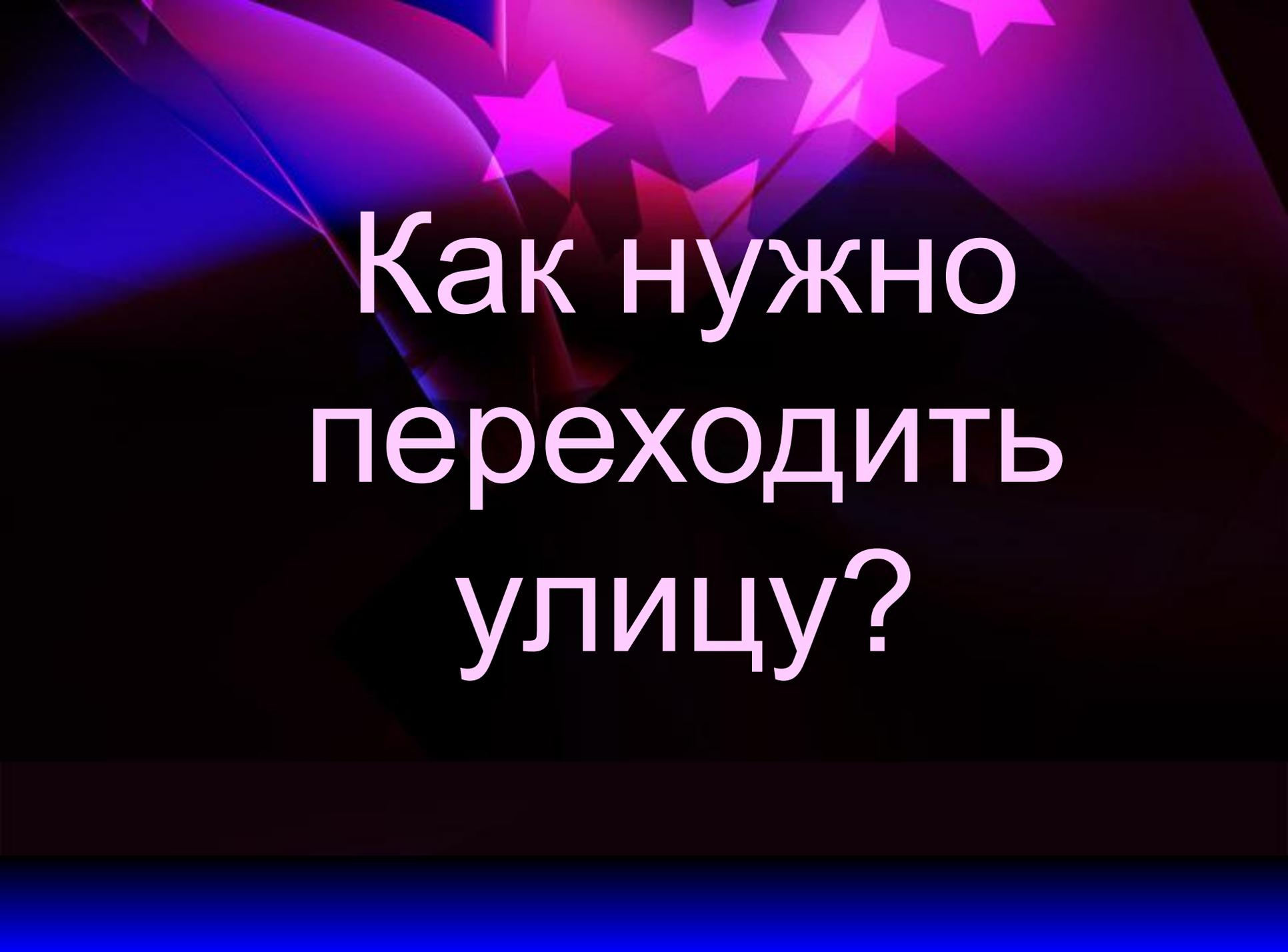




Как нужно
ХОДИТЬ ПО
тротуару?

Ходи по тротуару
придерживаясь правой
стороны





Как нужно
переходить
улицу?

Переходи улицу только по пешеходному переходу

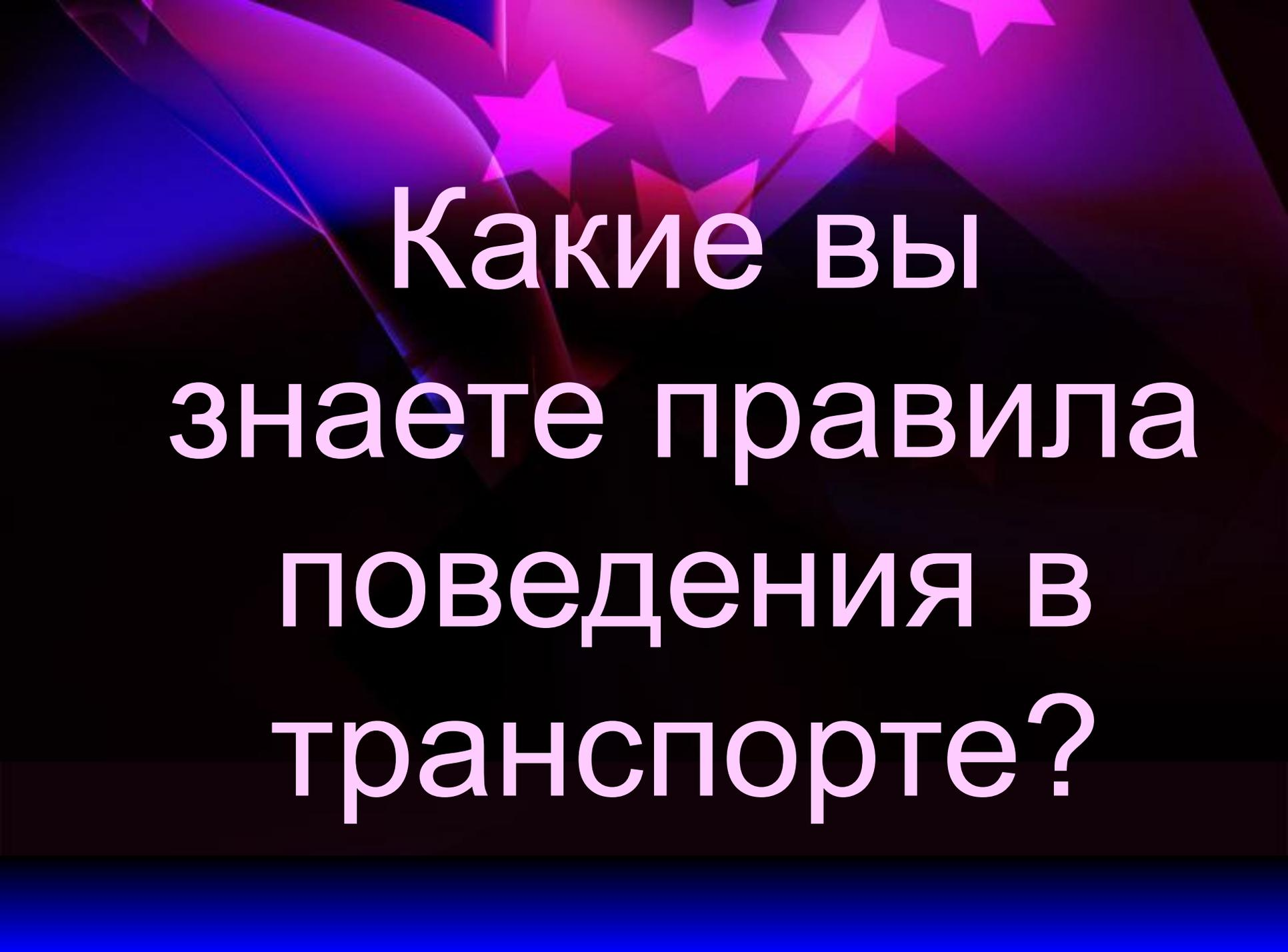





Как нужно
переходить
улицу с
двухсторонним
движением?

- **Переходя улицу с двусторонним движением, посмотрите сначала налево, и если поблизости нет автомобиля, начинайте переход дороги по прямой. Дойдя до середины, посмотрите направо. Если поблизости нет машины, продолжайте свой путь**



The background features a dark blue to purple gradient with several bright, glowing stars of varying sizes scattered across the upper half. A large, stylized, curved shape, possibly representing a wing or a leaf, is visible on the left side, rendered in shades of blue and purple.


**Какие вы
знаете правила
поведения в
транспорте?**



Запрещается - разрешается

И проспекты, и бульвары –
Всюду улицы шумны,
Проходи по тротуару
Только с правой стороны!

Тут шалить, мешать народу
За-пре-ща-ет-ся!
Быть примерным пешеходом
Разрешается!




Если едешь ты в трамвае
И вокруг тебя народ,
Не толкаясь, не зевая,
Проходи скорей вперед.

Ехать «зайцем», как известно

За-пре-ща-ет-ся!

Уступать старушке место

Разрешается!



Если ты гуляешь просто,
Все равно вперед гляди,
Через шумный перекресток
Осторожно проходи.

Переход при красном свете
За-пре-ща-ет-ся!

При зеленом даже детям
Разрешается!

