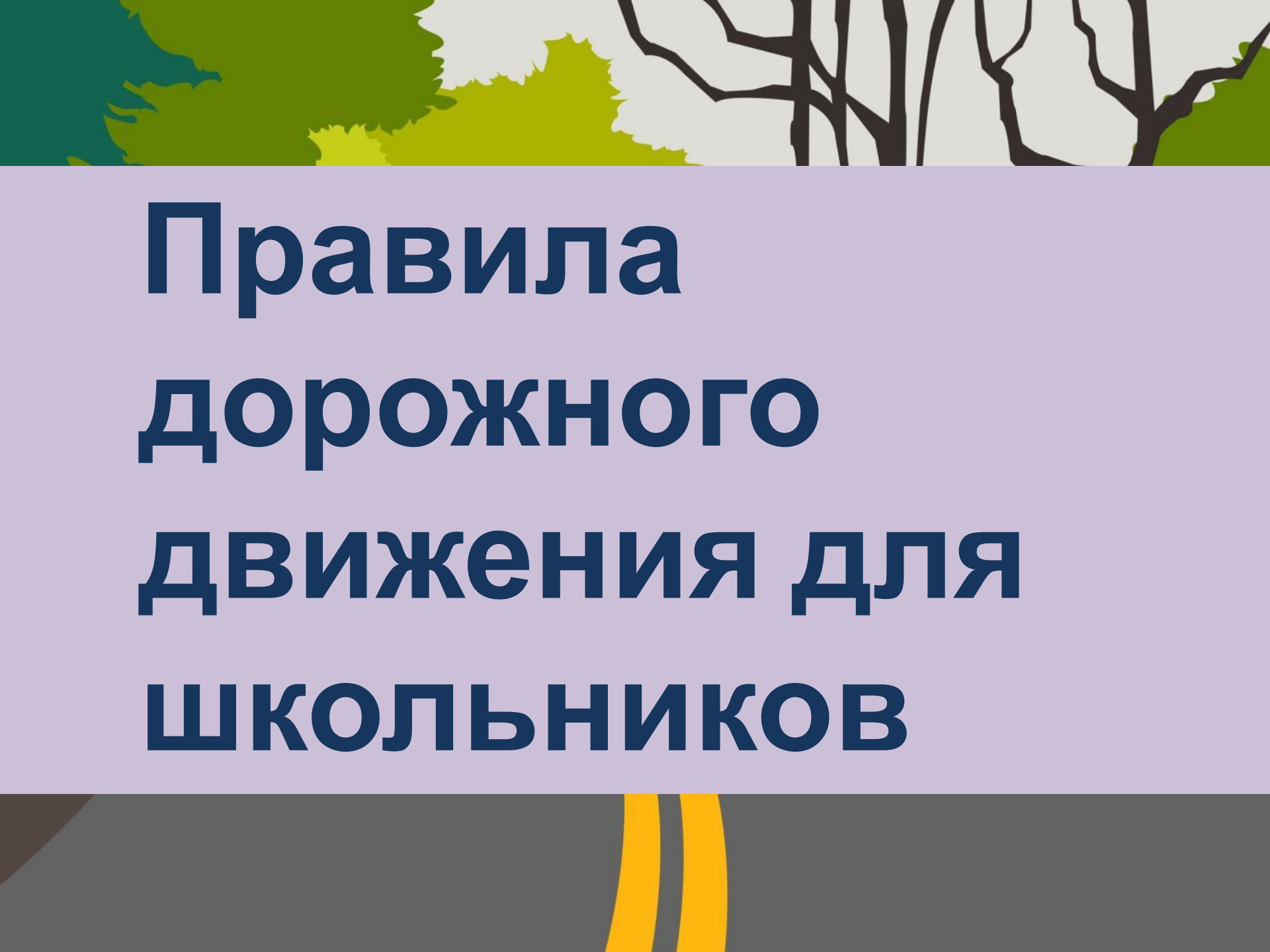


Правила Дорожного Движения




Тема : ПДД
2 класс

Воспитатель ГПД
ГБОУ №159
Козак Елена
Станиславовна




Правила дорожного движения для школьников



Для безопасности на дорогах необходимо
соблюдать

Правила дорожного движения

*Их немного, а значит, легко
запомнить!*



Для удобства существуют
несколько сокращений слов -
аббревиатур

ДТП - Дорожно-транспортное происшествие

ГИБДД – Государственная Инспекция

Безопасности дорожного движения

ТС – Транспортное средство

ПДД – Правила дорожного движения


ДПС - Дорожно-патрульная служба

ГАИ – Государственная автомобильная

инспекция

Правила:

1. Переходи дорогу только по пешеходным переходам. Самый безопасный переход – подземн
2. Переходи дорогу только она зеленый сигнал светофора.
3. Никогда не переходи дорогу на красный свет, даже если нет машин!





Пешеходный переход


Правила:

4. Нельзя резко выбегать на дорогу, даже если на нее выкатилась твоя вещь!
5. Перед тем, как выйти на дорогу, ты должен остановиться, посмотреть налево, а затем направо.


Жилая зона



Потом посмотрите
НАЛЕВО,



затем
НАПРАВО



и ещё раз
НАЛЕВО.

ЗАПОМНИ


Как надо обходить автобус и трамвай?

Трамвай обходят спереди →



ЗАПОМНИ!

Автобус обходят сзади →




Никогда не цепляйся за ТС



**ПРИЦЕПИЛСЯ, ПРОКАТИЛСЯ
И - В БОЛЬНИЦЕ ОЧУТИЛСЯ!**

На дорогах, не имеющих тротуара, иди по левой стороне, навстречу машинам



Никогда не играй на проезжей части!

Это очень



Правила безопасности для велосипедистов



1. Старайся кататься в тех местах, где небольшое количество людей, чтобы им не мешать
2. При наличии велосипедной дорожки, катайся только на ней
3. Не катайся вблизи проезжей части, чтобы случайно не выехать на нее



Велосипедная

Знак «Велосипедная

Проверка знаний!

1. Как правильно обходить автобусы и троллейбусы?
2. Как расшифровывается аббревиатура ТС?
3. По какой стороне надо идти по дороге, не имеющей тротуара?
4. Какой самый безопасный вид переходов?
5. Как надо смотреть по сторонам перед переходом дороги?
6. Со сколько лет можно кататься на велосипеде по проезжей части?
7. Где лучше всего кататься на велосипеде?

ОТВЕТЫ

1. Автобус – сзади, трамвай – спереди
2. ТС – транспортное средство
3. По левой
4. Подземный переход
5. Сначала налево, затем направо, затем снова налево
6. С 14 лет
7. По велосипедной дорожке

Спасибо за
внимание!

Будьте бдительны на дорогах!
Берегите свою ЖИЗНЬ



Использованные источники

https://www.tokkoro.com/picup/2940773-road-forest-trees-minimalism_landscape-nature-wallpapers.jpg

<https://i.ya-webdesign.com/images/traffic-light-png-11.png>

<http://gazdep.ru/wp-content/uploads/2017/11/peshehodnyj-perehod1.jpg>

<https://i.pinimg.com/originals/4d/dc/a4/4ddca47a19619d4dae6e3c16d53f3a43.png>

<https://i.pinimg.com/originals/49/ac/10/49ac1090b456a5e9772e1d5c50859d09.png>

<http://900igr.net/up/datas/126957/009.jpg>

<https://im0-tub-ru.yandex.net/i?id=a5b6e7b0604925e368f9c8cb612ac0ec-l&n=13>

<https://im0-tub-ru.yandex.net/i?id=8ab76c49120830ba2bf8cf5372c3fe95-l&n=13>

<https://www.freepngimg.com/thumb/bicycle/6-2-bicycle-png-7.png>

<https://pddtut.com/wp-content/uploads/2019/02/Velosipednaya-dorozhka-s-razmetkoi-768x536.png>

<https://a.d-cd.net/fe31cf9s-1920.jpg>

https://dialog-sochi.ru/wp-content/uploads/2019/02/regnum_picture_1542816029226829_normal.jpg

<https://ds03.infourok.ru/uploads/ex/067b/0005bf52-08c7a78d/640/img16.jpg>

https://ds02.infourok.ru/uploads/ex/01b5/00081804-8f698d64/hello_html_7fff62bc.png