

ЗИМНИЙ КАЛЕЙДОСКОП

Шаблон интерактивной игры с использованием интерактивного приёма «Анимированные пазлы»

Летний марафон
интерактивных
презентаций




Лапина С.А., преподаватель г. Павлово Нижегородской области

СОБЕРИ ПАЗЛ

1. Нажми на колокольчик в верхнем правом углу слайда, прочитай вопрос.
2. Щелчком мыши выбери ответ из предложенных.
3. Если ответ правильный, откроется фрагмент картинки. Неверный ответ исчезает.
4. По окончании игры – сюрприз (нажми на мешок).

Для изменения текста в плашках с ответами выделите мышью фигуру с новогодней игрушкой-шариком.

Нажмите в панели инструментов «Средства рисования – Область выделения».

В открывшемся списке объектов найдите фигуру «Факты» и нажмите на значок  «Глаз», чтобы скрыть её.

Впишите свой текст.

После изменения текста вновь нажмите на значок , чтобы фигура стала видимой.

Место для вопроса. Место для вопроса.
Место для вопроса. Место для вопроса



Неверный ответ

**Верный
ответ**

Неверный ответ

Неверный ответ




Место для вопроса. Место для вопроса.
Место для вопроса. Место для вопроса



Верный
ответ



Интересные факты,
уточнения,
подтверждающие
правильный выбор




Место для вопроса. Место для вопроса.
Место для вопроса. Место для вопроса



Верный
ответ



Интересные факты,
уточнения,
подтверждающие
правильный выбор




Место для вопроса. Место для вопроса.
Место для вопроса. Место для вопроса



Верный
ответ



Интересные факты,
уточнения,
подтверждающие
правильный выбор



Место для вопроса. Место для вопроса.
Место для вопроса. Место для вопроса



Верный
ответ



Интересные факты,
уточнения,
подтверждающие
правильный выбор




Место для вопроса. Место для вопроса.
Место для вопроса. Место для вопроса



Верный
ответ



Интересные факты,
уточнения,
подтверждающие
правильный выбор



Место для вопроса. Место для вопроса.
Место для вопроса. Место для вопроса



Верный
ответ



Интересные факты,
уточнения,
подтверждающие
правильный выбор



Место для вопроса. Место для вопроса.
Место для вопроса. Место для вопроса



Верный
ответ



Интересные факты,
уточнения,
подтверждающие
правильный выбор



Место для вопроса. Место для вопроса.
Место для вопроса. Место для вопроса



Верный
ответ



Интересные факты,
уточнения,
подтверждающие
правильный выбор



СЮРПРИЗ

На этом слайде разместите видео или другой сюрприз по теме игры.



Используемые ресурсы

Шаблон презентации (фон и кнопки) авторский и использованием шрифта [Foo](#).

Слайд 1 [рамка](#), [новый год](#) (+ слайды 3-11).

Слайды 3-11 [колокольчик](#), [шарик](#), сигнал, подтверждающий правильный ответ создан в конструкторе звуковых эффектов diforb.com, колокольчик [аудио](#), пазлы [шаблон](#).

Слайд 11 [мешок](#).

Презентация создана с применением технологического приёма «Анимированные пазлы» с использованием [видеоурока](#).

